

INFORMACIÓN CONTABLE  
MES DE NOVIEMBRE 2022





## **TRIBUNAL ELECTORAL DEL ESTADO DE SAN LUIS POTOSÍ.**

### **INFORMACIÓN Y ESTADOS FINANCIEROS AL 30 DE NOVIEMBRE DE 2022**

#### **1. INFORMACIÓN CONTABLE**

- a) Estado de Actividades (comparativo con año anterior)
- b) Estado de Situación Financiera (comparativo con año anterior)
- c) Estado de Variaciones en la Hacienda Pública
- d) Estado de Cambios en la situación financiera
- e) Estado de Flujos de efectivo (Comparativo al año anterior)
- f) Notas a los Estados Financieros
- g) Estado Analítico del Activo (Saldo inicial al cierre del ejercicio anterior)
- h) Estado Analítico de la Deuda y otros Pasivos (Saldo inicial al cierre de ejercicio anterior)
- i) Balanza de comprobación.
- j) Flujo Operacional.
- k) Conciliación entre los Egresos Presupuestarios y los Gastos Contables.
- l) Conciliación entre los Ingresos Presupuestarios y los Gastos Contables.

#### **2. INFORMACIÓN PRESUPUESTARIA**

- a) Estado Analítico de Ingresos
- b) Estado Analítico de Ingresos presupuestales
- c) Estado Analítico del Ejercicio del presupuesto de Egresos en Clasificación Administrativa .
- d) Estado Analítico del Ejercicio del Presupuesto de Egresos en Clasificación Económica (Por tipo de gasto)
- e) Estado Analítico del ejercicio del Presupuesto de Egresos en Clasificación por Objeto del Gasto (Capítulo y Concepto)
- f) Estado Analítico del ejercicio del Presupuesto de Egresos por Clasificación Funcional (Finalidad y Función)
- g) Estado Analítico del ejercicio del Presupuesto de Egresos por Fuente de Financiamiento.



- h) Estado Analítico del Presupuesto de Egresos clasificación administrativa-orden de gobierno.
- i) Estado Analítico del Presupuesto de Egresos clasificación administrativa- Sector
- j) Estado del Presupuesto con Modificaciones, ampliaciones y reducciones
- k) Presupuesto de Ingresos Base Mensual
- l) Presupuesto de Egresos Base Mensual

### **3. INFORMACIÓN PROGRAMÁTICA**

- a) Gasto por Categoría Programática
- b) Programas y Proyectos de Inversión


### **4.- Anexos (además de todo lo anterior)**

- a) Informe sobre pasivos contingentes
- b) Informe de Endeudamiento Neto
- c) Informe de Intereses de la Deuda
- d) Indicadores de Postura Fiscal
- e) Relación de Bienes Muebles
- f) Relación de Bienes Inmuebles
- g) Relación de Cuentas Bancarias Productivas específicas
- h) Relación de Esquemas Bursátiles y de Coberturas Financieras
- i) Ayudas y Subsidios

---

### **5.-Indicadores de Gestión**

# 1.-INFORMACIÓN CONTABLE





## TRIBUNAL ELECTORAL DEL ESTADO SAN LUIS POTOSÍ

## Estado de Actividades

DEL 01 ENERO AL 31 DE OCTUBRE DEL 2022 Y 2021

	<u>2022</u>	<u>2021</u>
<b>INGRESOS Y OTROS BENEFICIOS</b>		
<b>INGRESOS DE GESTIÓN</b>	\$21,877.00	\$106,245.00
IMPUESTOS	\$0.00	\$0.00
CUOTAS Y APORTACIONES DE SEGURIDAD SOCIAL	\$0.00	\$0.00
CONTRIBUCIONES Y MEJORAS	\$0.00	\$0.00
DERECHOS	\$0.00	\$0.00
PRODUCTOS	\$8,377.00	\$5,715.00
APROVECHAMIENTOS	\$13,500.00	\$100,530.00
INGRESOS POR VENTA DE BIENES Y PRESTACION DE SERVICIOS	\$0.00	\$0.00
<b>PARTICIPACIONES, APORTACIONES, CONVENIOS, INCENTIVOS DERIVADOS DE LA COLABORACIÓN FISCAL, FONDOS DISTINTOS DE APORTACIONES, TRANSFERENCIAS, ASIGNACIONES, SUBSIDIOS Y PENSIONES Y JUBILACIONES</b>	<b>\$26,382,872.00</b>	<b>\$26,738,304.00</b>
TRANSFERENCIAS, ASIGNACIONES, SUBSIDIOS Y SUBVENCIONES, Y PENSIONES Y JUBILACIONES	\$26,382,872.00	\$26,738,304.00
<b>OTROS INGRESOS Y BENEFICIOS</b>	<b>\$0.00</b>	<b>\$0.00</b>
INGRESOS FINANCIEROS	\$0.00	\$0.00
OTROS INGRESOS Y BENEFICIOS VARIOS	\$0.00	\$0.00
INCREMENTO POR VARIACIÓN DE INVENTARIOS	\$0.00	\$0.00
DISMINUCIÓN DEL EXCESO DE ESTIMACIONES POR PERDIDA U OBSOLECENCIA	\$0.00	\$0.00
<b>Total de Ingresos y Otros Beneficios</b>	<b>\$26,404,749.00</b>	<b>\$26,844,549.00</b>
<b>GASTOS Y OTRAS PÉRDIDAS</b>		
<b>GASTOS DE FUNCIONAMIENTO</b>	<b>\$21,559,344.00</b>	<b>\$24,230,203.00</b>
SERVICIOS PERSONALES	\$20,041,973.00	\$21,664,877.00
MATERIALES Y SUMINISTROS	\$110,768.00	\$396,599.00
SERVICIOS GENERALES	\$1,406,603.00	\$2,168,727.00
	<b>\$0.00</b>	<b>\$0.00</b>
<b>OTROS GASTOS Y PÉRDIDAS EXTRAORDINARIAS</b>	<b>\$186,859.00</b>	<b>\$180,268.00</b>
ESTIMACIONES, DEPRECIACIONES, DETERIOROS, OBSOLESCENCIAS Y AMORTIZACIONES	\$183,533.00	\$176,184.00
PROVISIONES	\$0.00	\$0.00
DISMINUCIÓN DE INVENTARIOS	\$0.00	\$0.00
AUMENTO POR INSUFICIENCIA DE ESTIMACIONES POR PERDIDA O DETERIORO U OBSOLECENCIA	\$0.00	\$0.00
AUMENTO POR INSUFICIENCIA DE PROVISIONES	\$0.00	\$0.00
OTROS GASTOS	\$3,326.00	\$4,084.00
<b>Inversión Pública</b>	<b>\$0.00</b>	<b>\$0.00</b>
INVERSIÓN PÚBLICA NO CAPITALIZABLE	\$0.00	\$0.00
<b>Total de Gastos y otras Pérdidas</b>	<b>\$21,746,203.00</b>	<b>\$24,410,471.00</b>
<b>Resultado del Ejercicio (Ahorro/Desahorro)</b>	<b>\$4,658,546.00</b>	<b>\$2,434,078.00</b>

"Bajo protesta de decir verdad declaramos que los Estados Financieros y sus notas son razonablemente correctos y son responsabilidad del emisor"

MAGDA.DENISE ADRIANA PORRAS GUERRERO

LIC.CÉSAR JESÚS PORRAS FLORES

PRESIDENTA DEL TRIBUNAL ELECTORAL

SECRETARIO EJECUTIVO



TRIBUNAL ELECTORAL DEL ESTADO SAN LUIS POTOSÍ

Estado de Situación Financiera

DEL 01 DE ENERO AL 31 DE OCTUBRE DE 2022 Y 2021

	<u>2022</u>	<u>2021</u>	<u>2022</u>	<u>2021</u>
<b>ACTIVO</b>				
<b>ACTIVO CIRCULANTE</b>	<b>\$7,303,649.00</b>	<b>\$4,420,650.00</b>	<b>\$1,951,781.00</b>	<b>\$1,973,927.00</b>
DERECHOS Y EQUIVALENTES	\$7,303,649.00	\$4,420,318.00	\$1,951,781.00	\$1,973,927.00
DERECHOS A RECIBIR EFECTIVO O EQUIVALENTES	\$0.00	\$332.00	\$0.00	\$0.00
DERECHOS A RECIBIR BIENES O SERVICIOS	\$0.00	\$0.00	\$0.00	\$0.00
INVENTARIOS	\$0.00	\$0.00	\$0.00	\$0.00
ALMACENES	\$0.00	\$0.00	\$0.00	\$0.00
ESTIMACIÓN POR PÉRDIDA O DETERIORO DE ACTIVOS	\$0.00	\$0.00	\$0.00	\$0.00
OTROS ACTIVOS CIRCULANTES	\$0.00	\$0.00	\$0.00	\$0.00
<b>Total de Activos Circulantes</b>	<b>\$7,303,649.00</b>	<b>\$4,420,650.00</b>	<b>\$1,951,781.00</b>	<b>\$1,973,927.00</b>
<b>ACTIVO NO CIRCULANTE</b>	<b>\$1,009,579.00</b>	<b>\$1,203,165.00</b>	<b>\$1,951,781.00</b>	<b>\$1,973,927.00</b>
INVERSIONES FINANCIERAS A LARGO PLAZO	\$0.00	\$0.00	\$0.00	\$0.00
DERECHOS A RECIBIR EFECTIVO O EQUIVALENTES A LARGO PLAZO	\$40,000.00	\$40,000.00	\$0.00	\$0.00
BIENES INMUEBLES, INFRAESTRUCTURA Y CONSTRUCCIONES EN PI	\$0.00	\$0.00	\$0.00	\$0.00
BIENES MUEBLES	\$1,833,029.00	\$1,803,467.00	\$0.00	\$0.00
ACTIVOS INTANGIBLES	\$33,330.00	\$33,330.00	\$0.00	\$0.00
DEPRECIACIÓN, DETERIORO Y AMORTIZACIÓN ACUMULADA DE BI	-\$896,780.00	-\$673,632.00	\$0.00	\$0.00
ACTIVOS DIFERIDOS	\$0.00	\$0.00	\$0.00	\$0.00
ESTIMACIÓN POR PÉRDIDA O DETERIORO DE ACTIVOS NO CIRCUL	\$0.00	\$0.00	\$0.00	\$0.00
OTROS ACTIVOS NO CIRCULANTES	\$0.00	\$0.00	\$0.00	\$0.00
<b>Total de Activos No Circulantes</b>	<b>\$1,009,579.00</b>	<b>\$1,203,165.00</b>	<b>\$1,951,781.00</b>	<b>\$1,973,927.00</b>
<b>Total de Activos</b>	<b>\$8,313,228.00</b>	<b>\$5,623,815.00</b>	<b>\$3,903,562.00</b>	<b>\$3,947,854.00</b>
<b>HACIENDA PÚBLICA/ PATRIMONIO</b>			<b>\$235.00</b>	<b>\$238.00</b>
APORTACIONES	\$0.00	\$0.00	\$0.00	\$0.00
DONACIONES DE CAPITAL	\$235.00	\$238.00	\$235.00	\$238.00
ACTUALIZACIÓN DE LA HACIENDA PÚBLICA/PATRII	\$0.00	\$0.00	\$0.00	\$0.00
<b>HACIENDA PÚBLICA /PATRIMONIO GENERADO</b>	<b>\$6,361,212.00</b>	<b>\$3,649,650.00</b>	<b>\$6,361,212.00</b>	<b>\$3,649,650.00</b>
RESULTADOS DEL EJERCICIO (AHORRO/ DESAHORI	\$4,658,546.00	\$2,434,078.00	\$4,658,546.00	\$2,434,078.00
RESULTADOS DE EJERCICIOS ANTERIORES	\$1,568,239.00	\$1,197,555.00	\$1,568,239.00	\$1,197,555.00
REVALUOS	\$0.00	\$0.00	\$0.00	\$0.00
RESERVAS	\$0.00	\$0.00	\$0.00	\$0.00
RECTIFICACIONES DE RESULTADOS DE EJERCICIOS	\$134,427.00	\$18,017.00	\$134,427.00	\$18,017.00
<b>EXCESO O INSUFICIENCIA EN LA</b>	<b>\$0.00</b>	<b>\$0.00</b>	<b>\$0.00</b>	<b>\$0.00</b>
RESULTADO POR POSICIÓN MONETARIA	\$0.00	\$0.00	\$0.00	\$0.00
RESULTADO POR TENENCIA DE ACTIVOS NO MON	\$0.00	\$0.00	\$0.00	\$0.00

TRIBUNAL ELECTORAL DEL ESTADO SAN LUIS POTOSÍ  
SAN LUIS POTOSÍ  
Estado de Situación Financiera  
DEL 01 DE ENERO AL 31 DE OCTUBRE DE 2022 Y 2021

Total Hacienda Pública/Patrimonio	\$6,361,447.00	\$3,649,888.00
Total de Pasivo y Hacienda Pública/Patrimonio	\$8,313,228.00	\$5,623,815.00

"Bajo protesta de decir verdad declaramos que los Estados Financieros y sus notas, son razonablemente correctos y son responsabilidad del emisor "

MAGDA.DENNISE ADRIANA PORRAS GUERRERO  
PRESIDENTA DEL TRIBUNAL ELECTORAL

LIC.CÉSAR JESÚS PORRAS FLORES  
SECRETARIO EJECUTIVO

# TRIBUNAL ELECTORAL DEL ESTADO SAN LUIS POTOSÍ

## Estado de Variaciones en la Hacienda Pública

DEL 01 DE ENERO AL 31 DE OCTUBRE DE 2022



Concepto	<u>Hacienda Pública/ Patrimonio</u>		<u>Generado</u>		Exceso o Insuficiencia en la Actualización de la Hacienda Pública / Patrimonio	Total
	Hacienda Pública/ Patrimonio Contribuido #	Ejercicios Anteriores	Del Ejercicio			
<b>HACIENDA PÚBLICA/PATRIMONIO CONTRIBUIDO NETO 2022</b>	<b>\$238.0</b>	<b>\$0.0</b>	<b>\$0.0</b>	<b>\$0.0</b>	<b>\$0.0</b>	<b>\$238.0</b>
APORTACIONES	\$0.0	\$0.0	\$0.0	\$0.0	\$0.0	\$0.0
DONACIONES DE CAPITAL	\$238.0	\$0.0	\$0.0	\$0.0	\$0.0	\$238.0
ACTUALIZACIÓN DE LA HACIENDA PÚBLICA/PATRIMONIO	\$0.0	\$0.0	\$0.0	\$0.0	\$0.0	\$0.0
<b>HACIENDA PÚBLICA /PATRIMONIO GENERADO NETO 2021</b>	<b>\$0.0</b>	<b>\$1,197,555.0</b>	<b>\$2,434,078.0</b>	<b>\$18,017.0</b>	<b>\$3,649,650.0</b>	
RESULTADOS DEL EJERCICIO 2022 DE ENE -DIC21(AHORRO/ DESAHORRO)	\$0.0	\$0.0	\$2,434,078.0	\$0.0	\$2,434,078.0	
RESULTADO DEL EJERCICIO ANTERIORES ENE A DIC 2021, columna b E/Fin	\$0.0	\$1,197,555.0	\$0.0	\$0.0	\$1,197,555.0	
REVALÚOS	\$0.0	\$0.0	\$0.0	\$0.0	\$0.0	\$0.0
RESERVAS	\$0.0	\$0.0	\$0.0	\$0.0	\$0.0	\$0.0
RECTIFICACIONES DE RESULTADOS DE EJERCICIOS ANTERIORES	\$0.0	\$0.0	\$0.0	\$18,017.0	\$18,017.0	
<b>EXCESO O INSUFICIENCIA EN LA ACTUALIZACIÓN DE LA HACIENDA PÚBLICA/ PATRIMONIO NETO 2022</b>						
RESULTADO POR POSICIÓN MONETARIA	\$0.0	\$0.0	\$0.0	\$0.0	\$0.0	\$0.0
RESULTADO POR TENENCIA DE ACTIVOS NO MONETARIOS	\$0.0	\$0.0	\$0.0	\$0.0	\$0.0	\$0.0
<b>HACIENDA PÚBLICA / PATRIMONIO NETO FINAL 2022</b>	<b>\$238.0</b>	<b>\$1,197,555.0</b>	<b>\$2,434,078.0</b>	<b>\$18,017.0</b>	<b>\$3,649,888.0</b>	
<b>CAMBIOS EN LA HACIENDA PÚBLICA/PATRIMONIO CONTRIBUIDO NETO 2020</b>	<b>\$0.0</b>	<b>\$0.0</b>	<b>\$0.0</b>	<b>\$0.0</b>	<b>\$0.0</b>	<b>\$0.0</b>
APORTACIONES		\$0.0	\$0.0	\$0.0	\$0.0	\$0.0
DONACIONES DE CAPITAL	-\$3.0	\$0.0	\$0.0	\$0.0	\$0.0	\$0.0
ACTUALIZACIÓN DE LA HACIENDA PÚBLICA/PATRIMONIO	\$0.0	\$0.0	\$0.0	\$0.0	\$0.0	\$0.0
<b>VARIACIONES DE LA HACIENDA PÚBLICA / PATRIMONIO GENERADO NETO 2022</b>	<b>\$0.0</b>	<b>\$370,684.0</b>	<b>\$2,224,468.0</b>	<b>\$116,410.0</b>	<b>\$2,711,562.0</b>	
RESULTADO DEL EJERCICIO ENE-DIC 2022(AHORRO/ DESAHORRO)	\$0.0	\$0.0	\$4,658,546.0	\$0.0	\$4,658,546.0	
INCREMENTO DE RESULTADOS DE EJERCICIOS ANTERIORES ,resta columna a-b,edo fin	\$0.0	\$370,684.0	-\$2,434,078.0	\$0.0	-\$2,063,394.0	
REVALÚOS	\$0.0	\$0.0	\$0.0	\$0.0	\$0.0	\$0.0
RESERVAS	\$0.0	\$0.0	\$0.0	\$0.0	\$0.0	\$0.0
RECTIFICACIONES DE RESULTADOS DE EJERCICIOS ANTERIORES	\$0.0	\$0.0	\$0.0	\$116,410.0	\$116,410.0	
<b>CAMBIOS EN EL EXCESO O INSUFICIENCIA EN LA ACTUALIZACIÓN DE LA HACIENDA PÚBLICA/</b>	<b>\$0.0</b>	<b>\$0.0</b>	<b>\$0.0</b>	<b>\$0.0</b>	<b>\$0.0</b>	<b>\$0.0</b>
RESULTADO POR POSICIÓN MONETARIA	\$0.0	\$0.0	\$0.0	\$0.0	\$0.0	\$0.0
RESULTADO POR TENENCIA DE ACTIVOS NO MONETARIOS	\$0.0	\$0.0	\$0.0	\$0.0	\$0.0	\$0.0
<b>HACIENDA PÚBLICA / PATRIMONIO NETO FINAL 2022</b>	<b>\$235.0</b>	<b>\$1,568,239.0</b>	<b>\$4,658,546.0</b>	<b>\$134,427.0</b>	<b>\$6,361,447.0</b>	

\*Bajo protesta de decir verdad declaramos que los Estados Financieros y sus notas son razonablemente correctas.

MAGDA DENNISE ADRIANA PORRAS GUERRERO  
PRESIDENTA DEL TRIBUNAL

LIC. CÉSAR JESÚS PORRAS FLORES  
SECRETARIO EJECUTIVO



TRIBUNAL ELECTORAL DEL ESTADO SAN LUIS POTOSÍ

Estado de Cambios en la Situación Financiera  
DEL 01 DE ENERO AL 31 DE OCTUBRE DE 2022

	2022	2021	Origen	Aplicación
<b>ACTIVO</b>			\$ 223,148.00	\$2,912,560.00
<b>ACTIVO CIRCULANTE</b>	\$7,303,649.00	\$4,420,650.00	\$0.00	\$2,882,999.00
EFFECTIVO Y EQUIVALENTES	\$7,303,649.00	\$4,420,318.00	\$0.00	\$2,883,331.00
DERECHOS A RECIBIR EFFECTIVO O EQUIVALENTES	\$0.00	\$332.00	\$0.00	-\$332.00
<b>ACTIVO NO CIRCULANTE</b>	\$1,009,578.00	\$1,203,165.00	\$0.00	\$29,561.00
DERECHOS A RECIBIR EFFECTIVO O EQUIVALENTES A LARGO PLAZO	\$40,000.00	\$40,000.00	\$ -	\$0.00
BIENES MUEBLES	\$1,833,028.00	\$1,803,467.00	\$ -	\$29,561.00
ACTIVOS INTANGIBLES	\$33,330.00	\$33,330.00	\$0.00	\$0.00
DEPRECIACIÓN	-\$ 896,780.00 -\$	673,632.00	\$ 223,148.00	\$ - CAMB IAR
<b>PASIVO</b>	\$1,951,781.00	\$1,973,927.00	\$0.00	
<b>PASIVO CIRCULANTE</b>	\$1,951,781.00	\$1,973,927.00	\$0.00	\$22,146.00
CUENTAS POR PAGAR A CORTO PLAZO	\$1,951,781.00	\$1,973,927.00	\$0.00	\$22,146.00
<b>PASIVO NO CIRCULANTE</b>	\$0.00	\$0.00		
<b>HACIENDA PÚBLICA/ PATRIMONIO</b>			\$2,711,561.00	\$0.00
<b>HACIENDA PÚBLICA/PATRIMONIO CONTRIBUIDO</b>	\$235.00	\$238.00	\$0.00	\$3.00
DONACIONES DE CAPITAL	\$235.00	\$238.00		\$3.00
<b>HACIENDA PÚBLICA /PATRIMONIO GENERADO</b>	\$6,361,212.00	\$3,649,651.00	\$2,711,561.00	\$0.00
RESULTADOS DEL EJERCICIO (AHORRO/ DESAHORRO)	\$4,658,546.00	\$2,434,078.00	\$2,224,468.00	\$0.00
RESULTADOS DE EJERCICIOS ANTERIORES	\$1,568,239.00	\$1,197,555.00	\$370,684.00	\$ -
RECTIFICACION DE RESULTADOS DE EJERCICIOS ANTS.	\$134,427.00	\$18,018.00	\$116,409.00	
<b>EXCESO O INSUFICIENCIA EN LA ACTUALIZACIÓN DE LA HACIENDA PÚBLICA/</b>				
<b>total origen y aplicación</b>			\$2,934,709.00	\$2,934,709.00

"Bajo protesta de decir verdad declaramos que los Estados Financieros y sus notas son razonablemente correctos y son responsabilidad del emisor"

MAGDA DENNISE ADRIANA PORRAS GUERRERO  
PRESIDENTA DEL TRIBUNAL ELECTORAL

LIC. CÉSAR JESÚS PORRAS  
SECRETARIO EJECUTIVO



TRIBUNAL ELECTORAL DEL ESTADO SAN LUIS POTOSÍ

Estado de Flujos de Efectivo

DEL 01 ENERO AL 31 DE OCTUBRE DEL 2022 Y 2021

Concepto	2022	2021
<b>FLUJOS DE EFECTIVO DE LAS ACTIVIDADES DE OPERACIÓN</b>		
<b>ORIGEN</b>	<b>\$26,404,749.00</b>	<b>\$26,843,948.00</b>
IMPUESTOS	\$0.00	\$0.00
CUOTAS Y APORTACIONES DE SEGURIDAD SOCIAL	\$0.00	\$0.00
CONTRIBUCIONES DE MEJORAS	\$0.00	\$0.00
DERECHOS	\$0.00	\$0.00
PRODUCTOS DE TIPO CORRIENTE	\$8,377.00	\$5,114.00
APROVECHAMIENTOS DE TIPO CORRIENTE	\$13,500.00	\$100,530.00
INGRESOS POR VENTAS DE BIENES	\$0.00	\$0.00
PARTICIPACIONES Y APORTACIONES	\$0.00	\$0.00
TRANSFERENCIAS, ASIGNACIONES, SUBSIDIOS Y OTRA AYUDAS	\$26,382,872.00	\$26,738,304.00
OTROS ORÍGENES DE OPERACIÓN	\$0.00	\$0.00
<b>APLICACIÓN</b>	<b>\$22,693,655.00</b>	<b>\$24,027,978.00</b>
SERVICIOS PERSONALES	\$19,260,063.00	\$20,875,129.00
MATERIALES Y SUMINISTROS	\$110,768.00	\$396,509.00
SERVICIOS GENERALES	\$1,358,004.00	\$2,054,395.00
TRANSFERENCIAS INTERNAS Y ASIGNACIONES AL SECTOR PÚBLICO	\$0.00	\$0.00
OTRAS APLICACIONES DE OPERACIÓN	\$1,964,820.00	\$701,854.00
<b>FLUJOS NETOS DE EFECTIVO POR ACTIVIDADES DE OPERACIÓN</b>	<b>\$3,711,094.00</b>	<b>\$2,815,970.00</b>
<b>FLUJOS DE EFECTIVO DE LAS ACTIVIDADES DE INVERSIÓN</b>		
<b>ORIGEN</b>	<b>\$0.00</b>	<b>\$0.00</b>
BIENES MUEBLES E INMUEBLES, INFRAESTRUCTURA Y	\$0.00	\$0.00
BIENES MUEBLES	\$0.00	\$0.00
OTROS ORÍGENES DE INVERSIÓN	\$0.00	\$0.00
<b>APLICACIÓN</b>	<b>\$0.00</b>	<b>\$619,840.00</b>
BIENES MUEBLES	\$0.00	\$607,544.00
BIENES INMUEBLES, INFRAESTRUCTURA Y CONSTRUCCIONES EN	\$0.00	\$0.00
OTRAS APLICACIONES DE INVERSIÓN	\$0.00	\$12,296.00
<b>FLUJOS NETOS DE EFECTIVO POR ACTIVIDADES DE INVERSIÓN</b>	<b>\$0.00</b>	<b>-\$619,840.00</b>
<b>FLUJO DE EFECTIVO DE LAS ACTIVIDADES DE FINANCIAMIENTO</b>		
<b>ORIGEN</b>	<b>\$0.00</b>	<b>\$0.00</b>
Endeudamiento interno	\$0.00	\$0.00
Endeudamiento externo	\$0.00	\$0.00
OTROS ORÍGENES DE FINANCIAMIENTO	\$0.00	\$0.00
<b>APLICACIÓN</b>	<b>\$0.00</b>	<b>\$1,326,227.00</b>
DEUDA PÚBLICA	\$0.00	\$0.00
OTRAS APLICACIONES DE FINANCIAMIENTO	\$0.00	\$1,026,227.00
<b>FLUJOS NETOS DE EFECTIVO POR ACTIVIDADES DE FINANCIAMIENTO</b>	<b>\$0.00</b>	<b>-\$1,026,227.00</b>
<b>INCREMENTO/DISMINUCIÓN NETA EN EL EFECTIVO Y EQUIVALENTES AL EFECTIVO</b>	<b>\$3,711,094.00</b>	<b>\$1,169,907.00</b>
EFECTIVO Y EQUIVALENTES AL INICIO DEL EJERCICIO	\$3,592,555.00	\$3,250,415.00
EFECTIVO Y EQUIVALENTES AL FINAL DEL EJERCICIO	\$7,303,649.00	\$4,420,316.00

Debido a la protesta de decir verdad declaramos que los Estados Financieros y sus notas son realmente correctos y son responsabilidad del auditor.

MAGDA DENISE ADRIANA PORRAS GUERREPO  
PRESIDENTA DEL TRIBUNAL ELECTORAL

LIC. CÉSAR JESÚS PORRAS FLORES  
SECRETARIO EJECUTIVO



TRIBUNAL  
ELECTORAL  
DEL ESTADO DE  
SAN LUIS POTOSÍ

## TRIBUNAL ELECTORAL DEL ESTADO DE SAN LUIS POTOSÍ

### NOTAS RELATIVAS A LOS ESTADOS FINANCIEROS

AL 30 DE NOVIEMBRE DEL AÑO 2022

(NOTAS DE GESTIÓN ADMINISTRATIVA )

#### INTRODUCCIÓN Y FUNDAMENTO.-

Las presentes notas relativas a los estados financieros se emiten en cumplimiento a los Artículos 46,48 y 49 de la Ley General de Contabilidad Gubernamental, esto con la finalidad de revelar y proporcionar información adicional y suficiente que amplíe el significado de la información presentada en los propios Estados Financieros.

A continuación se presentan los tres tipos de notas que acompañan a los Estados Financieros :  
a) Notas de desglose b) Notas de memoria (cuentas de orden) y c) Notas de gestión administrativa.

#### 1) CONSTITUCIÓN, OBJETO Y OPERACIÓN.-

Con motivo de la reforma político-electoral, publicada en el Diario Oficial de la Federación del 10 de febrero del 2014, se modificaron diversas disposiciones de la Constitución Política de los Estados Unidos Mexicanos, esto originó que el Congreso del Estado, mediante Decreto número 607 publicado en el Periódico Oficial del Estado el treinta de julio del año dos mil catorce, reformara, adicionara y derogara diversos artículos de la Constitución Política del Estado de San Luis Potosí a efecto de hacerla coincidente con la Constitución Federal.

Dicha reforma dio paso a la creación del Tribunal Electoral del Estado, como un órgano jurisdiccional especializado en materia electoral, así mismo, El Congreso del Estado de San Luis Potosí, emitió el 30 de junio de 2014 los Decretos 613 y 614, por los que expidió respectivamente, la Ley Electoral y la Ley de Justicia Electoral, ambas para el Estado de San Luis Potosí. El artículo 2° de la Ley Electoral dispone que el Tribunal Electoral es una autoridad jurisdiccional en materia electoral y el artículo 2°, de la Ley de Justicia Electoral del Estado, dispone que la justicia electoral en el Estado de San Luis Potosí se impartirá por un Tribunal Electoral, con jurisdicción en todo el territorio estatal, dotado de autonomía técnica y de gestión en su funcionamiento e independencia en sus decisiones, así como para el manejo de su presupuesto.

La estructura organizacional básica se conforma por un Pleno, integrado por tres Magistrados, de los cuales uno ocupa la Presidencia, un Secretario General de Acuerdos, un Contralor Interno, una Subsecretaria General de Acuerdos y en el orden administrativo el Tribunal cuenta con un Director Administrativo que tiene el apoyo de tres auxiliares de área (Recursos



TRIBUNAL  
ELECTORAL  
DEL ESTADO DE  
SAN LUIS POTOSÍ

Financieros, Materiales y Humanos) y un Titular de la Unidad de Transparencia y Acceso a la Información Pública.

El objetivo fundamental del Tribunal es resolver las controversias y medios de impugnación que le competen, impartiendo justicia en materia electoral.

La fuente esencial de recursos del Tribunal es su presupuesto anual, mismo que es aprobado por el Congreso del Estado, en la Ley del Presupuesto de Egresos del Estado. Dichos recursos le son suministrados por el Gobierno Estatal, a través de la Secretaría de Finanzas. Para el ejercicio 2022, los recursos se ubicaron en los capítulos 1000, 2000 y 3000.

## **2) BASES DE PREPARACIÓN DE LOS ESTADOS FINANCIEROS Y POLÍTICAS DE CONTABILIDAD RELEVANTES.-**

Los presentes estados financieros han sido emitidos de acuerdo a la normatividad del Consejo Nacional de Armonización Contable (CONAC), a la Ley General de Contabilidad Gubernamental, a sus postulados básicos y a la Normatividad Supletoria respecto de la Ley de Presupuesto y Responsabilidad Hacendaria, registrando su contabilidad en Base Acumulativa y Devengo Contable.

En cuanto al sistema de contabilidad gubernamental utilizado se señala que este es el SAACG. NET, software desarrollado por una empresa con el objeto de cumplir como un sistema único e integrador en la operación contable y presupuestal, registrando de manera automática los momentos contables del presupuesto de ingresos y egresos, generando en tiempo real los Estados Financieros que sustentan la toma de decisiones, y que asimismo permiten cumplir con la obligación de dar Transparencia a la Administración de Recursos Públicos.

Es asimismo relevante señalar que los presentes Estados Financieros se han preparado utilizando reglas y criterios contables gubernamentales, los cuales, en lo general, son coincidentes con las Normas de Información Financiera Mexicanas, excepto por que dichas reglas y criterios no requieren el reconocimiento de los efectos de la inflación en la información financiera ni observan lo relativo a la normatividad aplicable en las entidades con propósitos no lucrativos. En lo general, estos criterios y reglas se apartan de los Principios de Contabilidad Generalmente Aceptados en los aspectos básicos siguientes:

### **I) Normas de información financiera.-**

El 1 de enero de 2006 entró en vigor el esquema básico de las "Normas de Información Financiera", emitidas por el Consejo Mexicano para la Investigación y Desarrollo de Normas de Información Financiera, A.C. (CINIF) a quien, a partir del 1 de junio de 2004, se le confirió la facultad para la emisión de dichas normas. Con la aplicación de este nuevo esquema no se modificó la estructura financiera del Tribunal ni sus políticas y criterios de registro contable.

### **II) Reconocimiento de los efectos de la inflación**

Los estados financieros de los que forman parte estas notas han sido formulados sobre la base de valores históricos.



TRIBUNAL  
ELECTORAL  
DEL ESTADO DE  
SAN LUIS POTOSÍ

### **III) Deterioro en el valor de los activos de larga duración y su disposición.-**

El Instituto Mexicano de Contadores Públicos emitió el Boletín C-15 denominado "Deterioro en el valor de los activos de larga duración y su disposición", de aplicación obligatoria para estados financieros de periodos que inicien el 1º de enero de 2004. En ese Boletín se establecen, entre otros aspectos, reglas para el cálculo y reconocimiento de pérdidas por el mencionado deterioro y su reversión, precisando que, ante la presencia de indicios de un posible deterioro de los activos de larga duración en uso, tangibles e intangibles incluyendo el crédito mercantil, las entidades deben determinar la posible pérdida por ese deterioro, a menos que cuenten con evidencia que demuestre en forma contundente que dichos indicios son de carácter temporal. La pérdida por deterioro existe cuando el valor neto en libros de estos activos de larga duración excede su valor de recuperación. El valor de recuperación es el mayor entre el valor de uso y el precio neto de venta de una unidad generadora de efectivo, entendiéndose por valor de uso, el valor presente de los flujos de efectivo que genere dicha unidad, utilizando para tal efecto una tasa apropiada de descuento y, por precio neto de venta, la estimación razonable y verificable del monto que se obtendría por la realización de estos activos. Al no presentarse indicios de deterioro en los activos fijos de larga duración, la entidad no requirió determinar la posible pérdida por deterioro en los términos del citado Boletín.

### **NOTAS DE DESGLOSE**

#### **IV) Estados Financieros.-**

La presentación de los estados financieros obedece a las normas y criterios que ha establecido la CONAC. Por otra parte, las políticas de contabilidad más importantes son las siguientes:

#### **ACTIVO**

##### **a) Efectivo y Equivalentes.-**

Corresponde a los derechos que tiene el Tribunal Electoral a recibir en efectivo y equivalentes, bienes y servicios. Al inicio del ejercicio fiscal se apertura un Fondo Fijo de Caja Chica que opera la Coordinación de Recursos Materiales y Suministros, que suministra los gastos menores que requieren las distintas áreas del Tribunal; dicho fondo se abre en el mes de enero de cada año y se cierra durante el mes de diciembre, manteniendo un flujo constante de efectivo para cumplir su función. Durante el mes de enero de 2022, se apertura la caja chica por \$4,000.00 (Cuatro mil pesos 00/100 M.N), es importante señalar que el manejo a través de caja chica se da en razón de que los requerimientos del Tribunal son sumamente variables y se necesita reaccionar de inmediato al presentarse la necesidad pues el Tribunal está sujeto a términos legales.



TRIBUNAL  
ELECTORAL  
DEL ESTADO DE  
SAN LUIS POTOSÍ

A continuación se relacionan las cuentas que integran el rubro de efectivo y equivalentes :

Concepto	2022	2021
* Derechos a recibir Efectivo y Equivalentes	\$ 7,297,091.0	\$ 4,830,328.0
** Efectivo y Equivalentes	\$1,906.00	\$ 324.0

\* Representa el monto disponible en la cuenta de bancos del Tribunal incluyendo caja chica y cheques en circulación de finiquitos consignados ante el TECA .

\*\* Representa gastos a comprobar

Cabe mencionar que se encuentran depositados y cubiertos los cheques ante el Tribunal Estatal de Conciliación y Arbitraje los finiquitos del siguiente personal de confianza :

Nombre	importe
*Juana Isabel Castro Becerra	\$52,555.88
*Gabriel Macedo Palacios	\$17,276.10
*Flavio Arturo Mariano Martínez	\$18,627.69
Total finiquitos	\$ 88,459.67

#### **b) Bancos .-**

Representa el monto de efectivo disponible en cuentas bancarias, propiedad del Tribunal Electoral, está constituido por depósitos bancarios en cuentas de cheques y se encuentra permanentemente disponible para su operación.

A continuación se relacionan las cuentas que integran el rubro de efectivo y equivalentes según libros :

Efectivo : Caja Chica -\$ 7,999.96

Bancos Banorte, cuenta Recursos Fiscales #4386 \$5,719,640.0

Banorte cuenta Recursos Fiscales #4407 \$254,291.

Banorte cuenta Fondo de Ahorro #4395 \$ 892,590.0

Banorte cuenta Recursos Propios Multas #4256 \$ 422,569.0



TRIBUNAL  
ELECTORAL  
DEL ESTADO DE  
SAN LUIS POTOSÍ

El saldo de las cuentas de Recursos Fiscales, está integrado por recursos que se destinan a cubrir las obligaciones del pago provenientes del ejercicio del presupuesto, así como los intereses generados por las cuentas productivas de recursos fiscales y los recursos que no son utilizados al cierre del ejercicio fiscal, se reintegran a la Tesorería de la Federación en los plazos establecidos en la normatividad vigente aplicable, por la demora de estos depósitos ocasiono pagar recargos y actualizaciones en el pago del Impuesto sobre nominas de los meses de junio y julio del presente ejercicio.

Cabe mencionar que haciendo un esfuerzo se pago el impuesto sobre nominas del mes de diciembre de 2021, con recurso del ejercicio 2022, pagándose los recargos y actualizaciones correspondientes.

El saldo de Recursos Propios, corresponden a ingresos por multas determinadas por el Tribunal Electoral del Estado de San Luis Potosí, durante el mes no hubo ingresos por multas y tampoco alguna aplicación del fondo.

Derechos a recibir efectivo a largo Plazo	2022	2021
Derechos a recibir efectivo	\$40,000.00	\$40,000.00
Deudores Diversos por cobrar	\$9,905.96	\$324.0

c) **Inversiones Temporales** : El Tribunal Electoral, no cuenta con inversiones o valores, por no requerirlo así la operación ordinaria ni los objetivos del Tribunal.

d) **Derechos a recibir efectivo y equivalentes** .- corresponde al saldo en bancos más saldo en caja chica y otros.

e) **Bienes Muebles, Inmuebles e Intangibles se integra de la siguiente manera :**

Rubro que representa los bienes muebles que son propiedad del Tribunal Electoral del Estado de San Luis Potosí, que se encuentran en buen estado y que son esenciales para su operatividad del mismo, bienes adquiridos a través del tiempo con recursos presupuestales, ingresos propios y donaciones. Se integra de la siguiente manera :

Concepto	2022	2021
Bienes Muebles	\$2,907,692.90	\$1,803,467
Activos Intangibles	\$33,330.00	\$ 33,330.00

Lo anterior se desglosa de la siguiente manera :

**Mobiliario y equipo.-**

Los bienes muebles de adquisición reciente por el Tribunal se registran a costo de adquisición.



TRIBUNAL  
ELECTORAL  
DEL ESTADO DE  
SAN LUIS POTOSÍ

Bienes muebles	1241-01-001 \$235.
Muebles de oficina y estantería	1241-1-5111 \$211,259.
Muebles de oficina y estantería	1241-2-5121 \$8,077.98
Equipo de Cómputo	1241-3-5151 \$1,047,029.23
Otros Mobiliarios y equipos de Admón.	1241-9-5191 \$44,585.44
Equipos y aparatos audiovisuales	1242-1-5211 \$25,085.00
Cámaras Fotográficas y de video	1242-3-01 \$7,799.00
Cámaras Fotográficas y de video	1242-3-5231 \$22,472.36
Vehículo Equipo Terrestre	1244-1-5411 \$1,404,851.00
Herramientas y Máquinas	1246-01-001 \$1,969.00
Equipos de generación eléctrica	1246-01-002 \$2,818.94
Sistema Aire Acondicionado	1246-4-5641 \$7,475.02
Herramientas y Maquinas	1246-01-001 \$1,969.00
Equipos de comunicación y Telecom	1246-5-5651 \$66,065.12
Equipo de Generación eléctrica	1246-6-5661 \$2,470.80
Otros Equipos	1246-9-5691 \$55,500.01
Activos Intangibles Software	1251-5911 \$21,034.08
Licencias Informáticas e intelectuales	1254-1-5971 \$12,296.00

\* Se informa que si hubo adquisiciones de activo fijo en el mes de noviembre 2022., mediante invitación restringida se adquirió un vehículo y mediante adjudicación directa equipo de cómputo.

\* Mediante Acta CABB/TEESLP/001/2022, del comité de administración y baja de bienes muebles se dio de baja del activo los bienes obsoletos e inservibles, considerando el dictamen de afectación de bienes muebles número DA/002/TEESLP/2022.

**\*Depreciación ,deterioro y amortización acumulada de bienes.-** Este rubro representa la depreciación aplicada a los bienes que son propiedad del Tribunal, para la cual se utilizó el método de línea recta, al cierre del presente periodo se tiene una depreciación acumulada de :(913,670.0 )

**f) Documentos por cobrar a largo plazo .-** \$40,000.00. importe por concepto de depósito en garantía por arrendamiento de inmueble, ubicado en Sierra Gador # 116, a cargo de Jesús Gerardo Galván Goo



TRIBUNAL  
ELECTORAL  
DEL ESTADO DE  
SAN LUIS POTOSÍ

**PASIVO.-** Este género se compone de dos grupos, el Pasivo Circulante y el Pasivo no Circulante, en estos inciden pasivos derivado de operaciones por servicios personales, cuentas por pagar por operaciones presupuestarias devengadas y contabilizadas.

Tribunal Electoral, no tiene pasivos contingentes que deriven de una obligación posible, por lo que no es aplicable el informe de pasivos contingentes, se hace la aclaración que los pasivos manifestados en la información financiera, en todos los casos corresponden a obligaciones reales derivadas de la recepción a plena satisfacción de bienes y/o servicios debidamente devengados, o bien corresponden a retenciones a favor de terceros cuyo pago se realiza al mes siguiente.

Se informa que a la fecha no se ha contratado créditos bancarios u otros instrumentos de deuda.

El pasivo circulante se integra de la siguiente manera:

Concepto	2022	2021
Cuentas por pagar a corto plazo	\$ 1,635,619.00	\$ 1,799,418.00

El saldo de impuestos por pagar corresponde al pasivo de la parte proporcional retenida a los trabajadores para el pago del IMSS, E INFONAVIT, así como otros impuestos que se entera al mes siguiente y se compone de las siguientes cuentas:

Las retenciones y contribuciones por pagar a corto plazo de la cuenta 2117-01 a 2117-06, 2117-08 y 2117-09, 2117-12, 2117-13, 2117-3981 es por un importe de \$ 517,066.0

2117-07-001-016 Retenciones Infonavit \$106,646.0 entre otros.

El importe de estas cuentas esta constituido principalmente por retenciones de ISR de sueldos y salarios, Honorarios y Arrendamiento, mismos que se pagan al mes siguiente que se originaron.

El Fondo de Ahorro cuenta 2111-5-1511, son retenciones del personal que labora en el Tribunal es de \$ 892,590.0 y el importe acumulado se entrega en el mes de julio de cada ejercicio.

#### g) Notas al Estado de Actividades

El Estado de Actividades refleja el resultado entre el saldo total de ingresos y el saldo total de gastos y la diferencia entre estos ya sea positiva o negativa, determina el ahorro o desahorro al cierre del periodo correspondiente, es importante señalar que no considera las inversiones de bienes muebles e inmuebles.



TRIBUNAL  
ELECTORAL  
DEL ESTADO DE  
SAN LUIS POTOSÍ

Concepto	2022	2021
Ingresos de Gestión	\$23,335.0	\$106,878.0
Participaciones ,Aportaciones, Transferencias	\$29,766,441.0	\$29,448,098.0

De los rubros por concepto de ministraciones efectuadas por el Gobierno del Estado se obtuvieron los siguientes ingresos mensuales por la cantidad de :\$2,383,569.0 correspondientes al capítulo 1000,el Gobierno del Estado no deposito los recursos correspondientes el mes de noviembre 2022,del capitulo 2000 y 3000;lo que ocasiona problemas de flujo para el pago derecho y proveedores.

Se realizaron transferencias presupuestales entre cuentas, de un capítulo a otro, con la finalidad de dar suficiencia presupuestal, en el mes de noviembre de 2022.

#### **Aprovechamientos.-**

Lo integra principalmente por concepto de cobro de multas a personas físicas servidores públicos y/o partidos políticos, que no observaron las diferentes disposiciones de las leyes aplicables.

Durante el mes de noviembre de 2022,no se obtuvieron ingresos por concepto de multas, y no hubo aplicaciones y/o erogaciones de este fondo. Las multas se derivan de sanciones impuestas por el Tribunal Electoral, cabe mencionar que este recursos en su momento tendrán que reintegrarse al Consejo Potosino de Ciencia y Tecnología.

<b>Participaciones, Aportaciones Transferencias, Asignaciones \$29,766,441.0</b>	
<b>GASTOS Y OTRAS PERDIDAS</b>	
<b>Servicios Personales</b>	<b>\$21,799,506.0</b>
<b>Materiales y Suministros</b>	<b>\$246,260.0</b>
<b>Servicios Generales</b>	<b>\$1,512,083.0</b>

#### **h) Notas al Estado de Variación en la Hacienda Pública**

La Hacienda Pública / Patrimonio, corresponde a los activos netos que se entienden como la porción residual de los activos del ente público, una vez deducidos todos sus pasivos, en otras palabras son derechos e inversiones que tiene un ente público menos sus deudas.



TRIBUNAL  
ELECTORAL  
DEL ESTADO DE  
SAN LUIS POTOSÍ

<b>El Total de Activos es : \$9,366,350.0</b>
<b>El Total Pasivos es : \$1,635,619.0</b>
<b>Donaciones de Capital \$235.00</b>
<b>Hacienda Pública / Patrimonio Generado \$7,730,496.0</b>

El patrimonio inicial de la institución se integra, básicamente con:

I.-Los recursos económicos provenientes de su presupuesto anual autorizado por el Congreso del Estado, así como los muebles e inmuebles que adquiera con el mismo, los que pueda asignarle el Ejecutivo del Estado, así como los que aporten los particulares e instituciones públicas y privadas;

II. Rendimientos y aprovechamientos que obtenga de sus operaciones, y

III. Con los ingresos, de cualquier naturaleza, que aporten las personas físicas o morales con motivo del cumplimiento de sus objetivos o funciones.

\*Rectificaciones de Resultados de Ejercicios anteriores.-Lo constituye movimientos efectuados en ejercicios anteriores, por concepto de depuraciones de saldos ,imprecisiones entre otros.

**i) Notas a Ingresos de Gestión :**

Lo integra multas cobradas a servidores públicos o ciudadanos que no observaron las diferentes disposiciones de leyes aplicables así como rendimientos financieros

**Los ingresos por Participaciones, Aportaciones, Transferencias, Convenios** , son los provenientes de acuerdo a la publicación del Presupuesto de Egresos del Gobierno Estado de San Luis Potosí, aprobado por el Congreso del Estado, para el presente ejercicio, se aprobó un importe de \$30,000,000.00 .

**j) Notas de Gestión Administrativa**

El objetivo del presente documento es la revelación del contexto y de los aspectos económicos-financieros más relevantes que influyeron en las decisiones del periodo y que deberán ser considerados en la elaboración de los estados financieros para la mayor comprensión de los mismos y sus particulares.

De esta manera, se informa y explica la respuesta del gobierno a las condiciones relacionadas con la información financiera de cada periodo de gestión ,además de exponer aquellas políticas que podrían afectar la toma de decisiones en periodos posteriores.



TRIBUNAL  
ELECTORAL  
DEL ESTADO DE  
SAN LUIS POTOSÍ

### 1. Panorama Económico y Financiero

El Banco de México informó que aumentó las tasas de interés de referencia porque entre los riesgos globales destacan los asociados con la pandemia, la guerra en Europa, las alzas del petróleo y productos de la canasta básica, además presiones inflacionarias y los ajustes a las condiciones monetarias y financieras a nivel global, se observa que el tipo de cambio se deprecia y las tasas de interés de mediano y largo plazo presentaron ajustes al alza, influidas por condiciones externas, por lo que se mantiene un entorno incierto y volátil se prevén condiciones inflacionarias internas, que repercuten en presiones de costos y, depreciación cambiaria, aumento de precios entre otros. Por lo anterior debemos ser conservadores predominando la prudencia y el énfasis en la correcta identificación de las necesidades a resolver, así como su priorización, para no poner en riesgo tanto la capacidad de cumplimiento como el obligado equilibrio presupuestario.

Sin embargo derivada del alza en los precios del petróleo que está enfrentando el país, traducido en baja recaudación de recursos federales y factores externos, hace que el gobierno del estado no deposite en tiempo y forma las ministraciones presupuestales programadas, durante el ejercicio fiscal de 2022; por lo que se espera durante el transcurso del año, dificultades económicas, por baja en la recaudación de impuestos y los altibajos de los precios del petróleo, la pandemia y factores externos, entre otros.

**Objeto Social.-** Regular la preparación, el desarrollo y la vigilancia de los procesos electorales ordinarios y extraordinarios de elección del titular de la Gubernatura del Estado; diputadas y diputados; y ayuntamientos dentro de su circunscripción política, así como el ejercicio de las obligaciones y los derechos políticos de las y los ciudadanos, entre otras.

**Principal actividad.-** Impartición de justicia electoral en el Estado de San Luis Potosí, el Ejercicio Fiscal.- Comprende del 1 de enero al 31 de diciembre de 2022.

**Consideraciones Fiscales del Ente.-** El Tribunal Electoral del Estado de San Luis Potosí, tiene la obligación de efectuar las retenciones y enterar el impuesto sobre la renta en lo que respecta al salario, honorarios, arrendamiento a personas físicas, así como también de enterar el Impuesto sobre erogaciones por remuneración al trabajo personal, y cuotas obrero patronales al IMSS entre otras.

### NOTAS DE MEMORIA (CUENTAS DE ORDEN)

Las cuentas de orden se utilizan para registrar movimientos de valores que no afecten o modifiquen el balance del ente, sin embargo, su incorporación en libros es necesaria con fines de recordatorio contable, de control y en general sobre los aspectos



TRIBUNAL  
ELECTORAL  
DEL ESTADO DE  
SAN LUIS POTOSÍ

administrativos, o bien para consignar sus derechos o responsabilidades contingentes que puedan o no presentarse en el futuro.

Las cuentas que se manejan para efectos de este documento son las siguientes:  
De acuerdo con el Plan de Cuentas que forma parte del Manual de Contabilidad emitido por el Conac, las Cuentas de orden Presupuestarias representan el importe de las operaciones presupuestarias que afectan la Ley de Ingresos y el Presupuesto de Egresos .

#### Cuentas de Orden de Ingresos :

De conformidad a lo establecido en el artículo 38,fracción II de la Ley General de Contabilidad Gubernamental, el registro de las etapas del presupuesto del Tribunal Electoral refleja en lo relativo al ingreso, el estimado, modificado, devengado, y recaudado. Los movimientos aplicados a dichos momentos contables aparecen reflejados en el apartado de Información Presupuestaria de este documento.

Ley de Ingresos Estimados :	\$30,000,000.00
Ley de Ingresos por Ejecutar :	\$1,848,279.00
Modificación a Ley Ingresos Estimada :	\$1,638,056.00
Ley de Ingresos Devengada :	\$29,789,776.00
Ley de Ingresos Recaudada:	\$29,789,776.00

#### Cuentas de Orden de Egresos:

De conformidad a lo establecido en el artículo 38,fracción I de la Ley General de Contabilidad Gubernamental, el registro de las etapas del presupuesto del Tribunal Electoral refleja en lo relativo al gasto, el aprobado ,modificado, comprometido, devengado, ejercido y pagado. Los movimientos aplicados a dichos momentos contables aparecen reflejados en el apartado de Información Presupuestaria de este documento.

Presupuesto de Egresos Aprobado :	\$30,000,000.00
Presupuesto de Egresos por Ejercer :	\$6,995,707.00
Modificaciones al Presupuesto :	\$1,628,221.00
Presupuesto de Egresos Comprometido :	\$24,632,513.00
Presupuesto de Egresos Devengado: :	\$24,632,513.00
Presupuesto de Egresos Ejercido :	\$20,057,559.00
Presupuesto de Egresos Pagado :	\$20,057,559.00



TRIBUNAL  
ELECTORAL  
DEL ESTADO DE  
SAN LUIS POTOSÍ

"Bajo protesta de decir verdad declaramos que los Estados Financieros y sus notas, son razonablemente correctos y son responsabilidad del emisor".

**LA MAGISTRADA PRESIDENTA  
DEL TRIBUNAL ELECTORAL  
DEL ESTADO DE SAN LUIS POTOSÍ**

**EL SECRETARIO EJECUTIVO  
DEL TRIBUNAL ELECTORAL  
DEL ESTADO DE SAN LUIS POTOSÍ**

**MAESTRA DENNISE ADRIANA  
PORRAS GUERRERO**

**LIC.CÉSAR JESÚS.PORRAS  
FLORES**



**TRIBUNAL ELECTORAL DEL ESTADO SAN LUIS POTOSI  
SAN LUIS POTOSI**

**Estado Analítico del Activo**  
Del 01/ene./2022 al 30/nov./2022

Fecha y hora de Impresión | 02/dic./2022  
01:58 p. m.

Usu: ignacio  
Rep: rptEstadoAnaliticoDeActivosYPasivos\_R

Concepto	Saldo Inicial	Cargos del periodo	Abonos del periodo	Saldo Final	Variación del Periodo
<b>ACTIVO</b>	<b>\$4,788,817.51</b>	<b>\$67,501,021.33</b>	<b>\$62,923,488.87</b>	<b>\$9,366,349.97</b>	<b>\$4,577,532.46</b>
ACTIVO CIRCULANTE	\$3,552,555.31	\$66,426,357.25	\$62,719,915.67	\$7,298,996.89	\$3,706,441.58
EFFECTIVO Y EQUIVALENTES	\$3,592,555.31	\$36,249,457.94	\$32,544,922.38	\$7,297,090.89	\$3,704,535.98
DERECHOS A RECIBIR EFECTIVO O EQUIVALENTES	\$0.00	\$30,176,869.31	\$30,174,993.31	\$1,906.00	\$1,906.00
ACTIVO NO CIRCULANTE	\$1,195,262.20	\$1,074,664.08	\$203,573.20	\$2,067,353.08	\$871,090.88
DERECHOS A RECIBIR EFECTIVO O EQUIVALENTES A LARGO PLAZO	\$40,000.00	\$0.00	\$0.00	\$40,000.00	\$0.00
BIENES MUEBLES	\$1,836,178.82	\$1,074,664.08	\$3,150.00	\$2,907,692.90	\$1,071,514.08
ACTIVOS INTANGIBLES	\$33,330.08	\$0.00	\$0.00	\$33,330.08	\$0.00
DEPRECIACIÓN, DETERIORO Y AMORTIZACIÓN ACUMULADA DE BIENES	-\$713,246.70	\$0.00	\$200,423.20	-\$913,669.90	-\$200,423.20

"Bajo protesta de decir verdad declaramos que los Estados Financieros y sus notas, son razonablemente correctos y son responsabilidad del emisor".

\_\_\_\_\_  
MAGDA DENNISE ADRIANA PORRAS GUERRERO  
PRESIDENTA DEL TRIBUNAL ELECTORAL

\_\_\_\_\_  
LIC.CESAR J.PORRAS FLORES

SECRETARIO EJECUTIVO



**TRIBUNAL ELECTORAL DEL ESTADO SAN LUIS POTOSI  
SAN LUIS POTOSI**

**Estado Analítico de la Deuda y Otros Pasivos**

Del 01/ene./2022 Al 30/nov./2022

(Cifras en Pesos)

Utr: ignacio  
Rep: rptEstadoAnaliticoDeudaYPasivos

Fecha y hora de Impresión | 02/dic./2022  
01:59 p. m.

Denominación de las Deudas	Moneda de Contratación	Institución o País Acreedor	Saldo Inicial del Periodo	Saldo Final del Periodo
<b>DEUDA PÚBLICA</b>				
<b>Corto Plazo</b>				
<b>Deuda Interna</b>				
Instituciones de Crédito	Peso	México	\$0.00	\$0.00
Títulos y Valores	Peso	México	\$0.00	\$0.00
Arrendamientos Financieros	Peso	México	\$0.00	\$0.00
<b>Deuda Externa</b>				
Organismos Financieros Internacionales	Peso	México	\$0.00	\$0.00
Deuda Bilateral	Peso	México	\$0.00	\$0.00
Títulos y Valores	Peso	México	\$0.00	\$0.00
Arrendamientos Financieros	Peso	México	\$0.00	\$0.00
<b>Subtotal de Deuda Pública a Corto Plazo</b>	<b>Peso</b>	<b>México</b>	<b>\$0.00</b>	<b>\$0.00</b>
<b>Largo Plazo</b>				
<b>Deuda Interna</b>				
Instituciones de Crédito	Peso	México	\$0.00	\$0.00
Títulos y Valores	Peso	México	\$0.00	\$0.00
Arrendamientos Financieros	Peso	México	\$0.00	\$0.00
<b>Deuda Externa</b>				
Organismos Financieros Internacionales	Peso	México	\$0.00	\$0.00
Deuda Bilateral	Peso	México	\$0.00	\$0.00
Títulos y Valores	Peso	México	\$0.00	\$0.00
Arrendamientos Financieros	Peso	México	\$0.00	\$0.00
<b>Subtotal de Deuda Pública a Largo Plazo</b>	<b>Peso</b>	<b>México</b>	<b>\$0.00</b>	<b>\$0.00</b>
<b>Total de Otros Pasivos</b>	<b>Peso</b>	<b>México</b>	<b>\$3,199,176.21</b>	<b>\$1,635,618.69</b>
<b>Total de Deuda Pública y Otros Pasivos</b>	<b>Peso</b>	<b>México</b>	<b>\$3,199,176.21</b>	<b>\$1,635,618.69</b>



TRIBUNAL ELECTORAL DEL ESTADO SAN LUIS POTOSI  
SAN LUIS POTOSI

Estado Analítico de la Deuda y Otros Pasivos

Del 01/ene./2022 Al 30/nov./2022

(Cifras en Pesos)

Fecha y 02/dic./2022

hora de Impresión | 01:59 p. m.

Usu: ignacio  
Rep: rptEstadoAnaliticoDeudaYPasivos

Denominación de las Deudas	Moneda de Contratación	Institución o País Acreedor	Saldo Inicial del Periodo	Saldo Final del Periodo

"Bajo protesta de decir verdad declaramos que los Estados Financieros y sus notas, son razonablemente correctos y son responsabilidad del emisor".

\_\_\_\_\_  
MAGDA DENNISE ADRIANA PORRAS GUERRERO  
PRESIDENTA DEL TRIBUNAL ELECTORAL

\_\_\_\_\_  
LIC. CESAR J. PORRAS FLORES  
SECRETARIO EJECUTIVO



**TRIBUNAL ELECTORAL DEL ESTADO SAN LUIS POTOSI**  
**SAN LUIS POTOSI**

Balanza de Comprobación del 01/ene./2022 al 30/nov./2022

Cuentas con saldos y movimientos acumulado. (De la cuenta: 1000 a la 9999)

Fecha y hora de Impresión 02/dic./2022 02:09 p. m.

Ufr: ignacio  
Rep: rptBalanzaComprobacion

Nat.	Cuenta	Nombre de la cuenta	SALDO ANTERIOR		MOVIMIENTOS		SALDO ACTUAL	
			DEUDOR	ACREEDOR	DEUDOR	ACREEDOR	DEUDOR	ACREEDOR
D	1000	ACTIVO	\$4,788,817.51	\$0.00	\$67,501,021.33	\$62,923,488.87	\$9,366,349.97	\$0.00
D	1100	ACTIVO CIRCULANTE	\$3,592,555.31	\$0.00	\$66,426,357.25	\$62,719,915.67	\$7,298,996.89	\$0.00
D	1110	EFFECTIVO Y EQUIVALENTES	\$3,592,555.31	\$0.00	\$36,249,457.94	\$32,544,922.36	\$7,297,090.89	\$0.00
D	1111	EFFECTIVO	\$1,479.77	\$0.00	\$52,000.00	\$45,479.81	\$7,999.96	\$0.00
D	1111-01	CAJA CHICA	\$1,479.77	\$0.00	\$52,000.00	\$45,479.81	\$7,999.96	\$0.00
D	1112	BANCOS/TESORERIA	\$3,591,075.54	\$0.00	\$36,197,457.94	\$32,499,442.55	\$7,289,090.93	\$0.00
D	1112-01	BANCOS	\$3,591,075.54	\$0.00	\$36,197,457.94	\$32,499,442.55	\$7,289,090.93	\$0.00
D	1120	DERECHOS A RECIBIR EFECTIVO O EQUIVALENTES	\$0.00	\$0.00	\$30,176,899.31	\$30,174,993.31	\$1,906.00	\$0.00
D	1122	CUENTAS POR COBRAR A CORTO PLAZO	\$0.00	\$0.00	\$29,769,591.53	\$29,769,591.53	\$0.00	\$0.00
D	1122-79	Otros Ingresos	\$0.00	\$0.00	\$3,150.00	\$3,150.00	\$0.00	\$0.00
D	1122-79-99	Otros Ingresos	\$0.00	\$0.00	\$3,150.00	\$3,150.00	\$0.00	\$0.00
D	1123	DEUDORES DIVERSOS POR COBRAR A CORTO PLAZO	\$0.00	\$0.00	\$383,973.08	\$382,067.08	\$1,906.00	\$0.00
D	1124	INGRESOS POR RECUPERAR A CORTO PLAZO	\$0.00	\$0.00	\$23,334.70	\$23,334.70	\$0.00	\$0.00
D	1124-61	INGRESOS POR RECUPERAR	\$0.00	\$0.00	\$13,500.00	\$13,500.00	\$0.00	\$0.00
D	1200	ACTIVO NO CIRCULANTE	\$1,196,262.20	\$0.00	\$1,074,664.08	\$203,573.20	\$2,067,353.08	\$0.00
D	1220	DERECHOS A RECIBIR EFECTIVO O EQUIVALENTES A LARGO PLAZO	\$40,000.00	\$0.00	\$0.00	\$0.00	\$40,000.00	\$0.00
D	1221	DOCUMENTOS POR COBRAR A LARGO PLAZO	\$40,000.00	\$0.00	\$0.00	\$0.00	\$40,000.00	\$0.00
D	1240	BIENES MUEBLES	\$1,836,178.82	\$0.00	\$1,074,664.08	\$3,150.00	\$2,907,692.90	\$0.00
D	1241	MOBILIARIO Y EQUIPO DE ADMINISTRACIÓN	\$1,209,662.57	\$0.00	\$104,674.08	\$3,150.00	\$1,311,186.65	\$0.00
D	1241-01	BIENES MUEBLES	\$238.00	\$0.00	\$0.00	\$3.00	\$235.00	\$0.00
D	1241-1	Muebles de Oficina y Estantería	\$214,406.00	\$0.00	\$0.00	\$3,147.00	\$211,259.00	\$0.00
D	1241-2	Muebles, Excepto de Oficina y Estantería	\$8,077.98	\$0.00	\$0.00	\$0.00	\$8,077.98	\$0.00
D	1241-3	Equipo de Cómputo y de Tecnologías de la Información	\$942,355.15	\$0.00	\$104,674.08	\$0.00	\$1,047,029.23	\$0.00
D	1241-9	Otros Mobiliarios y Equipos de Administración	\$44,585.44	\$0.00	\$0.00	\$0.00	\$44,585.44	\$0.00
D	1242	MOBILIARIO Y EQUIPO EDUCACIONAL Y RECREATIVO	\$55,356.36	\$0.00	\$0.00	\$0.00	\$55,356.36	\$0.00
D	1242-1	Equipos y Aparatos Audiovisuales	\$25,085.00	\$0.00	\$0.00	\$0.00	\$25,085.00	\$0.00
D	1242-3	Cámaras Fotográficas y de Video	\$30,271.36	\$0.00	\$0.00	\$0.00	\$30,271.36	\$0.00
D	1244	VEHICULOS Y EQUIPO DE TRANSPORTE	\$434,861.00	\$0.00	\$969,990.00	\$0.00	\$1,404,851.00	\$0.00
D	1244-1	vehículos y equipo terrestre	\$434,861.00	\$0.00	\$969,990.00	\$0.00	\$1,404,851.00	\$0.00
D	1246	MAQUINARIA, OTROS EQUIPOS Y HERRAMIENTAS	\$136,298.89	\$0.00	\$0.00	\$0.00	\$136,298.89	\$0.00
D	1246-01	MAQUINARIA, OTROS EQUIPOS Y HERRAMIENTAS	\$4,787.94	\$0.00	\$0.00	\$0.00	\$4,787.94	\$0.00
D	1246-4	Sistemas de Aire Acondicionado, Calefacción y de Refrigeración Industrial y Comercial	\$7,475.02	\$0.00	\$0.00	\$0.00	\$7,475.02	\$0.00
D	1246-5	Equipo de Comunicación y Telecomunicación	\$66,065.12	\$0.00	\$0.00	\$0.00	\$66,065.12	\$0.00
D	1246-6	Equipos de Generación Eléctrica, Aparatos y Accesorios Eléctricos	\$2,470.80	\$0.00	\$0.00	\$0.00	\$2,470.80	\$0.00
D	1246-9	Otros Equipos	\$55,500.01	\$0.00	\$0.00	\$0.00	\$55,500.01	\$0.00
D	1250	ACTIVOS INTANGIBLES	\$33,330.08	\$0.00	\$0.00	\$0.00	\$33,330.08	\$0.00
D	1251	SOFTWARE	\$21,034.08	\$0.00	\$0.00	\$0.00	\$21,034.08	\$0.00
D	1254	LICENCIAS	\$12,296.00	\$0.00	\$0.00	\$0.00	\$12,296.00	\$0.00
D	1254-1	Licencias Informáticas e Intelectuales	\$12,296.00	\$0.00	\$0.00	\$0.00	\$12,296.00	\$0.00



Utr. Ignacio  
Rep. rptiBalanzaComprobacion

# TRIBUNAL ELECTORAL DEL ESTADO SAN LUIS POTOSI SAN LUIS POTOSI

Balanza de Comprobación del 01/ene./2022 al 30/nov./2022  
Cuentas con saldos y movimientos acumulados. (De la cuenta: 1000 a la 9999)

Fecha y hora de Impresión  
02:09 p. m.

Nat.	Cuenta	Nombre de la cuenta	SALDO ANTERIOR		MOVIMIENTOS		SALDO ACTUAL	
			DEUDOR	ACREEDOR	DEUDOR	ACREEDOR	DEUDOR	ACREEDOR
A	1260	DEPRECIACIÓN, DETERIORO Y AMORTIZACIÓN ACUMULADA DE BIENES	\$0.00	\$713,246.70	\$0.00	\$200,423.20	\$0.00	\$913,669.90
A	1263	DEPRECIACIÓN ACUMULADA DE BIENES MUEBLES	\$0.00	\$713,246.70	\$0.00	\$200,423.20	\$0.00	\$913,669.90
A	1263-1	Depreciación Acumulada de Mobiliario y Equipo de Administración.	\$0.00	\$42,422.40	\$0.00	\$9,108.00	\$0.00	\$51,530.40
A	1263-2	Depreciación Acumulada de Mobiliario y Equipo Educativo y Recreativo.	\$0.00	\$376,377.50	\$0.00	\$14,179.00	\$0.00	\$390,556.50
A	1263-3	Depreciación Acumulada de Instrumental Médico y de Laboratorio.	\$0.00	\$50,294.00	\$0.00	\$76,426.00	\$0.00	\$126,720.00
A	1263-4	Depreciación Acumulada de Equipo de Transporte.	\$0.00	\$225,890.80	\$0.00	\$83,869.20	\$0.00	\$309,760.00
A	1263-5	Depreciación Acumulada de Equipo de Defensa y Seguridad.	\$0.00	\$172.00	\$0.00	\$9,471.00	\$0.00	\$9,643.00
A	2000	PASIVO	\$0.00	\$3,199,176.21	\$32,488,940.11	\$30,925,382.59	\$0.00	\$1,635,618.69
A	2100	PASIVO CIRCULANTE	\$0.00	\$3,199,176.21	\$32,488,940.11	\$30,925,382.59	\$0.00	\$1,635,618.69
A	2110	CUENTAS POR PAGAR A CORTO PLAZO	\$0.00	\$3,199,176.21	\$32,488,940.11	\$30,925,382.59	\$0.00	\$1,635,618.69
A	2111	SERVICIOS PERSONALES POR PAGAR A CORTO PLAZO	\$0.00	\$1,529,303.00	\$23,246,390.13	\$22,728,964.47	\$0.00	\$1,011,877.34
A	2111-1	Remuneración por pagar al Personal de carácter permanente a CP	\$0.00	\$0.00	\$13,599,291.18	\$13,599,291.18	\$0.00	\$0.00
A	2111-3	Remuneraciones Adicionales y Especiales por Pagar a CP	\$0.00	\$0.00	\$220,630.14	\$220,630.14	\$0.00	\$0.00
A	2111-4	Seguridad Social y Seguros por pagar a CP	\$0.00	\$449,156.50	\$3,515,673.00	\$3,185,803.56	\$0.00	\$119,287.06
A	2111-5	Otras prestaciones sociales y económicas por pagar a CP	\$0.00	\$1,080,146.50	\$3,948,836.99	\$3,761,280.77	\$0.00	\$892,590.28
A	2111-6	Estímulos a servidores públicos por pagar a CP	\$0.00	\$0.00	\$1,961,958.82	\$1,961,958.82	\$0.00	\$0.00
A	2112	PROVEEDORES POR PAGAR A CORTO PLAZO	\$0.00	\$0.00	\$2,208,528.41	\$2,208,528.14	\$0.00	-\$0.27
A	2112-1	Deudas por Adquisición de Bienes y Contratación de Servicios por Pagar a CP	\$0.00	\$0.00	\$1,133,864.33	\$1,133,864.06	\$0.00	-\$0.27
A	2112-2	Deudas por Adquisición de Bienes Inmuebles, Muebles e Intangibles por Pagar a CP	\$0.00	\$0.00	\$1,074,664.08	\$1,074,664.08	\$0.00	\$0.00
A	2117	RETENCIONES Y CONTRIBUCIONES POR PAGAR A CORTO PLAZO	\$0.00	\$1,669,843.03	\$6,798,994.82	\$5,752,863.23	\$0.00	\$623,711.44
A	2117-07	RETENCIONES INFONAVIT	\$0.00	\$177,976.39	\$1,122,635.90	\$1,051,304.60	\$0.00	\$106,645.09
A	2119	OTRAS CUENTAS POR PAGAR A CORTO PLAZO	\$0.00	\$30.18	\$235,026.75	\$235,026.75	\$0.00	\$30.18
A	2119-01	CUENTAS POR PAGAR A CORTO PLAZO	\$0.00	\$30.18	\$235,026.75	\$235,026.75	\$0.00	\$30.18
A	3000	HACIENDA PÚBLICA/PATRIMONIO	\$0.00	\$1,589,641.30	\$376,980.34	\$490,240.34	\$0.00	\$1,702,901.30
A	3100	HACIENDA PÚBLICA/PATRIMONIO CONTRIBUIDO	\$0.00	\$238.00	\$3.00	\$0.00	\$0.00	\$235.00
A	3120	DONACIONES DE CAPITAL	\$0.00	\$238.00	\$3.00	\$0.00	\$0.00	\$235.00
A	3120-01	PATRIMONIO DONADO	\$0.00	\$238.00	\$3.00	\$0.00	\$0.00	\$235.00
A	3200	HACIENDA PÚBLICA /PATRIMONIO GENERADO	\$0.00	\$1,589,403.30	\$376,977.34	\$490,240.34	\$0.00	\$1,702,666.30
A	3210	RESULTADOS DEL EJERCICIO (AHORRO/ DESAHORRO)	\$0.00	\$373,830.34	\$373,830.34	\$0.00	\$0.00	\$0.00
A	3220	RESULTADOS DE EJERCICIOS ANTERIORES	\$0.00	\$1,197,555.49	\$3,147.00	\$373,830.34	\$0.00	\$1,568,238.83
A	3220-01	RESULTADOS DE EJERCICIOS ANTERIORES	\$0.00	\$384,043.70	\$3,147.00	\$0.00	\$0.00	\$380,896.70
A	3250	RECTIFICACIONES DE RESULTADOS DE EJERCICIOS ANTERIORES	\$0.00	\$18,017.47	\$0.00	\$116,410.00	\$0.00	\$134,427.47
A	3252	CAMBIOS POR ERRORES CONTABLES	\$0.00	\$18,017.47	\$0.00	\$116,410.00	\$0.00	\$134,427.47
A	4000	INGRESOS Y OTROS BENEFICIOS	\$0.00	\$0.00	\$0.00	\$29,789,776.23	\$0.00	\$29,789,776.23
A	4100	INGRESOS DE GESTIÓN	\$0.00	\$0.00	\$0.00	\$23,334.70	\$0.00	\$23,334.70
A	4150	PRODUCTOS	\$0.00	\$0.00	\$0.00	\$9,834.70	\$0.00	\$9,834.70
A	4151	PRODUCTOS	\$0.00	\$0.00	\$0.00	\$9,834.70	\$0.00	\$9,834.70



**TRIBUNAL ELECTORAL DEL ESTADO SAN LUIS POTOSI**  
**SAN LUIS POTOSI**

Balanza de Comprobación del 01/ene./2022 al 30/nov./2022

Cuentas con saldos y movimientos acumulado. (De la cuenta: 1000 a la 9999)

Fecha y hora de Impresión 02/dic./2022  
02:09 p. m.

Usu: ignacio  
Rep: rptBalanzaComprobacion

Nat.	Cuenta	Nombre de la cuenta	SALDO ANTERIOR		MOVIMIENTOS		SALDO ACTUAL	
			DEUDOR	ACREEDOR	DEUDOR	ACREEDOR	DEUDOR	ACREEDOR
A	4151-01	PRODUCTOS	\$0.00	\$0.00	\$0.00	\$9,894.70	\$0.00	\$9,894.70
A	4160	APROVECHAMIENTOS	\$0.00	\$0.00	\$0.00	\$13,500.00	\$0.00	\$13,500.00
A	4162	MULTAS	\$0.00	\$0.00	\$0.00	\$13,500.00	\$0.00	\$13,500.00
A	4200	PARTICIPACIONES, APORTACIONES, CONVENIOS, INCENTIVOS DERIVADOS DE LA COLABORACION FISCAL, FONDOS DISTINTOS DE APORTACIONES, TRANSFERENCIAS, ASIGNACIONES, SUBSIDIOS Y SUBVENCIONES, Y PENSIONES Y JUBILACIONES	\$0.00	\$0.00	\$0.00	\$29,766,441.53	\$0.00	\$29,766,441.53
A	4220	TRANSFERENCIAS, ASIGNACIONES, SUBSIDIOS Y SUBVENCIONES, Y PENSIONES Y JUBILACIONES	\$0.00	\$0.00	\$0.00	\$29,766,441.53	\$0.00	\$29,766,441.53
A	4221	TRANSFERENCIAS Y ASIGNACIONES	\$0.00	\$0.00	\$0.00	\$29,766,441.53	\$0.00	\$29,766,441.53
D	5000	GASTOS Y OTRAS PERDIDAS	\$0.00	\$0.00	\$23,761,946.25	\$0.00	\$23,761,946.25	\$0.00
D	5100	GASTOS DE FUNCIONAMIENTO	\$0.00	\$0.00	\$23,557,849.33	\$0.00	\$23,557,849.33	\$0.00
D	5110	SERVICIOS PERSONALES	\$0.00	\$0.00	\$21,799,506.27	\$0.00	\$21,799,506.27	\$0.00
D	5111	REMUNERACIONES AL PERSONAL DE CARÁCTER PERMANENTE	\$0.00	\$0.00	\$13,599,291.18	\$0.00	\$13,599,291.18	\$0.00
D	5113	REMUNERACIONES ADICIONALES Y ESPECIALES	\$0.00	\$0.00	\$220,630.14	\$0.00	\$220,630.14	\$0.00
D	5114	SEGURIDAD SOCIAL	\$0.00	\$0.00	\$3,185,803.56	\$0.00	\$3,185,803.56	\$0.00
D	5115	OTRAS PRESTACIONES SOCIALES Y ECONÓMICAS	\$0.00	\$0.00	\$2,831,822.57	\$0.00	\$2,831,822.57	\$0.00
D	5116	PAGO DE ESTÍMULOS A SERVIDORES PÚBLICOS	\$0.00	\$0.00	\$1,961,958.82	\$0.00	\$1,961,958.82	\$0.00
D	5120	MATERIALES Y SUMINISTROS	\$0.00	\$0.00	\$246,259.87	\$0.00	\$246,259.87	\$0.00
D	5121	MATERIALES DE ADMINISTRACIÓN, EMISIÓN DE DOCUMENTOS Y ARTÍCULOS OFICIALES	\$0.00	\$0.00	\$183,384.43	\$0.00	\$183,384.43	\$0.00
D	5122	ALIMENTOS Y UTENSILIOS	\$0.00	\$0.00	\$36,759.17	\$0.00	\$36,759.17	\$0.00
D	5124	MATERIALES Y ARTÍCULOS DE CONSTRUCCIÓN Y DE REPARACIÓN	\$0.00	\$0.00	\$802.50	\$0.00	\$802.50	\$0.00
D	5126	COMBUSTIBLES, LUBRICANTES Y ADITIVOS	\$0.00	\$0.00	\$17,996.77	\$0.00	\$17,996.77	\$0.00
D	5127	VESTUARIO, BLANCOS, PRENDAS DE PROTECCIÓN Y ARTÍCULOS DEPORTIVOS	\$0.00	\$0.00	\$150.00	\$0.00	\$150.00	\$0.00
D	5129	HERRAMIENTAS, REFACCIONES Y ACCESORIOS MENORES	\$0.00	\$0.00	\$7,167.00	\$0.00	\$7,167.00	\$0.00
D	5130	SERVICIOS GENERALES	\$0.00	\$0.00	\$1,512,083.19	\$0.00	\$1,512,083.19	\$0.00
D	5131	SERVICIOS BÁSICOS	\$0.00	\$0.00	\$117,127.26	\$0.00	\$117,127.26	\$0.00
D	5132	SERVICIOS DE ARRENDAMIENTO	\$0.00	\$0.00	\$606,278.23	\$0.00	\$606,278.23	\$0.00
D	5133	SERVICIOS PROFESIONALES, CIENTÍFICOS Y TÉCNICOS Y OTROS SERVICIOS	\$0.00	\$0.00	\$86,328.66	\$0.00	\$86,328.66	\$0.00
D	5134	SERVICIOS FINANCIEROS, BANCARIOS Y COMERCIALES	\$0.00	\$0.00	\$13,123.14	\$0.00	\$13,123.14	\$0.00
D	5135	SERVICIOS DE INSTALACIÓN, REPARACIÓN, MANTENIMIENTO Y CONSERVACIÓN	\$0.00	\$0.00	\$18,994.46	\$0.00	\$18,994.46	\$0.00
D	5137	SERVICIOS DE TRASLADO Y VIÁTICOS	\$0.00	\$0.00	\$18,725.04	\$0.00	\$18,725.04	\$0.00
D	5139	OTROS SERVICIOS GENERALES	\$0.00	\$0.00	\$651,506.40	\$0.00	\$651,506.40	\$0.00
D	5500	OTROS GASTOS Y PÉRDIDAS EXTRAORDINARIAS	\$0.00	\$0.00	\$204,096.92	\$0.00	\$204,096.92	\$0.00
D	5510	ESTIMACIONES, DEPRECIACIONES, DETERIOROS, OBSOLESCENCIA Y AMORTIZACIONES	\$0.00	\$0.00	\$200,423.20	\$0.00	\$200,423.20	\$0.00
D	5515	DEPRECIACIÓN DE BIENES MUEBLES	\$0.00	\$0.00	\$200,423.20	\$0.00	\$200,423.20	\$0.00
D	5590	OTROS GASTOS	\$0.00	\$0.00	\$3,673.72	\$0.00	\$3,673.72	\$0.00



# TRIBUNAL ELECTORAL DEL ESTADO SAN LUIS POTOSI SAN LUIS POTOSI

Balanza de Comprobación del 01/ene./2022 al 30/nov./2022

Cuentas con saldos y movimientos acumulados. (De la cuenta: 1000 a la 9999)

Fecha y hora de Impresión 02/dic./2022  
02:09 p. m.

Usu: ignacio  
Rep: rptBalanzaComprobación

Nat.	Cuenta	Nombre de la cuenta	SALDO ANTERIOR		MOVIMIENTOS		SALDO ACTUAL	
			DEUDOR	ACREEDOR	DEUDOR	ACREEDOR	DEUDOR	ACREEDOR
			D	5599	OTROS GASTOS VARIOS	\$0.00	\$0.00	\$3,673.72
D	8000	CUENTAS DE ORDEN PRESUPUESTARIAS	\$0.00	\$0.00	\$222,909,300.36	\$222,909,300.36	\$0.00	\$0.00
D	8100	LEY DE INGRESOS	\$0.00	\$0.00	\$91,217,608.16	\$91,217,608.16	\$0.00	\$0.00
D	8110	LEY DE INGRESOS ESTIMADA	\$0.00	\$0.00	\$30,000,000.00	\$0.00	\$30,000,000.00	\$0.00
D	8110-91	Transferencias y Asignaciones	\$0.00	\$0.00	\$30,000,000.00	\$0.00	\$30,000,000.00	\$0.00
A	8120	LEY DE INGRESOS POR EJECUTAR	\$0.00	\$0.00	\$29,789,776.23	\$31,638,055.70	\$0.00	\$1,848,279.47
A	8120-51	Productos	\$0.00	\$0.00	\$9,834.70	\$9,834.70	\$0.00	\$0.00
A	8120-51-01	PRODUCTOS	\$0.00	\$0.00	\$9,834.70	\$9,834.70	\$0.00	\$0.00
A	8120-61-02	Multas	\$0.00	\$0.00	\$13,500.00	\$13,500.00	\$0.00	\$0.00
A	8120-91	Transferencias y Asignaciones	\$0.00	\$0.00	\$29,766,441.53	\$31,614,721.00	\$0.00	\$1,848,279.47
D	8130	MODIFICACIONES A LA LEY DE INGRESOS ESTIMADA	\$0.00	\$0.00	\$1,638,055.70	\$0.00	\$1,638,055.70	\$0.00
D	8130-51	Productos	\$0.00	\$0.00	\$9,834.70	\$0.00	\$9,834.70	\$0.00
D	8130-51-01	PRODUCTOS	\$0.00	\$0.00	\$9,834.70	\$0.00	\$9,834.70	\$0.00
D	8130-61-02	Multas	\$0.00	\$0.00	\$13,500.00	\$0.00	\$13,500.00	\$0.00
D	8130-91	Transferencias y Asignaciones	\$0.00	\$0.00	\$1,614,721.00	\$0.00	\$1,614,721.00	\$0.00
A	8140	LEY DE INGRESOS DEVENGADA	\$0.00	\$0.00	\$29,789,776.23	\$29,789,776.23	\$0.00	\$0.00
A	8140-51	Productos	\$0.00	\$0.00	\$9,834.70	\$9,834.70	\$0.00	\$0.00
A	8140-51-01	PRODUCTOS	\$0.00	\$0.00	\$9,834.70	\$9,834.70	\$0.00	\$0.00
A	8140-61-02	Multas	\$0.00	\$0.00	\$13,500.00	\$13,500.00	\$0.00	\$0.00
A	8140-91	Transferencias y Asignaciones	\$0.00	\$0.00	\$29,766,441.53	\$29,766,441.53	\$0.00	\$0.00
A	8150	LEY DE INGRESOS RECAUDADA	\$0.00	\$0.00	\$0.00	\$29,789,776.23	\$0.00	\$29,789,776.23
A	8150-51	Productos	\$0.00	\$0.00	\$0.00	\$9,834.70	\$0.00	\$9,834.70
A	8150-51-01	PRODUCTOS	\$0.00	\$0.00	\$0.00	\$9,834.70	\$0.00	\$9,834.70
A	8150-61-02	Multas	\$0.00	\$0.00	\$0.00	\$13,500.00	\$0.00	\$13,500.00
A	8150-91	Transferencias y Asignaciones	\$0.00	\$0.00	\$0.00	\$29,766,441.53	\$0.00	\$29,766,441.53
A	8200	PRESUPUESTO DE EGRESOS	\$0.00	\$0.00	\$0.00	\$29,789,776.23	\$0.00	\$29,789,776.23
A	8210	PRESUPUESTO DE EGRESOS APROBADO	\$0.00	\$0.00	\$131,691,692.20	\$131,691,692.20	\$0.00	\$0.00
D	8220	PRESUPUESTO DE EGRESOS POR EJERCER	\$0.00	\$0.00	\$0.00	\$30,000,000.00	\$0.00	\$30,000,000.00
A	8230	MODIFICACIONES AL PRESUPUESTO DE EGRESOS APROBADO	\$0.00	\$0.00	\$32,969,883.68	\$25,974,176.09	\$6,995,707.59	\$0.00
D	8240	PRESUPUESTO DE EGRESOS COMPROMETIDO	\$0.00	\$0.00	\$1,341,662.68	\$2,969,883.68	\$0.00	\$1,628,221.00
D	8250	PRESUPUESTO DE EGRESOS DEVENGADO	\$0.00	\$0.00	\$24,632,513.41	\$24,632,513.41	\$0.00	\$0.00
D	8260	PRESUPUESTO DE EGRESOS EJERCIDO	\$0.00	\$0.00	\$24,057,559.51	\$24,057,559.51	\$0.00	\$0.00
D	8270	PRESUPUESTO DE EGRESOS PAGADO	\$0.00	\$0.00	\$24,057,559.51	\$0.00	\$24,057,559.51	\$0.00
<b>Sumas =&gt;</b>			\$5,502,064.21	\$5,502,064.21	\$347,038,188.39	\$347,038,188.39	\$97,308,242.82	\$97,308,242.82



Usu: ignacio  
 Rep: rptBalanzaComprobacion

**TRIBUNAL ELECTORAL DEL ESTADO SAN LUIS POTOSI**  
**SAN LUIS POTOSI**

Balanza de Comprobación del 01/ene./2022 al 30/nov./2022  
 Cuentas con saldos y movimientos acumulado. (De la cuenta: 1000 a la 9999)

Fecha y hora de Impresión: 02/dic./2022 02:09 p. m.

Nat. Cuenta	Nombre de la cuenta	SALDO ANTERIOR		MOVIMIENTOS		SALDO ACTUAL	
		DEUDOR	ACREEDOR	DEUDOR	ACREEDOR	DEUDOR	ACREEDOR

\_\_\_\_\_  
 MAGDA DENNISE ADRIANA PORRAS GUERRERO  
 PRESIDENTA DEL TRIBUNAL ELECTORAL

\_\_\_\_\_  
 LIC.CESAR J.PORRAS FLORES  
 SECRETARIO EJECUTIVO



TRIBUNAL ELECTORAL DEL ESTADO SAN LUIS POTOSI  
SAN LUIS POTOSI  
Flujo Operacional

Usu: ignacio  
Rep: rptFlujoOperacional

Del 01/ene./2022 al 30/nov./2022

Fecha y hora de Impresión 02/dic./2022 02:10 p. m.

DISPONIBILIDAD AL 1 DE ENERO DE 2022		
INGRESOS Y OTROS BENEFICIOS		
PRODUCTOS	\$9,834.70	
APROVECHAMIENTOS	\$13,500.00	
TRANSFERENCIAS, ASIGNACIONES, SUBSIDIOS Y SUBVENCIONES, Y PENSIONES Y JUBILACIONES	\$29,766,441.53	
TOTAL INGRESOS Y OTROS BENEFICIOS		<u>\$29,789,776.23</u>
GASTOS Y OTRAS PERDIDAS		
SERVICIOS PERSONALES	\$21,799,506.27	
MATERIALES Y SUMINISTROS	\$246,259.87	
SERVICIOS GENERALES	\$1,512,083.19	
ESTIMACIONES, DEPRECIACIONES, DETERIOROS, OBSOLESCENCIA Y AMORTIZACIONES	\$200,423.20	
OTROS GASTOS	\$3,673.72	
		\$23,761,946.25
DISPONIBILIDAD AL 30 DE NOVIEMBRE DE 2022		<u>\$6,027,829.98</u>
INTEGRACIÓN DE DISPONIBILIDAD AL 30 DE NOVIEMBRE DE 2022		
CUENTAS DE BALANCE DEUDORA		
EFFECTIVO	\$7,999.96	
BANCOS/TESORERÍA	\$7,289,090.93	
DEUDORES DIVERSOS POR COBRAR A CORTO PLAZO	\$1,906.00	
DOCUMENTOS POR COBRAR A LARGO PLAZO	\$40,000.00	
MOBILIARIO Y EQUIPO DE ADMINISTRACIÓN	\$1,311,186.65	
MOBILIARIO Y EQUIPO EDUCACIONAL Y RECREATIVO	\$55,356.36	
VEHICULOS Y EQUIPO DE TRANSPORTE	\$1,404,851.00	
MAQUINARIA, OTROS EQUIPOS Y HERRAMIENTAS	\$136,298.89	
SOFTWARE	\$21,034.08	
LICENCIAS	\$12,296.00	
		\$10,280,019.87
CUENTAS DE BALANCE ACREDORAS		
DEPRECIACIÓN ACUMULADA DE BIENES MUEBLES	\$913,669.90	
SERVICIOS PERSONALES POR PAGAR A CORTO PLAZO	\$1,011,877.34	
PROVEEDORES POR PAGAR A CORTO PLAZO	-\$0.27	
RETENCIONES Y CONTRIBUCIONES POR PAGAR A CORTO PLAZO	\$623,711.44	
OTRAS CUENTAS POR PAGAR A CORTO PLAZO	\$30.18	
DONACIONES DE CAPITAL	\$235.00	
RESULTADOS DE EJERCICIOS ANTERIORES	\$1,568,238.83	
CAMBIOS POR ERRORES CONTABLES	\$134,427.47	
		\$4,252,189.89
		<u>\$6,027,829.98</u>

MAGDA.DENNISE ADRIANA PORRAS GUERRERO  
PRESIDENTA DEL TRIBUNAL ELECTORAL

LIC.CESAR J.PORRAS FLORES  
SECRETARIO EJECUTIVO



Usu: ignacio  
Rep: rptConciliacionPresupuestal

# TRIBUNAL ELECTORAL DEL ESTADO SAN LUIS POTOSI SAN LUIS POTOSI

Conciliación entre los Ingresos Presupuestarios y Contables  
Correspondiente Del 01/ene./2022 al 30/nov./2022

Fecha y hora de Impresión | 02/dic./2022  
02:12 p. m.

1.- TOTAL DE INGRESOS PRESUPUESTARIOS	\$29,789,776.23
2. MÁS INGRESOS CONTABLES NO PRESUPUESTARIOS	\$0.00
3. MENOS INGRESOS PRESUPUESTARIOS NO CONTABLES	\$0.00
4. TOTAL DE INGRESOS CONTABLES	\$29,789,776.23

\_\_\_\_\_  
MAGDA DENNISE ADRIANA PORRAS GUERRERO  
PRESIDENTA DEL TRIBUNAL ELECTORAL

\_\_\_\_\_  
LIC. CESAR J. PORRAS FLORES  
SECRETARIO EJECUTIVO



Ulr: ignacio  
Rep: rptConciliacionPresupuestal

# TRIBUNAL ELECTORAL DEL ESTADO SAN LUIS POTOSI SAN LUIS POTOSI


Conciliación entre los Egresos Presupuestarios y los Gastos Contables  
Correspondiente Del 01/ene./2022 al 30/nov./2022

Fecha y hora de Impresión | 02/dic./2022  
02:12 p. m.


<b>1.-TOTAL DE EGRESOS PRESUPUESTARIOS</b>	<b>\$24,632,513.41</b>
<b>2. MENOS EGRESOS PRESUPUESTARIOS NO CONTABLES</b>	<b>\$1,074,664.08</b>
2.3 MOBILIARIO Y EQUIPO DE ADMINISTRACIÓN	\$104,674.08
2.6 VEHÍCULOS Y EQUIPO DE TRANSPORTE	\$969,990.00
<b>3. MÁS GASTOS CONTABLES NO PRESUPUESTARIOS</b>	<b>\$204,096.92</b>
3.1 ESTIMACIONES, DEPRECIACIONES, DETERIOROS, OBSOLESCENCIA Y AMORTIZACIONES	\$200,423.20
3.6 OTROS GASTOS	\$3,673.72
<b>4. TOTAL DE GASTOS CONTABLES</b>	<b>\$23,761,946.25</b>

\_\_\_\_\_  
MAGDA DENNISE ADRIANA PORRAS GUERRERO  
PRESIDENTA DEL TRIBUNAL ELECTORAL

\_\_\_\_\_  
LIC. CESAR J. PORRAS FLORES  
SECRETARIO EJECUTIVO



## 2.-INFORMACIÓN PRESUPUESTARÍA





TRIBUNAL ELECTORAL DEL ESTADO SAN LUIS POTOSI  
SAN LUIS POTOSI

Estado Analítico de Ingresos  
Del 01/ene./2022 Al 30/nov./2022

Usu: ignacio  
Rep: rptEstadoPresupuestoIngresosRB\_CP\_2019

Fecha y hora de Impresión 02/12/2022  
02:14 p. m.

Rubro de Ingresos	Ingreso					Diferencia (6=5-1)
	Estimado (1)	Ampliaciones y Reducciones (2)	Modificado (3=1+2)	Devengado (4)	Recaudado (5)	
IMPUESTOS	\$0.00	\$0.00	\$0.00	\$0.00	\$0.00	0.00
CUOTAS Y APORTACIONES DE SEGURIDAD SOCIAL	\$0.00	\$0.00	\$0.00	\$0.00	\$0.00	0.00
CONTRIBUCIONES DE MEJORAS	\$0.00	\$0.00	\$0.00	\$0.00	\$0.00	0.00
DERECHOS	\$0.00	\$0.00	\$0.00	\$0.00	\$0.00	0.00
PRODUCTOS	\$0.00	\$9,834.70	\$9,834.70	\$9,834.70	\$9,834.70	9,834.70
APROVECHAMIENTOS	\$0.00	\$13,500.00	\$13,500.00	\$13,500.00	\$13,500.00	13,500.00
INGRESOS POR VENTA DE BIENES, PRESTACION DE SERVICIOS Y OTRAS PARTICIPACIONES, APORTACIONES, CONVENIOS, INCENTIVOS DERIVADOS DE PARTICIPACIONES, ASIGNACIONES, SUBSIDIOS Y SUBVENCIONES, Y PRODUCTOS	\$0.00	\$0.00	\$0.00	\$0.00	\$0.00	0.00
INGRESOS DERIVADOS DE FINANCIAMIENTOS	\$30,000,000.00	\$1,614,721.00	\$31,614,721.00	\$29,766,441.53	\$29,766,441.53	-233,558.47
<b>Total</b>	<b>\$30,000,000.00</b>	<b>\$1,638,055.70</b>	<b>\$31,638,055.70</b>	<b>\$29,789,776.23</b>	<b>\$29,789,776.23</b>	<b>-210,223.77</b>

Estado Analítico de Ingresos por Fuente de Financiamiento	Ingreso					Diferencia (6=5-1)
	Estimado (1)	Ampliaciones / (Reducciones) (2)	Modificado (3=1+2)	Devengado (4)	Recaudado (5)	
<b>Ingresos del Poder Ejecutivo Federal o Estatal y de los Municipios</b>						
IMPUESTOS	\$0.00	\$0.00	\$0.00	\$0.00	\$0.00	0.00
CUOTAS Y APORTACIONES DE SEGURIDAD SOCIAL	\$0.00	\$0.00	\$0.00	\$0.00	\$0.00	0.00
CONTRIBUCIONES DE MEJORAS	\$0.00	\$0.00	\$0.00	\$0.00	\$0.00	0.00
DERECHOS	\$0.00	\$0.00	\$0.00	\$0.00	\$0.00	0.00
PRODUCTOS	\$0.00	\$0.00	\$0.00	\$0.00	\$0.00	0.00
APROVECHAMIENTOS	\$0.00	\$0.00	\$0.00	\$0.00	\$0.00	0.00
PARTICIPACIONES, APORTACIONES, CONVENIOS, INCENTIVOS DE PARTICIPACIONES, ASIGNACIONES, SUBSIDIOS Y SUBVENCIONES	\$0.00	\$13,500.00	\$13,500.00	\$13,500.00	\$13,500.00	13,500.00
TRANSFERENCIAS, ASIGNACIONES, SUBSIDIOS Y SUBVENCIONES	\$0.00	\$0.00	\$0.00	\$0.00	\$0.00	0.00
<b>Ingresos de los Entes Públicos de los Poderes Legislativo y Judicial, de los Órganos Autónomos y del Sector Paraestatal o Paramunicipal, así como de las Empresas Productivas del Estado</b>						
CUOTAS Y APORTACIONES DE SEGURIDAD SOCIAL	\$0.00	\$0.00	\$0.00	\$0.00	\$0.00	0.00
PRODUCTOS	\$0.00	\$9,834.70	\$9,834.70	\$9,834.70	\$9,834.70	9,834.70
INGRESOS POR VENTA DE BIENES, PRESTACION DE SERVICIOS	\$0.00	\$0.00	\$0.00	\$0.00	\$0.00	0.00
TRANSFERENCIAS, ASIGNACIONES, SUBSIDIOS Y SUBVENCION	\$30,000,000.00	\$1,614,721.00	\$31,614,721.00	\$29,766,441.53	\$29,766,441.53	-233,558.47
<b>Ingresos Derivados de Financiamiento</b>						
INGRESOS DERIVADOS DE FINANCIAMIENTOS	\$0.00	\$0.00	\$0.00	\$0.00	\$0.00	0.00
<b>Total</b>	<b>\$30,000,000.00</b>	<b>\$1,638,055.70</b>	<b>\$31,638,055.70</b>	<b>\$29,789,776.23</b>	<b>\$29,789,776.23</b>	<b>-210,223.77</b>
<b>Ingresos Excedentes</b>						



**TRIBUNAL ELECTORAL DEL ESTADO SAN LUIS POTOSI  
SAN LUIS POTOSI**

**Estado Analítico de Ingresos  
Del 01/ene./2022 Al 30/nov./2022**

Usu: ignacio  
Rep: rptEstadoPresupuestoIngresosR8\_CP\_2019

Fecha y hora de Impresión | 02/dic./2022  
02:14 p. m.

\_\_\_\_\_  
MAGDA.DENNISE ADRIANA PORRAS GUERRERO  
PRESIDENTA DEL TRIBUNAL ELECTORAL

\_\_\_\_\_  
LIC.CESAR J.PORRAS FLORES  
SECRETARIO EJECUTIVO



TRIBUNAL ELECTORAL DEL ESTADO SAN LUIS POTOSI  
SAN LUIS POTOSI

Estado Analítico de Ingresos Presupuestales  
Al 30/nov./2022

Usu: ignacio  
Rep: rptEstadoPresupuestoIngresos

Fecha y hora de Impresión: 02/dic./2022 02:15 p. m.

Fuente de Ingresos		Ley de Ingresos Estimada	Ampliaciones / (Reducciones)	Ley de Ingresos Modificada	Ingresos Devengados	Ingresos Recaudados	Devengado Por Recaudar	Avance de Recaudación / (Recaudación / Estimación)
51	Productos	\$0.00	\$9,834.70	\$9,834.70	\$9,834.70	\$9,834.70	\$0.00	100.00 %
	PRODUCTOS	\$0.00	\$9,834.70	\$9,834.70	\$9,834.70	\$9,834.70	\$0.00	100.00 %
	PRODUCTOS	\$0.00	\$9,834.70	\$9,834.70	\$9,834.70	\$9,834.70	\$0.00	100.00 %
51	Aproveschamientos	\$0.00	\$13,500.00	\$13,500.00	\$13,500.00	\$13,500.00	\$0.00	100.00 %
51-02	MULTAS	\$0.00	\$13,500.00	\$13,500.00	\$13,500.00	\$13,500.00	\$0.00	100.00 %
	MULTAS	\$0.00	\$13,500.00	\$13,500.00	\$13,500.00	\$13,500.00	\$0.00	100.00 %
91	Transferencias y Asignaciones	\$30,000,000.00	\$1,614,721.00	\$31,614,721.00	\$29,766,441.53	\$29,766,441.53	\$0.00	94.15 %
	SERVICIOS PERSONALES	\$28,252,470.00	\$614,721.00	\$28,867,191.00	\$27,448,703.08	\$27,448,703.08	\$0.00	95.08 %
	MATERIALES Y SUMINISTROS	\$161,829.00	\$0.00	\$161,829.00	\$154,035.00	\$154,035.00	\$0.00	95.18 %
	SERVICIOS GENERALES	\$1,585,701.00	\$0.00	\$1,585,701.00	\$2,163,703.45	\$2,163,703.45	\$0.00	136.45 %
	BIENES MUEBLES, INMUEBLES E INTANGIBLES	\$0.00	\$1,000,000.00	\$1,000,000.00	\$0.00	\$0.00	\$0.00	0.00 %
	<b>Total</b>	<b>\$30,000,000.00</b>	<b>\$1,638,055.70</b>	<b>\$31,638,055.70</b>	<b>\$29,789,776.23</b>	<b>\$29,789,776.23</b>	<b>\$0.00</b>	<b>94.15 %</b>

MAGDA DENNISE ADRIANA PORRAS GUERRERO  
PRESIDENTA DEL TRIBUNAL ELECTORAL

LIC. CESAR J. PORRAS FLORES  
SECRETARIO EJECUTIVO



TRIBUNAL ELECTORAL DEL ESTADO SAN LUIS POTOSI  
SAN LUIS POTOSI

Estado Analítico del Ejercicio del Presupuesto de Egresos

Usu: ignacio  
Rep: rptEstadoPresupuestoEgresos\_UA3

Clasificación Administrativa  
| Del 01/ene./2022 Al 30/nov./2022

Fecha y hora de Impresión | 02/dic./2022  
02:16 p. m.

Concepto	Egresos					
	Aprobado	Ampliaciones / (Reducciones)	Modificado	Devengado	Pagado	Subejercicio
	1	2	3=(1+2)	4	5	6 = ( 3 - 4 )
<b>Sin Ramo/Dependencia</b>						
TRIBUNAL ELECTORAL DE ESTADO	\$30,000,000.00	\$1,628,221.00	\$31,628,221.00	\$24,632,513.41	\$24,057,559.51	\$6,995,707.59
<b>Sin Ramo/Dependencia</b>	<b>\$30,000,000.00</b>	<b>\$1,628,221.00</b>	<b>\$31,628,221.00</b>	<b>\$24,632,513.41</b>	<b>\$24,057,559.51</b>	<b>\$6,995,707.59</b>
<b>Total del Gasto</b>	<b>\$30,000,000.00</b>	<b>\$1,628,221.00</b>	<b>\$31,628,221.00</b>	<b>\$24,632,513.41</b>	<b>\$24,057,559.51</b>	<b>\$6,995,707.59</b>

\_\_\_\_\_  
MAGDA DENNISE ADRIANA PORRAS GUERRERO  
PRESIDENTA DEL TRIBUNAL ELECTORAL

\_\_\_\_\_  
LIC.CESAR J.PORRAS FLORES  
SECRETARIO EJECUTIVO



TRIBUNAL ELECTORAL DEL ESTADO SAN LUIS POTOSI  
SAN LUIS POTOSI

Estado Analítico del Ejercicio del Presupuesto de Egresos  
Clasificación Económica (por Tipo de Gasto)

Usr: ignacio  
Rep: rptEstadoPresupuestoEgresos\_CL2

Fecha y hora de Impresión | 02/dic./2022  
02: 16 p. m.

| Del 01/ene./2022 Al 30/nov./2022

Concepto	Egresos					
	Aprobado 1	Ampliaciones / (Reducciones) 2	Modificado 3=(1+2)	Devengado 4	Pagado 5	Subejercicio 6 = ( 3 - 4 )
Gasto Corriente	\$30,000,000.00	\$523,521.00	\$30,523,521.00	\$23,557,849.33	\$22,962,895.43	\$6,965,671.67
Gasto de Capital	\$0.00	\$1,104,700.00	\$1,104,700.00	\$1,074,664.08	\$1,074,664.08	\$30,035.92
<b>Total del Gasto</b>	<b>\$30,000,000.00</b>	<b>\$1,628,221.00</b>	<b>\$31,628,221.00</b>	<b>\$24,632,513.41</b>	<b>\$24,057,559.51</b>	<b>\$6,995,707.59</b>

\_\_\_\_ MAGDA DENNISE ADRIANA PORRAS GUERRERO

\_\_\_\_ LIC.CESAR J.PORRAS FLORES

PRESIDENTA DEL TRIBUNAL ELECTORAL

SECRETARIO EJECUTIVO



TRIBUNAL ELECTORAL DEL ESTADO SAN LUIS POTOSI  
SAN LUIS POTOSI

Estado Analítico del Ejercicio del Presupuesto de Egresos  
Clasificación por Objeto del Gasto (Capítulo y Concepto)

Fecha y hora de Impresión | 02/dic./2022  
02:17 p. m.

Usu: igracio  
Rep: rptEstadoPresupuestoEgresos\_CP\_CTO

Egresos						
Concepto	Aprobado 1	Ampliaciones / (Reducciones) 2	Modificado 3=(1+2)	Devengado 4	Pagado 5	Subejercicio 6 = ( 3 - 4 )
<b>SERVICIOS PERSONALES</b>						
REMUNERACIONES AL PERSONAL DE CARÁCTER PERMANENTE	\$28,252,470.00 \$15,714,949.56	-\$99,504.68 -\$551,865.68	\$28,152,965.32 \$15,163,083.88	\$21,799,506.27 \$13,599,291.18	\$21,270,039.37 \$13,599,291.18	\$6,353,459.05 \$1,563,792.70
REMUNERACIONES ADICIONALES Y ESPECIALES	\$4,041,765.08	-\$80,000.00	\$3,961,765.08	\$220,630.14	\$220,630.14	\$3,741,134.94
SEGURIDAD SOCIAL	\$3,835,354.60	\$0.00	\$3,835,354.60	\$3,185,803.56	\$3,086,516.50	\$649,551.04
OTRAS PRESTACIONES SOCIALES Y ECONÓMICAS	\$2,605,689.04	\$532,361.00	\$3,137,950.04	\$2,831,822.57	\$2,421,642.73	\$306,127.47
PAGO DE ESTÍMULOS A SERVIDORES PÚBLICOS	\$2,054,811.72	\$0.00	\$2,054,811.72	\$1,991,958.82	\$1,961,958.82	\$92,852.90
<b>MATERIALES Y SUMINISTROS</b>	\$157,629.00 \$115,800.00	\$179,640.00 \$116,040.00	\$337,269.00 \$231,840.00	\$246,259.87 \$183,384.43	\$246,259.87 \$183,384.43	\$91,009.13 \$48,455.57
MATERIALES DE ADMINISTRACIÓN, EMISIÓN DE DOCUMENTOS Y ARTÍCULOS OFICIALES						
ALIMENTOS Y UTENSILIOS	\$6,000.00	\$61,000.00	\$67,000.00	\$36,759.17	\$36,759.17	\$30,240.83
MATERIAS PRIMAS Y MATERIALES DE PRODUCCIÓN Y COMERCIALIZACIÓN	\$4,800.00	-\$4,800.00	\$0.00	\$0.00	\$0.00	\$0.00
MATERIALES Y ARTÍCULOS DE CONSTRUCCIÓN Y DE REPARACIÓN	\$0.00	\$1,100.00	\$1,100.00	\$802.50	\$802.50	\$297.50
COMBUSTIBLES, LUBRICANTES Y ADITIVOS						
VESTUARIO, BLANCOS, PRENDAS DE PROTECCIÓN Y ARTÍCULOS DEPORTIVOS	\$31,029.00 \$0.00	-\$1,400.00 \$150.00	\$29,629.00 \$150.00	\$17,996.77 \$150.00	\$17,996.77 \$150.00	\$11,632.23 \$0.00
HERRAMIENTAS, REFACCIONES Y ACCESORIOS MENORES	\$0.00	\$7,550.00	\$7,550.00	\$7,167.00	\$7,167.00	\$383.00
<b>SERVICIOS GENERALES</b>						
SERVICIOS BÁSICOS	\$1,589,901.00	\$443,385.68	\$2,033,286.68	\$1,512,083.19	\$1,466,596.19	\$521,203.49
SERVICIOS DE ARRENDAMIENTO	\$163,960.00	\$60.00	\$164,020.00	\$117,127.26	\$117,127.26	\$46,892.74
SERVICIOS PROFESIONALES, CIENTÍFICOS, TÉCNICOS Y OTROS SERVICIOS	\$654,079.00 \$58,000.00	\$6,090.00 \$64,268.68	\$660,169.00 \$122,268.68	\$606,278.23 \$86,328.66	\$606,278.23 \$86,328.66	\$53,890.77 \$35,940.02
SERVICIOS FINANCIEROS, BANCARIOS Y COMERCIALES	\$8,000.00	\$5,430.00	\$13,430.00	\$13,123.14	\$13,123.14	\$306.86
SERVICIOS DE INSTALACIÓN, REPARACIÓN, MANTENIMIENTO Y CONSERVACIÓN	\$14,000.00	\$7,320.00	\$21,320.00	\$18,994.46	\$18,994.46	\$2,325.54
SERVICIOS DE TRASLADOS Y VIÁTICOS	\$90,000.00	\$4,005.00	\$94,005.00	\$18,725.04	\$18,725.04	\$75,279.96
OTROS SERVICIOS GENERALES	\$601,862.00	\$356,212.00	\$958,074.00	\$651,506.40	\$606,019.40	\$306,567.60
<b>BIENES MUEBLES, INMUEBLES E INTANGIBLES</b>						
MOBILIARIO Y EQUIPO DE ADMINISTRACIÓN	\$0.00	\$1,104,700.00	\$1,104,700.00	\$1,074,664.08	\$1,074,664.08	\$30,035.92
VEHÍCULOS Y EQUIPO DE TRANSPORTE	\$0.00	\$104,700.00	\$104,700.00	\$104,674.08	\$104,674.08	\$25.92
<b>Total del Gasto</b>	<b>\$30,000,000.00</b>	<b>\$1,628,221.00</b>	<b>\$31,628,221.00</b>	<b>\$24,632,513.41</b>	<b>\$24,057,559.51</b>	<b>\$6,995,707.59</b>



TRIBUNAL ELECTORAL DEL ESTADO SAN LUIS POTOSI  
SAN LUIS POTOSI

Estado Analítico del Ejercicio del Presupuesto de Egresos  
Clasificación por Objeto del Gasto (Capítulo y Concepto)

Usr: ignacio  
Rep: rptEstadoPresupuestoEgresos\_CP\_CTO

Fecha y hora de Impresión | 02/dic./2022  
02:17 p. m.

| Del 01/ene./2022 Al 30/nov./2022

Concepto	Egresos					
	Aprobado	Ampliaciones / (Reducciones)	Modificado	Devengado	Pagado	Subejercicio
1		2	3=(1+2)	4	5	6 = ( 3 - 4 )

\_\_\_\_\_  
MAGDA DENNISE ADRIANA PORRAS GUERRERO  
PRESIDENTA DEL TRIBUNAL ELECTORAL

\_\_\_\_\_  
LIC. CESAR J. PORRAS FLORES  
SECRETARIO EJECUTIVO



**TRIBUNAL ELECTORAL DEL ESTADO SAN LUIS POTOSI  
SAN LUIS POTOSI**

**Estado Analítico del Ejercicio del Presupuesto de Egresos  
Clasificación Funcional (Finalidad y Función)**

Usu: ignacio  
Rep: rptEstadoPresupuestoEgresos\_FN3

Fecha y hora de Impresión | 02/dic./2022  
02:17 p. m.

Concepto	Egresos						Subejercicio
	Aprobado	Ampliaciones / (Reducciones)	Modificado	Devengado	Pagado	6 = ( 3 - 4 )	
	1	2	3=(1+2)	4	5		
<b>GOBIERNO</b>	\$30,000,000.00	\$1,628,221.00	\$31,628,221.00	\$24,632,513.41	\$24,057,559.51	\$6,995,707.59	
LEGISLACIÓN	\$0.00	\$13,500.00	\$13,500.00	\$0.00	\$0.00	\$13,500.00	
JUSTICIA	\$30,000,000.00	\$1,614,721.00	\$31,614,721.00	\$24,632,513.41	\$24,057,559.51	\$6,982,207.59	
<b>Total del Gasto</b>	<b>\$30,000,000.00</b>	<b>\$1,628,221.00</b>	<b>\$31,628,221.00</b>	<b>\$24,632,513.41</b>	<b>\$24,057,559.51</b>	<b>\$6,995,707.59</b>	

\_\_\_\_\_  
MAGDA.DENNISE ADRIANA PORRAS GUERRERO  
PRESIDENTA DEL TRIBUNAL ELECTORAL

\_\_\_\_\_  
LIC.CESAR J.PORRAS FLORES  
SECRETARIO EJECUTIVO



Ur: Ignacio  
Rep: rptEstadoPresupuestoEgresos\_FF

**TRIBUNAL ELECTORAL DEL ESTADO DE SAN LUIS POTOSÍ**  
**SAN LUIS POTOSÍ**  
Estado del Ejercicio del Presupuesto por Fuente de Financiamiento Al 30/nov./2022

Fecha y hora de impresión: 02/18 p. m. 02/18 p. m.

Objeto del Gasto	Unidad Administrativa	Aprobado	Ampliaciones / (Reducciones)	Presupuesto Vigente	Comprometido	Presupuesto Disponible para Comprometer		Comprometido o No Devengado	Ejercido	Pagado	Cuentas por Pagar	Deuda
						Disponibilidad	Sin Devengar					
<b>10</b>	<b>RECURSOS ESTATALES BANORTE</b>											
1000	SERVICIOS PERSONALES	\$28,252,470.00	-\$59,504.58	\$28,192,965.42	\$21,799,596.27	\$6,353,469.05	\$0.00	\$0.00	\$21,270,039.37	\$21,270,039.37	\$529,466.90	\$0.00
1100	REMUNERACIONES AL PERSONAL DE CARÁCTER FI	\$15,714,949.56	-\$551,865.58	\$15,163,083.98	\$13,599,291.18	\$1,563,792.70	\$0.00	\$0.00	\$13,599,291.18	\$13,599,291.18	\$0.00	\$0.00
1130	Sueldos base al personal permanente	\$15,714,949.56	-\$551,865.58	\$15,163,083.98	\$13,599,291.18	\$1,563,792.70	\$0.00	\$0.00	\$13,599,291.18	\$13,599,291.18	\$0.00	\$0.00
1131	Sueldos base al personal permanente	\$10,274,055.00	\$0.00	\$10,274,055.00	\$8,887,993.88	\$1,386,061.12	\$0.00	\$0.00	\$8,887,993.88	\$8,887,993.88	\$0.00	\$0.00
1132	COMPENSACION GARANTIZADA	\$5,440,894.56	-\$551,865.58	\$4,889,028.98	\$4,711,297.30	\$177,731.58	\$0.00	\$0.00	\$4,711,297.30	\$4,711,297.30	\$0.00	\$0.00
1300	REMUNERACIONES ADICIONALES Y ESPECIALES	\$4,041,768.08	-\$80,000.00	\$3,961,768.08	\$220,630.14	\$3,741,134.94	\$0.00	\$0.00	\$220,630.14	\$220,630.14	\$0.00	\$0.00
1320	Primas de vacaciones, dominical y gratificación de fin de	\$3,005,417.28	\$0.00	\$3,005,417.28	\$220,630.14	\$2,784,787.14	\$0.00	\$0.00	\$220,630.14	\$220,630.14	\$0.00	\$0.00
1321	Primas de vacaciones, dominical y gratificación de fin de	\$414,539.12	\$0.00	\$414,539.12	\$199,826.86	\$214,712.26	\$0.00	\$0.00	\$199,826.86	\$199,826.86	\$0.00	\$0.00
1323	GRATIFICACION DE FIN DE AÑO (AGUINALDO)	\$2,590,878.16	\$0.00	\$2,590,878.16	\$20,803.28	\$2,570,074.88	\$0.00	\$0.00	\$20,803.28	\$20,803.28	\$0.00	\$0.00
1340	Compensaciones	\$1,036,347.80	-\$80,000.00	\$956,347.80	\$0.00	\$956,347.80	\$0.00	\$0.00	\$0.00	\$0.00	\$0.00	\$0.00
1341	Compensaciones	\$1,036,347.80	-\$80,000.00	\$956,347.80	\$0.00	\$956,347.80	\$0.00	\$0.00	\$0.00	\$0.00	\$0.00	\$0.00
1400	SEGURIDAD SOCIAL	\$3,835,354.60	\$0.00	\$3,835,354.60	\$3,185,803.56	\$649,551.04	\$0.00	\$0.00	\$3,066,616.50	\$3,066,616.50	\$119,287.06	\$0.00
1410	Aportaciones de seguridad social	\$1,500,039.00	\$0.00	\$1,500,039.00	\$1,298,863.44	\$201,175.56	\$0.00	\$0.00	\$1,179,576.38	\$1,179,576.38	\$119,287.06	\$0.00
1411	Aportaciones de seguridad social	\$1,500,039.00	\$0.00	\$1,500,039.00	\$1,298,863.44	\$201,175.56	\$0.00	\$0.00	\$1,179,576.38	\$1,179,576.38	\$119,287.06	\$0.00
1420	Aportaciones a fondos de vivienda	\$1,027,825.44	\$0.00	\$1,027,825.44	\$808,706.28	\$219,119.16	\$0.00	\$0.00	\$808,706.28	\$808,706.28	\$0.00	\$0.00
1421	Aportaciones a fondos de vivienda	\$1,027,825.44	\$0.00	\$1,027,825.44	\$808,706.28	\$219,119.16	\$0.00	\$0.00	\$808,706.28	\$808,706.28	\$0.00	\$0.00
1430	Aportaciones al sistema para el retiro	\$1,057,490.16	\$0.00	\$1,057,490.16	\$828,235.09	\$229,255.07	\$0.00	\$0.00	\$828,235.09	\$828,235.09	\$0.00	\$0.00
1431	Aportaciones al sistema para el retiro	\$409,969.56	\$0.00	\$409,969.56	\$323,482.39	\$86,487.17	\$0.00	\$0.00	\$323,482.39	\$323,482.39	\$0.00	\$0.00
1432	RETIRO CEGANTIA Y VEJEZ	\$647,520.60	\$0.00	\$647,520.60	\$504,752.70	\$142,767.90	\$0.00	\$0.00	\$504,752.70	\$504,752.70	\$0.00	\$0.00
1440	Aportaciones para seguros	\$250,000.00	\$0.00	\$250,000.00	\$249,998.75	\$1.25	\$0.00	\$0.00	\$249,998.75	\$249,998.75	\$0.00	\$0.00
1444	SEGURO DE GASTOS MEDICOS MAYORES	\$250,000.00	\$0.00	\$250,000.00	\$249,998.75	\$1.25	\$0.00	\$0.00	\$249,998.75	\$249,998.75	\$0.00	\$0.00
1500	OTRAS PRESTACIONES SOCIALES Y ECONÓMICAS	\$2,595,589.04	\$532,361.00	\$3,127,950.04	\$2,831,822.57	\$306,127.47	\$0.00	\$0.00	\$2,421,642.73	\$2,421,642.73	\$410,179.84	\$0.00
1510	Cuotas para el fondo de ahorro y fondo de trabajo	\$1,027,405.56	\$0.00	\$1,027,405.56	\$887,137.04	\$140,268.52	\$0.00	\$0.00	\$476,957.20	\$476,957.20	\$410,179.84	\$0.00
1511	Cuotas para el fondo de ahorro y fondo de trabajo	\$1,027,405.56	\$0.00	\$1,027,405.56	\$887,137.04	\$140,268.52	\$0.00	\$0.00	\$476,957.20	\$476,957.20	\$410,179.84	\$0.00
1520	Indemnizaciones	\$0.00	\$337,640.00	\$337,640.00	\$337,640.00	\$0.00	\$0.00	\$0.00	\$337,640.00	\$337,640.00	\$0.00	\$0.00
1521	Indemnizaciones	\$0.00	\$337,640.00	\$337,640.00	\$337,640.00	\$0.00	\$0.00	\$0.00	\$337,640.00	\$337,640.00	\$0.00	\$0.00
1540	Prestaciones contractuales	\$1,578,183.48	\$80,000.00	\$1,658,183.48	\$1,607,045.53	\$51,137.95	\$0.00	\$0.00	\$1,607,045.53	\$1,607,045.53	\$0.00	\$0.00
1541	Prestaciones contractuales	\$1,578,183.48	\$80,000.00	\$1,658,183.48	\$1,607,045.53	\$51,137.95	\$0.00	\$0.00	\$1,607,045.53	\$1,607,045.53	\$0.00	\$0.00
1590	Otras prestaciones sociales y económicas	\$0.00	\$114,721.00	\$114,721.00	\$0.00	\$114,721.00	\$0.00	\$0.00	\$0.00	\$0.00	\$0.00	\$0.00



Ucr: ignacio  
Rep: rptEstadoPresupuestoEgresos\_FF

TRIBUNAL ELECTORAL DEL ESTADO DE SAN LUIS POTOSÍ  
SAN LUIS POTOSÍ

Estado del Ejercicio del Presupuesto por Fuente de Financiamiento Al 30/nov./2022

Fecha y hora de impresión: 02/18 p. m.  
02/dic./2022

Objeto del Gasto		Unidad Administrativa	Aprobado	Ampliaciones / (Reducciones)	Presupuesto Vigente	Comprometido	Disponible para Comprometer	Devengado	Comprometido o No Devengado	Presupuesto Sin Devenegar	Ejercido	Pagado	Cuentas por Pagar Deuda
1591	Otras prestaciones sociales y económicas		\$0.00	\$114,721.00	\$114,721.00	\$0.00	\$114,721.00	\$0.00	\$0.00	\$114,721.00	\$0.00	\$0.00	\$0.00
1700	PAGO DE ESTÍMULOS A SERVIDORES PÚBLICOS		\$2,054,811.72	\$0.00	\$2,054,811.72	\$1,961,958.82	\$92,852.90	\$1,961,958.82	\$0.00	\$92,852.90	\$1,961,958.82	\$1,961,958.82	\$0.00
1710	Estímulos		\$2,054,811.72	\$0.00	\$2,054,811.72	\$1,961,958.82	\$92,852.90	\$1,961,958.82	\$0.00	\$92,852.90	\$1,961,958.82	\$1,961,958.82	\$0.00
1711	Estímulos		\$2,054,811.72	\$0.00	\$2,054,811.72	\$1,961,958.82	\$92,852.90	\$1,961,958.82	\$0.00	\$92,852.90	\$1,961,958.82	\$1,961,958.82	\$0.00
2000	MATERIALES Y SUMINISTROS		\$157,629.00	\$166,140.00	\$323,769.00	\$246,259.87	\$77,509.13	\$246,259.87	\$0.00	\$77,509.13	\$246,259.87	\$246,259.87	\$0.00
2100	MATERIALES DE ADMINISTRACIÓN, EMISIÓN DE DO		\$116,800.00	\$102,640.00	\$218,340.00	\$183,384.43	\$34,955.57	\$183,384.43	\$0.00	\$34,955.57	\$183,384.43	\$183,384.43	\$0.00
2110	Materiales, útiles y equipos menores de oficina		\$30,000.00	\$66,000.00	\$96,000.00	\$95,687.92	\$312.08	\$95,687.92	\$0.00	\$312.08	\$95,687.92	\$95,687.92	\$0.00
2111	Materiales, útiles y equipos menores de oficina		\$30,000.00	\$66,000.00	\$96,000.00	\$95,687.92	\$312.08	\$95,687.92	\$0.00	\$312.08	\$95,687.92	\$95,687.92	\$0.00
2120	Materiales y útiles de impresión y reproducción		\$0.00	\$2,600.00	\$2,600.00	\$830.00	\$1,670.00	\$830.00	\$0.00	\$1,670.00	\$830.00	\$830.00	\$0.00
2121	Materiales y útiles de impresión y reproducción		\$0.00	\$2,600.00	\$2,600.00	\$830.00	\$1,670.00	\$830.00	\$0.00	\$1,670.00	\$830.00	\$830.00	\$0.00
2140	Materiales, útiles y equipos menores de tecnologías de I		\$34,000.00	\$28,050.00	\$62,050.00	\$48,820.10	\$3,229.90	\$48,820.10	\$0.00	\$3,229.90	\$48,820.10	\$48,820.10	\$0.00
2141	Materiales, útiles y equipos menores de tecnologías de I		\$34,000.00	\$28,050.00	\$62,050.00	\$48,820.10	\$3,229.90	\$48,820.10	\$0.00	\$3,229.90	\$48,820.10	\$48,820.10	\$0.00
2150	Material impreso e información digital		\$45,000.00	-\$12,050.00	\$32,950.00	\$3,300.40	\$29,649.60	\$3,300.40	\$0.00	\$29,649.60	\$3,300.40	\$3,300.40	\$0.00
2151	Material impreso e información digital		\$45,000.00	-\$12,050.00	\$32,950.00	\$3,300.40	\$29,649.60	\$3,300.40	\$0.00	\$29,649.60	\$3,300.40	\$3,300.40	\$0.00
2160	Material de limpieza		\$16,800.00	\$18,040.00	\$34,840.00	\$34,746.01	\$93.99	\$34,746.01	\$0.00	\$93.99	\$34,746.01	\$34,746.01	\$0.00
2161	Material de limpieza		\$16,800.00	\$18,040.00	\$34,840.00	\$34,746.01	\$93.99	\$34,746.01	\$0.00	\$93.99	\$34,746.01	\$34,746.01	\$0.00
2200	ALIMENTOS Y UTENSILIOS		\$6,000.00	\$61,000.00	\$67,000.00	\$36,759.17	\$30,240.83	\$36,759.17	\$0.00	\$30,240.83	\$36,759.17	\$36,759.17	\$0.00
2210	Productos alimenticios para personas		\$6,000.00	\$61,000.00	\$67,000.00	\$36,759.17	\$30,240.83	\$36,759.17	\$0.00	\$30,240.83	\$36,759.17	\$36,759.17	\$0.00
2211	Productos alimenticios para personas		\$6,000.00	\$61,000.00	\$67,000.00	\$36,759.17	\$30,240.83	\$36,759.17	\$0.00	\$30,240.83	\$36,759.17	\$36,759.17	\$0.00
2212	Alimentación en eventos oficiales		\$0.00	\$1,000.00	\$1,000.00	\$6,759.17	\$240.83	\$6,759.17	\$0.00	\$240.83	\$6,759.17	\$6,759.17	\$0.00
2300	MATERIAS PRIMAS Y MATERIALES DE PRODUCCIÓN		\$4,800.00	-\$4,800.00	\$0.00	\$0.00	\$30,000.00	\$30,000.00	\$0.00	\$30,000.00	\$30,000.00	\$30,000.00	\$0.00
2350	Productos químicos, farmacéuticos y de laboratorio adq		\$4,800.00	-\$4,800.00	\$0.00	\$0.00	\$0.00	\$0.00	\$0.00	\$0.00	\$0.00	\$0.00	\$0.00
2351	Productos químicos, farmacéuticos y de laboratorio adq		\$4,800.00	-\$4,800.00	\$0.00	\$0.00	\$0.00	\$0.00	\$0.00	\$0.00	\$0.00	\$0.00	\$0.00
2400	MATERIALES Y ARTÍCULOS DE CONSTRUCCIÓN Y D		\$0.00	\$1,100.00	\$1,100.00	\$802.50	\$297.50	\$802.50	\$0.00	\$297.50	\$802.50	\$802.50	\$0.00
2460	Material eléctrico y electrónico		\$0.00	\$1,100.00	\$1,100.00	\$802.50	\$297.50	\$802.50	\$0.00	\$297.50	\$802.50	\$802.50	\$0.00
2461	Material eléctrico y electrónico		\$0.00	\$1,100.00	\$1,100.00	\$802.50	\$297.50	\$802.50	\$0.00	\$297.50	\$802.50	\$802.50	\$0.00
2600	COMBUSTIBLES, LUBRICANTES Y ADITIVOS		\$31,029.00	-\$1,400.00	\$29,629.00	\$17,996.77	\$11,632.23	\$17,996.77	\$0.00	\$11,632.23	\$17,996.77	\$17,996.77	\$0.00
2610	Combustibles, lubricantes y aditivos		\$31,029.00	-\$1,400.00	\$29,629.00	\$17,996.77	\$11,632.23	\$17,996.77	\$0.00	\$11,632.23	\$17,996.77	\$17,996.77	\$0.00
2611	Combustibles, lubricantes y aditivos		\$31,029.00	-\$1,400.00	\$29,629.00	\$17,996.77	\$11,632.23	\$17,996.77	\$0.00	\$11,632.23	\$17,996.77	\$17,996.77	\$0.00
2700	VESTUARIO, BLANCOS, PRENDAS DE PROTECCIÓN		\$0.00	\$160.00	\$160.00	\$160.00	\$0.00	\$160.00	\$0.00	\$0.00	\$160.00	\$160.00	\$0.00
2720	Prendas de seguridad y protección personal		\$0.00	\$160.00	\$160.00	\$160.00	\$0.00	\$160.00	\$0.00	\$0.00	\$160.00	\$160.00	\$0.00



Ur: Ignacio  
Rep: rptEstadoPresupuestoEgresos\_FF

TRIBUNAL ELECCIONAL DEL ESTADO DE SAN LUIS POTOSÍ  
SAN LUIS POTOSÍ  
Estado del Ejercicio del Presupuesto por Fuente de Financiamiento Al 30/nov./2022

Fecha y hora de impresión: 02/18 p. m.  
02/18 p. m.

Objeto del Gasto	Unidad Administrativa	Aprobado	Ampliaciones / (Reducciones)	Presupuesto Vigente	Presupuesto Disponible para		Comprometid o No		Presupuesto Sin Devengar	Ejercido	Pagado	Cuentas por Pagar Deuda
					Comprometido	Disponibilizar	Devengado	Devengado				
2721	Prestos de seguridad y protección personal	\$0.00	\$150.00	\$150.00	\$150.00	\$0.00	\$0.00	\$0.00	\$0.00	\$150.00	\$150.00	\$0.00
<b>2900</b>	<b>HERRAMIENTAS, REFACCIONES Y ACCESORIOS MEI</b>	<b>\$0.00</b>	<b>\$7,560.00</b>	<b>\$7,560.00</b>	<b>\$7,167.00</b>	<b>\$383.00</b>	<b>\$0.00</b>	<b>\$0.00</b>	<b>\$383.00</b>	<b>\$7,167.00</b>	<b>\$7,167.00</b>	<b>\$0.00</b>
2920	Refacciones y accesorios menores de edificios	\$0.00	\$150.00	\$150.00	\$125.99	\$24.01	\$0.00	\$0.00	\$24.01	\$125.99	\$125.99	\$0.00
2921	Refacciones y accesorios menores de edificios	\$0.00	\$150.00	\$150.00	\$125.99	\$24.01	\$0.00	\$0.00	\$24.01	\$125.99	\$125.99	\$0.00
2930	Refacciones y accesorios menores de mobiliario y equip	\$0.00	\$4,750.00	\$4,750.00	\$4,677.01	\$72.99	\$0.00	\$0.00	\$72.99	\$4,677.01	\$4,677.01	\$0.00
2931	Refacciones y accesorios menores de mobiliario y equip	\$0.00	\$4,750.00	\$4,750.00	\$4,677.01	\$72.99	\$0.00	\$0.00	\$72.99	\$4,677.01	\$4,677.01	\$0.00
2940	Refacciones y accesorios menores de equipo de cómput	\$0.00	\$2,650.00	\$2,650.00	\$2,364.00	\$286.00	\$0.00	\$0.00	\$286.00	\$2,364.00	\$2,364.00	\$0.00
2941	Refacciones y accesorios menores de equipo de cómput	\$0.00	\$2,650.00	\$2,650.00	\$2,364.00	\$286.00	\$0.00	\$0.00	\$286.00	\$2,364.00	\$2,364.00	\$0.00
<b>3000</b>	<b>SERVICIOS GENERALES</b>	<b>\$1,689,901.00</b>	<b>\$443,385.68</b>	<b>\$2,033,286.68</b>	<b>\$1,512,083.19</b>	<b>\$521,203.49</b>	<b>\$0.00</b>	<b>\$521,203.49</b>	<b>\$1,466,896.19</b>	<b>\$1,466,896.19</b>	<b>\$1,466,896.19</b>	<b>\$46,487.00</b>
<b>3100</b>	<b>SERVICIOS BÁSICOS</b>	<b>\$183,960.00</b>	<b>\$60.00</b>	<b>\$184,020.00</b>	<b>\$117,127.26</b>	<b>\$46,892.74</b>	<b>\$0.00</b>	<b>\$46,892.74</b>	<b>\$117,127.26</b>	<b>\$117,127.26</b>	<b>\$117,127.26</b>	<b>\$0.00</b>
3110	Energía eléctrica	\$99,600.00	-\$8,700.00	\$90,900.00	\$54,422.00	\$36,478.00	\$0.00	\$36,478.00	\$54,422.00	\$54,422.00	\$54,422.00	\$0.00
3111	Energía eléctrica	\$99,600.00	-\$8,700.00	\$90,900.00	\$54,422.00	\$36,478.00	\$0.00	\$36,478.00	\$54,422.00	\$54,422.00	\$54,422.00	\$0.00
3130	Agua	\$13,600.00	-\$10,610.00	\$2,990.00	\$1,058.01	\$1,931.99	\$0.00	\$1,931.99	\$1,058.01	\$1,058.01	\$1,058.01	\$0.00
3131	Agua	\$13,600.00	-\$10,610.00	\$2,990.00	\$1,058.01	\$1,931.99	\$0.00	\$1,931.99	\$1,058.01	\$1,058.01	\$1,058.01	\$0.00
3140	Telefonía tradicional	\$24,960.00	\$4,960.00	\$29,950.00	\$26,600.31	\$3,349.69	\$0.00	\$3,349.69	\$26,600.31	\$26,600.31	\$26,600.31	\$0.00
3141	Telefonía tradicional	\$24,960.00	\$4,960.00	\$29,950.00	\$26,600.31	\$3,349.69	\$0.00	\$3,349.69	\$26,600.31	\$26,600.31	\$26,600.31	\$0.00
3170	Servicios de acceso de internet, redes y procesamiento t	\$16,800.00	\$600.00	\$17,400.00	\$13,035.00	\$4,365.00	\$0.00	\$4,365.00	\$13,035.00	\$13,035.00	\$13,035.00	\$0.00
3171	Servicios de acceso de internet, redes y procesamiento t	\$16,800.00	\$600.00	\$17,400.00	\$13,035.00	\$4,365.00	\$0.00	\$4,365.00	\$13,035.00	\$13,035.00	\$13,035.00	\$0.00
3180	Servicios postales y telegráficos	\$9,000.00	\$13,780.00	\$22,780.00	\$22,011.94	\$768.06	\$0.00	\$768.06	\$22,011.94	\$22,011.94	\$22,011.94	\$0.00
3181	Servicios postales y telegráficos	\$9,000.00	\$13,780.00	\$22,780.00	\$22,011.94	\$768.06	\$0.00	\$768.06	\$22,011.94	\$22,011.94	\$22,011.94	\$0.00
<b>3200</b>	<b>SERVICIOS DE ARRENDAMIENTO</b>	<b>\$654,079.00</b>	<b>\$6,090.00</b>	<b>\$660,169.00</b>	<b>\$606,278.23</b>	<b>\$63,890.77</b>	<b>\$0.00</b>	<b>\$63,890.77</b>	<b>\$606,278.23</b>	<b>\$606,278.23</b>	<b>\$606,278.23</b>	<b>\$0.00</b>
3220	Arrendamiento de edificios	\$602,179.00	\$0.00	\$602,179.00	\$551,997.60	\$50,181.40	\$0.00	\$50,181.40	\$551,997.60	\$551,997.60	\$551,997.60	\$0.00
3221	Arrendamiento de edificios	\$602,179.00	\$0.00	\$602,179.00	\$551,997.60	\$50,181.40	\$0.00	\$50,181.40	\$551,997.60	\$551,997.60	\$551,997.60	\$0.00
3230	Arrendamiento de mobiliario y equipo de administración,	\$39,600.00	\$3,000.00	\$42,600.00	\$38,948.72	\$3,651.28	\$0.00	\$3,651.28	\$38,948.72	\$38,948.72	\$38,948.72	\$0.00
3231	Arrendamiento de mobiliario y equipo de administración,	\$39,600.00	\$3,000.00	\$42,600.00	\$38,948.72	\$3,651.28	\$0.00	\$3,651.28	\$38,948.72	\$38,948.72	\$38,948.72	\$0.00
3270	Arrendamiento de activos intangibles	\$12,300.00	\$3,090.00	\$15,390.00	\$15,331.91	\$58.09	\$0.00	\$58.09	\$15,331.91	\$15,331.91	\$15,331.91	\$0.00
3271	Arrendamiento de activos intangibles	\$12,300.00	\$3,090.00	\$15,390.00	\$15,331.91	\$58.09	\$0.00	\$58.09	\$15,331.91	\$15,331.91	\$15,331.91	\$0.00
<b>3300</b>	<b>SERVICIOS PROFESIONALES, CIENTÍFICOS, TÉCNICOS</b>	<b>\$58,000.00</b>	<b>\$64,268.68</b>	<b>\$122,268.68</b>	<b>\$86,328.66</b>	<b>\$35,940.02</b>	<b>\$0.00</b>	<b>\$35,940.02</b>	<b>\$86,328.66</b>	<b>\$86,328.66</b>	<b>\$86,328.66</b>	<b>\$0.00</b>
3310	Servicios legales, de contabilidad, auditoría y relacionad	\$0.00	\$3,160.00	\$3,160.00	\$3,150.00	\$10.00	\$0.00	\$10.00	\$3,150.00	\$3,150.00	\$3,150.00	\$0.00
3311	Servicios legales, de contabilidad, auditoría y relacionad	\$0.00	\$3,160.00	\$3,160.00	\$3,150.00	\$10.00	\$0.00	\$10.00	\$3,150.00	\$3,150.00	\$3,150.00	\$0.00
3340	Servicios de capacitación	\$52,000.00	-\$16,130.00	\$35,870.00	\$0.00	\$35,870.00	\$0.00	\$35,870.00	\$0.00	\$0.00	\$0.00	\$0.00



Utr: Ignacio  
Rep: rptEstadoPresupuestoEgresos\_RIF

TRIBUNAL ELECTORAL DEL ESTADO SAN LUIS POTOSÍ  
SAN LUIS POTOSÍ  
Estado del Ejercicio del Presupuesto por Fuente de Financiamiento Al 30/nov./2022

Fecha y hora de Impresión | 02/18 p. m.

Objeto del Gasto	Unidad Administrativa	Aprobado	Ampliaciones / (Reducciones)	Presupuesto Vigente	Comprometido	Presupuesto Disponible para Comprometer	Devengado	Comprometido o No Devengado	Presupuesto Sin Devengar	Ejercido	Pagado	Cuentas por Pagar
3341	Servicios de capacitación	\$62,000.00	-\$16,130.00	\$35,870.00	\$0.00	\$35,870.00	\$0.00	\$0.00	\$35,870.00	\$0.00	\$0.00	\$0.00
3380	Servicios de vigilancia	\$6,000.00	-\$630.00	\$5,370.00	\$0.00	\$60.02	\$5,309.98	\$0.00	\$60.02	\$5,309.98	\$5,309.98	\$0.00
3381	Servicios de vigilancia	\$6,000.00	-\$630.00	\$5,370.00	\$0.00	\$60.02	\$5,309.98	\$0.00	\$60.02	\$5,309.98	\$5,309.98	\$0.00
3390	Servicios profesionales, científicos y técnicos integrales	\$0.00	\$77,868.68	\$77,868.68	\$0.00	\$0.00	\$77,868.68	\$0.00	\$0.00	\$77,868.68	\$77,868.68	\$0.00
3391	Servicios profesionales, científicos y técnicos integrales	\$0.00	\$77,868.68	\$77,868.68	\$0.00	\$0.00	\$77,868.68	\$0.00	\$0.00	\$77,868.68	\$77,868.68	\$0.00
<b>3400</b>	<b>SERVICIOS FINANCIEROS, BANCARIOS Y COMERCIA</b>	<b>\$8,000.00</b>	<b>\$5,430.00</b>	<b>\$13,430.00</b>	<b>\$0.00</b>	<b>\$306.86</b>	<b>\$13,123.14</b>	<b>\$0.00</b>	<b>\$306.86</b>	<b>\$13,123.14</b>	<b>\$13,123.14</b>	<b>\$0.00</b>
3410	Servicios financieros y bancarios	\$0.00	\$230.00	\$230.00	\$0.00	\$154.60	\$75.40	\$0.00	\$154.60	\$75.40	\$75.40	\$0.00
3411	Servicios financieros y bancarios	\$0.00	\$230.00	\$230.00	\$0.00	\$154.60	\$75.40	\$0.00	\$154.60	\$75.40	\$75.40	\$0.00
3450	Seguro de bienes patrimoniales	\$3,000.00	\$5,200.00	\$13,200.00	\$0.00	\$152.26	\$13,047.74	\$0.00	\$152.26	\$13,047.74	\$13,047.74	\$0.00
3451	Seguro de bienes patrimoniales	\$3,000.00	\$5,200.00	\$13,200.00	\$0.00	\$152.26	\$13,047.74	\$0.00	\$152.26	\$13,047.74	\$13,047.74	\$0.00
<b>3500</b>	<b>SERVICIOS DE INSTALACIÓN, REPARACIÓN, MANTE</b>	<b>\$14,000.00</b>	<b>\$7,420.00</b>	<b>\$21,420.00</b>	<b>\$0.00</b>	<b>\$2,325.54</b>	<b>\$18,994.46</b>	<b>\$0.00</b>	<b>\$2,325.54</b>	<b>\$18,994.46</b>	<b>\$18,994.46</b>	<b>\$0.00</b>
3510	Conservación y mantenimiento menor de inmuebles	\$6,000.00	-\$2,750.00	\$3,250.00	\$0.00	\$350.00	\$2,900.00	\$0.00	\$350.00	\$2,900.00	\$2,900.00	\$0.00
3511	Conservación y mantenimiento menor de inmuebles	\$6,000.00	-\$2,750.00	\$3,250.00	\$0.00	\$350.00	\$2,900.00	\$0.00	\$350.00	\$2,900.00	\$2,900.00	\$0.00
3520	Instalación, reparación y mantenimiento de mobiliario y e	\$0.00	\$800.00	\$800.00	\$0.00	\$626.00	\$174.00	\$0.00	\$626.00	\$174.00	\$174.00	\$0.00
3521	Instalación, reparación y mantenimiento de mobiliario y e	\$0.00	\$800.00	\$800.00	\$0.00	\$626.00	\$174.00	\$0.00	\$626.00	\$174.00	\$174.00	\$0.00
3530	Instalación, reparación y mantenimiento de equipo de có	\$0.00	\$510.00	\$510.00	\$0.00	\$9.99	\$500.01	\$0.00	\$9.99	\$500.01	\$500.01	\$0.00
3531	Instalación, reparación y mantenimiento de equipo de có	\$0.00	\$510.00	\$510.00	\$0.00	\$9.99	\$500.01	\$0.00	\$9.99	\$500.01	\$500.01	\$0.00
3550	Reparación y mantenimiento de equipo de transporte	\$6,000.00	\$3,160.00	\$11,160.00	\$0.00	\$1,307.55	\$9,852.45	\$0.00	\$1,307.55	\$9,852.45	\$9,852.45	\$0.00
3551	Reparación y mantenimiento de equipo de transporte	\$6,000.00	\$3,160.00	\$11,160.00	\$0.00	\$1,307.55	\$9,852.45	\$0.00	\$1,307.55	\$9,852.45	\$9,852.45	\$0.00
3580	Servicios de limpieza y manejo de desechos	\$0.00	\$1,750.00	\$1,750.00	\$0.00	\$10.00	\$1,740.00	\$0.00	\$10.00	\$1,740.00	\$1,740.00	\$0.00
3581	Servicios de limpieza y manejo de desechos	\$0.00	\$1,750.00	\$1,750.00	\$0.00	\$10.00	\$1,740.00	\$0.00	\$10.00	\$1,740.00	\$1,740.00	\$0.00
3590	Servicios de jardinería y fumigación	\$0.00	\$3,850.00	\$3,850.00	\$0.00	\$22.00	\$3,828.00	\$0.00	\$22.00	\$3,828.00	\$3,828.00	\$0.00
3591	Servicios de jardinería y fumigación	\$0.00	\$3,850.00	\$3,850.00	\$0.00	\$22.00	\$3,828.00	\$0.00	\$22.00	\$3,828.00	\$3,828.00	\$0.00
<b>3700</b>	<b>SERVICIOS DE TRASLADOS Y VIÁTICOS</b>	<b>\$90,000.00</b>	<b>\$4,005.00</b>	<b>\$94,005.00</b>	<b>\$0.00</b>	<b>\$75,279.96</b>	<b>\$18,725.04</b>	<b>\$0.00</b>	<b>\$75,279.96</b>	<b>\$18,725.04</b>	<b>\$18,725.04</b>	<b>\$0.00</b>
3750	Viáticos en el país	\$90,000.00	-\$2,100.00	\$87,900.00	\$0.00	\$75,219.96	\$12,680.04	\$0.00	\$75,219.96	\$12,680.04	\$12,680.04	\$0.00
3751	Viáticos en el país	\$90,000.00	-\$2,100.00	\$87,900.00	\$0.00	\$75,219.96	\$12,680.04	\$0.00	\$75,219.96	\$12,680.04	\$12,680.04	\$0.00
3780	Servicios integrales de traslado y viáticos	\$0.00	\$5,105.00	\$5,105.00	\$0.00	\$0.00	\$5,105.00	\$0.00	\$0.00	\$5,105.00	\$5,105.00	\$0.00
3781	Servicios integrales de traslado y viáticos	\$0.00	\$5,105.00	\$5,105.00	\$0.00	\$0.00	\$5,105.00	\$0.00	\$0.00	\$5,105.00	\$5,105.00	\$0.00
3790	Otros servicios de traslado y hospedaje	\$0.00	\$1,000.00	\$1,000.00	\$0.00	\$60.00	\$940.00	\$0.00	\$60.00	\$940.00	\$940.00	\$0.00
3791	Otros servicios de traslado y hospedaje	\$0.00	\$1,000.00	\$1,000.00	\$0.00	\$60.00	\$940.00	\$0.00	\$60.00	\$940.00	\$940.00	\$0.00
<b>3900</b>	<b>OTROS SERVICIOS GENERALES</b>	<b>\$601,862.00</b>	<b>\$356,212.00</b>	<b>\$958,074.00</b>	<b>\$0.00</b>	<b>\$306,567.60</b>	<b>\$651,506.40</b>	<b>\$0.00</b>	<b>\$306,567.60</b>	<b>\$606,019.40</b>	<b>\$606,019.40</b>	<b>\$45,487.00</b>



Ucr: Ignacio  
Rep: rptEstadoPresupuestoEgresos\_FF

**TRIBUNAL ELECTORAL DEL ESTADO DE SAN LUIS POTOSÍ**  
**SAN LUIS POTOSÍ**  
Estado del Ejercicio del Presupuesto por Fuente de Financiamiento Al 30/nov./2022

Fecha y hora de impresión: 02/dic./2022 02:18 p. m.

Objeto del Gasto	Unidad Administrativa	Aprobado	Ampliaciones / (Reducciones)	Presupuesto Vigente	Comprometido	Disponible para Comprometer	Devengado	Comprometido o No Devengado	Presupuesto Sin Devengar	Ejercido	Pagado	Cuentas por Pagar	
												Deuda	Deuda
3920	Impuestos y derechos	\$3,000.00	\$1,000.00	\$4,000.00	\$3,182.40	\$817.60	\$3,182.40	\$0.00	\$817.60	\$3,182.40	\$3,182.40	\$0.00	\$0.00
3921	Impuestos y derechos	\$3,000.00	\$1,000.00	\$4,000.00	\$3,182.40	\$817.60	\$3,182.40	\$0.00	\$817.60	\$3,182.40	\$3,182.40	\$0.00	\$0.00
3950	Penas, multas, accesorios y actualizaciones	\$0.00	\$23,847.00	\$23,847.00	\$23,845.00	\$2.00	\$23,845.00	\$0.00	\$2.00	\$23,845.00	\$23,845.00	\$0.00	\$0.00
3951	Penas, multas, accesorios y actualizaciones	\$0.00	\$23,847.00	\$23,847.00	\$23,845.00	\$2.00	\$23,845.00	\$0.00	\$2.00	\$23,845.00	\$23,845.00	\$0.00	\$0.00
3980	Impuesto sobre nóminas y otros que se derivan de una n	\$598,862.00	\$331,365.00	\$930,227.00	\$624,479.00	\$305,748.00	\$624,479.00	\$0.00	\$305,748.00	\$578,992.00	\$578,992.00	\$45,487.00	\$0.00
3981	Impuesto sobre nóminas y otros que se derivan de una n	\$598,862.00	\$331,365.00	\$930,227.00	\$624,479.00	\$305,748.00	\$624,479.00	\$0.00	\$305,748.00	\$578,992.00	\$578,992.00	\$45,487.00	\$0.00
0000	<b>BIENES MUEBLES, INMUEBLES E INTANGIBLE</b>	\$0.00	\$1,104,700.00	\$1,104,700.00	\$1,074,664.08	\$30,035.92	\$1,074,664.08	\$0.00	\$30,035.92	\$1,074,664.08	\$1,074,664.08	\$0.00	\$0.00
5100	<b>MOBILIARIO Y EQUIPO DE ADMINISTRACIÓN</b>	\$0.00	\$104,700.00	\$104,700.00	\$104,674.08	\$25.92	\$104,674.08	\$0.00	\$25.92	\$104,674.08	\$104,674.08	\$0.00	\$0.00
5150	Equipo de cómputo y de tecnologías de la información	\$0.00	\$104,700.00	\$104,700.00	\$104,674.08	\$25.92	\$104,674.08	\$0.00	\$25.92	\$104,674.08	\$104,674.08	\$0.00	\$0.00
5151	Equipo de cómputo y de tecnologías de la información	\$0.00	\$104,700.00	\$104,700.00	\$104,674.08	\$25.92	\$104,674.08	\$0.00	\$25.92	\$104,674.08	\$104,674.08	\$0.00	\$0.00
5400	<b>VEHÍCULOS Y EQUIPO DE TRANSPORTE</b>	\$0.00	\$1,000,000.00	\$1,000,000.00	\$969,990.00	\$30,010.00	\$969,990.00	\$0.00	\$30,010.00	\$969,990.00	\$969,990.00	\$0.00	\$0.00
5410	Vehículos y equipo terrestre	\$0.00	\$1,000,000.00	\$1,000,000.00	\$969,990.00	\$30,010.00	\$969,990.00	\$0.00	\$30,010.00	\$969,990.00	\$969,990.00	\$0.00	\$0.00
5411	Vehículos y equipo terrestre	\$0.00	\$1,000,000.00	\$1,000,000.00	\$969,990.00	\$30,010.00	\$969,990.00	\$0.00	\$30,010.00	\$969,990.00	\$969,990.00	\$0.00	\$0.00
	<b>RECURSOS ESTATALES BANORTE</b>	\$30,000,000.00	\$1,814,721.00	\$31,814,721.00	\$24,632,513.41	\$6,982,207.59	\$24,632,513.41	\$0.00	\$6,982,207.59	\$24,632,513.41	\$24,632,513.41	\$0.00	\$0.00
14	<b>APROVECHAMIENTOS MULTAS</b>	\$0.00	\$13,500.00	\$13,500.00	\$0.00	\$13,500.00	\$0.00	\$0.00	\$13,500.00	\$0.00	\$0.00	\$0.00	\$0.00
2000	<b>MATERIALES Y SUMINISTROS</b>	\$0.00	\$13,500.00	\$13,500.00	\$0.00	\$13,500.00	\$0.00	\$0.00	\$13,500.00	\$0.00	\$0.00	\$0.00	\$0.00
2100	<b>MATERIALES DE ADMINISTRACIÓN, EMISIÓN DE DO</b>	\$0.00	\$13,500.00	\$13,500.00	\$0.00	\$13,500.00	\$0.00	\$0.00	\$13,500.00	\$0.00	\$0.00	\$0.00	\$0.00
2110	Materiales, útiles y equipos menores de oficina	\$0.00	\$13,500.00	\$13,500.00	\$0.00	\$13,500.00	\$0.00	\$0.00	\$13,500.00	\$0.00	\$0.00	\$0.00	\$0.00
2111	Materiales, útiles y equipos menores de oficina	\$0.00	\$13,500.00	\$13,500.00	\$0.00	\$13,500.00	\$0.00	\$0.00	\$13,500.00	\$0.00	\$0.00	\$0.00	\$0.00
	<b>APROVECHAMIENTOS MULTAS</b>	\$0.00	\$13,500.00	\$13,500.00	\$0.00	\$13,500.00	\$0.00	\$0.00	\$13,500.00	\$0.00	\$0.00	\$0.00	\$0.00
	<b>Total Final</b>	\$30,000,000.00	\$1,828,221.00	\$31,828,221.00	\$24,632,513.41	\$6,995,707.59	\$24,632,513.41	\$0.00	\$6,995,707.59	\$24,632,513.41	\$24,632,513.41	\$0.00	\$0.00



Url: /gnacio  
 Rep: rptEstadoPresupuestoEgresos\_FF

**TRIBUNAL ELECTORAL DEL ESTADO DE SAN LUIS POTOSÍ**  
**SAN LUIS POTOSÍ**

Estado del Ejercicio del Presupuesto por Fuente de Financiamiento Al 30/nov/2022

Fecha y hora de impresión: 02/dic/2022 02:18 p. m.

Objeto del Gasto	Unidad Administrativa	Aprobado	Ampliaciones / (Reducciones)	Presupuesto Vigente	Presupuesto Disponible para		Comprometido	Devengado	Comprometido o No Devengado	Presupuesto Sin Devengar	Ejercido	Cuentas por Pagar	
					Comprometer	Devengado						Pagado	Deuda

\_\_\_\_\_  
 MAGDA DENNISE ADRIANA PORRAS GUERRERO  
 PRESIDENTA DEL TRIBUNAL ELECTORAL

\_\_\_\_\_  
 LIC. CESAR J. PORRAS FLORES  
 SECRETARIO EJECUTIVO



**TRIBUNAL ELECTORAL DEL ESTADO SAN LUIS POTOSI  
SAN LUIS POTOSI**

**Estado Analítico del Ejercicio del Presupuesto de Egresos**

Clasificación Administrativa - Orden de Gobierno

| Del 01/ene./2022 Al 30/nov./2022

Fecha y hora de Impresión | 02/dic./2022  
02:20 p. m.

Usuario: ignacio  
Rep: rptEstadoPresupuestoEgresos\_UA3\_GB\_SC

Concepto	Egresos					
	Aprobado	Ampliaciones / (Reducciones)	Modificado	Devengado	Pagado	Subejercicio
1		2	3=(1+2)	4	5	6 = ( 3 - 4 )
	\$30,000,000.00	\$1,628,221.00	\$31,628,221.00	\$24,632,513.41	\$24,057,559.51	\$6,995,707.59
<b>TOTAL DEL GASTO</b>	<b>\$30,000,000.00</b>	<b>\$1,628,221.00</b>	<b>\$31,628,221.00</b>	<b>\$24,632,513.41</b>	<b>\$24,057,559.51</b>	<b>\$6,995,707.59</b>

\_\_\_\_\_  
MAGDA DENNISE ADRIANA PORRAS GUERRERO

PRESIDENTA DEL TRIBUNAL ELECTORAL

\_\_\_\_\_  
LIC. CESAR J. PORRAS FLORES

SECRETARIO EJECUTIVO



**TRIBUNAL ELECTORAL DEL ESTADO SAN LUIS POTOSI  
SAN LUIS POTOSI**

**Estado Analítico del Ejercicio del Presupuesto de Egresos**

Clasificación Administrativa - Sector Paraestatal

Usr: ignacio  
Rep: rptEstadoPresupuestoEgresos\_UA3\_GB\_SC

Fecha y 02/dic./2022

hora de Impresión 02:20 p. m.

Del 01/ene./2022 Al 30/nov./2022

Egresos						
Concepto	Aprobado	Ampliaciones / (Reducciones)	Modificado	Devengado	Pagado	Subejercicio
	1	2	3=(1+2)	4	5	6 = ( 3 - 4 )

\_\_\_\_\_  
MAGDA.DENNISE ADRIANA PORRAS GUERRERO

PRESIDENTA DEL TRIBUNAL ELECTORAL

\_\_\_\_\_  
LIC.CESAR J.PORRAS FLORES

SECRETARIO EJECUTIVO

<b>Objeto del Gasto</b>		<b>Aprobado</b>	<b>Ampliación</b>	<b>Reducción</b>	<b>Modificado</b>
<b>1000</b>	<b>SERVICIOS PERSONALES</b>	<b>\$28,252,470.00</b>	<b>\$1,032,361.00</b>	<b>\$1,131,865.68</b>	<b>\$28,152,965.32</b>
1100	REMUNERACIONES AL PERSONAL DE CARÁCTER PI	\$15,714,949.56	\$0.00	\$551,865.68	\$15,163,083.88
1130	Sueldos base al personal permanente	\$15,714,949.56	\$0.00	\$551,865.68	\$15,163,083.88
1131	Sueldos base al personal permanente	\$10,274,055.00	\$0.00	\$0.00	\$10,274,055.00
1132	COMPENSACION GARANTIZADA	\$5,440,894.56	\$0.00	\$551,865.68	\$4,889,028.88
<b>1300</b>	<b>REMUNERACIONES ADICIONALES Y ESPECIALES</b>	<b>\$4,041,765.08</b>	<b>\$0.00</b>	<b>\$80,000.00</b>	<b>\$3,961,765.08</b>
1320	Primas de vacaciones, dominical y gratificación de fin de	\$3,005,417.28	\$0.00	\$0.00	\$3,005,417.28
1321	Primas de vacaciones, dominical y gratificación de fin de	\$414,539.12	\$0.00	\$0.00	\$414,539.12
1323	GRATIFICACION DE FIN DE AÑO (AGUINALDO)	\$2,590,878.16	\$0.00	\$0.00	\$2,590,878.16
1340	Compensaciones	\$1,036,347.80	\$0.00	\$80,000.00	\$956,347.80
1341	Compensaciones	\$1,036,347.80	\$0.00	\$80,000.00	\$956,347.80
<b>1400</b>	<b>SEGURIDAD SOCIAL</b>	<b>\$3,835,354.60</b>	<b>\$0.00</b>	<b>\$0.00</b>	<b>\$3,835,354.60</b>
1410	Aportaciones de seguridad social	\$1,500,039.00	\$0.00	\$0.00	\$1,500,039.00
1411	Aportaciones de seguridad social	\$1,500,039.00	\$0.00	\$0.00	\$1,500,039.00
1420	Aportaciones a fondos de vivienda	\$1,027,825.44	\$0.00	\$0.00	\$1,027,825.44
1421	Aportaciones a fondos de vivienda	\$1,027,825.44	\$0.00	\$0.00	\$1,027,825.44
1430	Aportaciones al sistema para el retiro	\$1,057,490.16	\$0.00	\$0.00	\$1,057,490.16
1431	Aportaciones al sistema para el retiro	\$409,969.56	\$0.00	\$0.00	\$409,969.56
1432	RETIRO CESANTIA Y VEJEZ	\$647,520.60	\$0.00	\$0.00	\$647,520.60
1440	Aportaciones para seguros	\$250,000.00	\$0.00	\$0.00	\$250,000.00
1444	SEGURO DE GASTOS MEDICOS MAYORES	\$250,000.00	\$0.00	\$0.00	\$250,000.00
<b>1500</b>	<b>OTRAS PRESTACIONES SOCIALES Y ECONÓMICAS</b>	<b>\$2,605,589.04</b>	<b>\$1,032,361.00</b>	<b>\$500,000.00</b>	<b>\$3,137,950.04</b>
1510	Cuotas para el fondo de ahorro y fondo de trabajo	\$1,027,405.56	\$0.00	\$0.00	\$1,027,405.56
1511	Cuotas para el fondo de ahorro y fondo de trabajo	\$1,027,405.56	\$0.00	\$0.00	\$1,027,405.56
1520	Indemnizaciones	\$0.00	\$337,640.00	\$0.00	\$337,640.00
1521	Indemnizaciones	\$0.00	\$337,640.00	\$0.00	\$337,640.00
1540	Prestaciones contractuales	\$1,578,183.48	\$80,000.00	\$0.00	\$1,658,183.48
1541	Prestaciones contractuales	\$1,578,183.48	\$80,000.00	\$0.00	\$1,658,183.48
1590	Otras prestaciones sociales y económicas	\$0.00	\$614,721.00	\$500,000.00	\$114,721.00
1591	Otras prestaciones sociales y económicas	\$0.00	\$614,721.00	\$500,000.00	\$114,721.00
<b>1700</b>	<b>PAGO DE ESTÍMULOS A SERVIDORES PÚBLICOS</b>	<b>\$2,054,811.72</b>	<b>\$0.00</b>	<b>\$0.00</b>	<b>\$2,054,811.72</b>
1710	Estímulos	\$2,054,811.72	\$0.00	\$0.00	\$2,054,811.72
1711	Estímulos	\$2,054,811.72	\$0.00	\$0.00	\$2,054,811.72
<b>2000</b>	<b>MATERIALES Y SUMINISTROS</b>	<b>\$157,629.00</b>	<b>\$201,890.00</b>	<b>\$22,250.00</b>	<b>\$337,269.00</b>
<b>2100</b>	<b>MATERIALES DE ADMINISTRACIÓN, EMISIÓN DE DO</b>	<b>\$115,800.00</b>	<b>\$131,640.00</b>	<b>\$15,600.00</b>	<b>\$231,840.00</b>
2110	Materiales, útiles y equipos menores de oficina	\$30,000.00	\$79,500.00	\$0.00	\$109,500.00
2111	Materiales, útiles y equipos menores de oficina	\$30,000.00	\$79,500.00	\$0.00	\$109,500.00
2120	Materiales y útiles de impresión y reproducción	\$0.00	\$2,500.00	\$0.00	\$2,500.00
2121	Materiales y útiles de impresión y reproducción	\$0.00	\$2,500.00	\$0.00	\$2,500.00
2140	Materiales, útiles y equipos menores de tecnologías de i	\$24,000.00	\$30,000.00	\$1,950.00	\$52,050.00
2141	Materiales, útiles y equipos menores de tecnologías de i	\$24,000.00	\$30,000.00	\$1,950.00	\$52,050.00
2150	Material impreso e información digital	\$45,000.00	\$0.00	\$12,050.00	\$32,950.00
2151	Material impreso e información digital	\$45,000.00	\$0.00	\$12,050.00	\$32,950.00
2160	Material de limpieza	\$16,800.00	\$19,640.00	\$1,800.00	\$34,840.00
2161	Material de limpieza	\$16,800.00	\$19,640.00	\$1,800.00	\$34,840.00
<b>2200</b>	<b>ALIMENTOS Y UTENSILIOS</b>	<b>\$6,000.00</b>	<b>\$61,000.00</b>	<b>\$0.00</b>	<b>\$67,000.00</b>
2210	Productos alimenticios para personas	\$6,000.00	\$61,000.00	\$0.00	\$67,000.00
2211	Productos alimenticios para personas	\$6,000.00	\$1,000.00	\$0.00	\$7,000.00
2212	Alimentacion en eventos oficiales	\$0.00	\$60,000.00	\$0.00	\$60,000.00
<b>2300</b>	<b>MATERIAS PRIMAS Y MATERIALES DE PRODUCCIÓN</b>	<b>\$4,800.00</b>	<b>\$0.00</b>	<b>\$4,800.00</b>	<b>\$0.00</b>

Objeto del Gasto		Aprobado	Ampliación	Reducción	Modificado
2350	Productos químicos, farmacéuticos y de laboratorio adqu	\$4,800.00	\$0.00	\$4,800.00	\$0.00
2351	Productos químicos, farmacéuticos y de laboratorio adqu	\$4,800.00	\$0.00	\$4,800.00	\$0.00
2400	<b>MATERIALES Y ARTÍCULOS DE CONSTRUCCIÓN Y DI</b>	<b>\$0.00</b>	<b>\$1,100.00</b>	<b>\$0.00</b>	<b>\$1,100.00</b>
2460	Material eléctrico y electrónico	\$0.00	\$1,100.00	\$0.00	\$1,100.00
2461	Material eléctrico y electrónico	\$0.00	\$1,100.00	\$0.00	\$1,100.00
2600	<b>COMBUSTIBLES, LUBRICANTES Y ADITIVOS</b>	<b>\$31,029.00</b>	<b>\$0.00</b>	<b>\$1,400.00</b>	<b>\$29,629.00</b>
2610	Combustibles, lubricantes y aditivos	\$31,029.00	\$0.00	\$1,400.00	\$29,629.00
2611	Combustibles, lubricantes y aditivos	\$31,029.00	\$0.00	\$1,400.00	\$29,629.00
2700	<b>VESTUARIO, BLANCOS, PRENDAS DE PROTECCIÓN</b>	<b>\$0.00</b>	<b>\$600.00</b>	<b>\$450.00</b>	<b>\$150.00</b>
2720	Prendas de seguridad y protección personal	\$0.00	\$600.00	\$450.00	\$150.00
2721	Prendas de seguridad y protección personal	\$0.00	\$600.00	\$450.00	\$150.00
2900	<b>HERRAMIENTAS, REFACCIONES Y ACCESORIOS MEI</b>	<b>\$0.00</b>	<b>\$7,550.00</b>	<b>\$0.00</b>	<b>\$7,550.00</b>
2920	Refacciones y accesorios menores de edificios	\$0.00	\$150.00	\$0.00	\$150.00
2921	Refacciones y accesorios menores de edificios	\$0.00	\$150.00	\$0.00	\$150.00
2930	Refacciones y accesorios menores de mobiliario y equip	\$0.00	\$4,750.00	\$0.00	\$4,750.00
2931	Refacciones y accesorios menores de mobiliario y equip	\$0.00	\$4,750.00	\$0.00	\$4,750.00
2940	Refacciones y accesorios menores de equipo de cómput	\$0.00	\$2,650.00	\$0.00	\$2,650.00
2941	Refacciones y accesorios menores de equipo de cómput	\$0.00	\$2,650.00	\$0.00	\$2,650.00
<b>3000</b>	<b>SERVICIOS GENERALES</b>	<b>\$1,589,901.00</b>	<b>\$514,522.68</b>	<b>\$71,137.00</b>	<b>\$2,033,286.68</b>
3100	<b>SERVICIOS BÁSICOS</b>	<b>\$163,960.00</b>	<b>\$24,880.00</b>	<b>\$24,820.00</b>	<b>\$164,020.00</b>
3110	Energía eléctrica	\$99,600.00	\$0.00	\$8,700.00	\$90,900.00
3111	Energía eléctrica	\$99,600.00	\$0.00	\$8,700.00	\$90,900.00
3130	Agua	\$13,600.00	\$0.00	\$10,610.00	\$2,990.00
3131	Agua	\$13,600.00	\$0.00	\$10,610.00	\$2,990.00
3140	Telefonía tradicional	\$24,960.00	\$8,500.00	\$3,510.00	\$29,950.00
3141	Telefonía tradicional	\$24,960.00	\$8,500.00	\$3,510.00	\$29,950.00
3170	Servicios de acceso de Internet, redes y procesamiento c	\$16,800.00	\$2,600.00	\$2,000.00	\$17,400.00
3171	Servicios de acceso de Internet, redes y procesamiento c	\$16,800.00	\$2,600.00	\$2,000.00	\$17,400.00
3180	Servicios postales y telegráficos	\$9,000.00	\$13,780.00	\$0.00	\$22,780.00
3181	Servicios postales y telegráficos	\$9,000.00	\$13,780.00	\$0.00	\$22,780.00
3200	<b>SERVICIOS DE ARRENDAMIENTO</b>	<b>\$654,079.00</b>	<b>\$7,850.00</b>	<b>\$1,760.00</b>	<b>\$660,169.00</b>
3220	Arrendamiento de edificios	\$602,179.00	\$0.00	\$0.00	\$602,179.00
3221	Arrendamiento de edificios	\$602,179.00	\$0.00	\$0.00	\$602,179.00
3230	Arrendamiento de mobiliario y equipo de administración,	\$39,600.00	\$3,000.00	\$0.00	\$42,600.00
3231	Arrendamiento de mobiliario y equipo de administración,	\$39,600.00	\$3,000.00	\$0.00	\$42,600.00
3270	Arrendamiento de activos intangibles	\$12,300.00	\$4,850.00	\$1,760.00	\$15,390.00
3271	Arrendamiento de activos intangibles	\$12,300.00	\$4,850.00	\$1,760.00	\$15,390.00
3300	<b>SERVICIOS PROFESIONALES, CIENTÍFICOS, TÉCNIC</b>	<b>\$58,000.00</b>	<b>\$81,028.68</b>	<b>\$16,760.00</b>	<b>\$122,268.68</b>
3310	Servicios legales, de contabilidad, auditoría y relacionado	\$0.00	\$3,160.00	\$0.00	\$3,160.00
3311	Servicios legales, de contabilidad, auditoría y relacionado	\$0.00	\$3,160.00	\$0.00	\$3,160.00
3340	Servicios de capacitación	\$52,000.00	\$0.00	\$16,130.00	\$35,870.00
3341	Servicios de capacitación	\$52,000.00	\$0.00	\$16,130.00	\$35,870.00
3380	Servicios de vigilancia	\$6,000.00	\$0.00	\$630.00	\$5,370.00
3381	Servicios de vigilancia	\$6,000.00	\$0.00	\$630.00	\$5,370.00
3390	Servicios profesionales, científicos y técnicos integrales	\$0.00	\$77,868.68	\$0.00	\$77,868.68
3391	Servicios profesionales, científicos y técnicos integrales	\$0.00	\$77,868.68	\$0.00	\$77,868.68
3400	<b>SERVICIOS FINANCIEROS, BANCARIOS Y COMERCIA</b>	<b>\$8,000.00</b>	<b>\$6,230.00</b>	<b>\$800.00</b>	<b>\$13,430.00</b>
3410	Servicios financieros y bancarios	\$0.00	\$230.00	\$0.00	\$230.00
3411	Servicios financieros y bancarios	\$0.00	\$230.00	\$0.00	\$230.00
3450	Seguro de bienes patrimoniales	\$8,000.00	\$6,000.00	\$800.00	\$13,200.00

Objeto del Gasto		Aprobado	Ampliación	Reducción	Modificado
3451	Seguro de bienes patrimoniales	\$8,000.00	\$6,000.00	\$800.00	\$13,200.00
<b>3500</b>	<b>SERVICIOS DE INSTALACIÓN, REPARACIÓN, MANTE</b>	<b>\$14,000.00</b>	<b>\$12,270.00</b>	<b>\$4,950.00</b>	<b>\$21,320.00</b>
3510	Conservación y mantenimiento menor de inmuebles	\$6,000.00	\$0.00	\$2,750.00	\$3,250.00
3511	Conservación y mantenimiento menor de inmuebles	\$6,000.00	\$0.00	\$2,750.00	\$3,250.00
3520	Instalación, reparación y mantenimiento de mobiliario y e	\$0.00	\$800.00	\$0.00	\$800.00
3521	Instalación, reparación y mantenimiento de mobiliario y e	\$0.00	\$800.00	\$0.00	\$800.00
3530	Instalación, reparación y mantenimiento de equipo de có	\$0.00	\$510.00	\$0.00	\$510.00
3531	Instalación, reparación y mantenimiento de equipo de có	\$0.00	\$510.00	\$0.00	\$510.00
3550	Reparación y mantenimiento de equipo de transporte	\$8,000.00	\$5,360.00	\$2,200.00	\$11,160.00
3551	Reparación y mantenimiento de equipo de transporte	\$8,000.00	\$5,360.00	\$2,200.00	\$11,160.00
3580	Servicios de limpieza y manejo de desechos	\$0.00	\$1,750.00	\$0.00	\$1,750.00
3581	Servicios de limpieza y manejo de desechos	\$0.00	\$1,750.00	\$0.00	\$1,750.00
3590	Servicios de jardinería y fumigación	\$0.00	\$3,850.00	\$0.00	\$3,850.00
3591	Servicios de jardinería y fumigación	\$0.00	\$3,850.00	\$0.00	\$3,850.00
<b>3700</b>	<b>SERVICIOS DE TRASLADOS Y VIÁTICOS</b>	<b>\$90,000.00</b>	<b>\$6,105.00</b>	<b>\$2,100.00</b>	<b>\$94,005.00</b>
3750	Viáticos en el país	\$90,000.00	\$0.00	\$2,100.00	\$87,900.00
3751	Viáticos en el país	\$90,000.00	\$0.00	\$2,100.00	\$87,900.00
3780	Servicios integrales de traslado y viáticos	\$0.00	\$5,105.00	\$0.00	\$5,105.00
3781	Servicios integrales de traslado y viáticos	\$0.00	\$5,105.00	\$0.00	\$5,105.00
3790	Otros servicios de traslado y hospedaje	\$0.00	\$1,000.00	\$0.00	\$1,000.00
3791	Otros servicios de traslado y hospedaje	\$0.00	\$1,000.00	\$0.00	\$1,000.00
<b>3900</b>	<b>OTROS SERVICIOS GENERALES</b>	<b>\$601,862.00</b>	<b>\$376,159.00</b>	<b>\$19,947.00</b>	<b>\$958,074.00</b>
3920	Impuestos y derechos	\$3,000.00	\$1,000.00	\$0.00	\$4,000.00
3921	Impuestos y derechos	\$3,000.00	\$1,000.00	\$0.00	\$4,000.00
3950	Penas, multas, accesorios y actualizaciones	\$0.00	\$23,847.00	\$0.00	\$23,847.00
3951	Penas, multas, accesorios y actualizaciones	\$0.00	\$23,847.00	\$0.00	\$23,847.00
3980	Impuesto sobre nóminas y otros que se deriven de una n	\$598,862.00	\$351,312.00	\$19,947.00	\$930,227.00
3981	Impuesto sobre nóminas y otros que se deriven de una n	\$598,862.00	\$351,312.00	\$19,947.00	\$930,227.00
<b>5000</b>	<b>BIENES MUEBLES, INMUEBLES E INTANGIBLE</b>	<b>\$0.00</b>	<b>\$1,104,700.00</b>	<b>\$0.00</b>	<b>\$1,104,700.00</b>
<b>5100</b>	<b>MOBILIARIO Y EQUIPO DE ADMINISTRACIÓN</b>	<b>\$0.00</b>	<b>\$104,700.00</b>	<b>\$0.00</b>	<b>\$104,700.00</b>
5150	Equipo de cómputo y de tecnologías de la información	\$0.00	\$104,700.00	\$0.00	\$104,700.00
5151	Equipo de cómputo y de tecnología de la información	\$0.00	\$104,700.00	\$0.00	\$104,700.00
<b>5400</b>	<b>VEHÍCULOS Y EQUIPO DE TRANSPORTE</b>	<b>\$0.00</b>	<b>\$1,000,000.00</b>	<b>\$0.00</b>	<b>\$1,000,000.00</b>
5410	Vehículos y equipo terrestre	\$0.00	\$1,000,000.00	\$0.00	\$1,000,000.00
5411	Vehículos y equipo terrestre	\$0.00	\$1,000,000.00	\$0.00	\$1,000,000.00
<b>9000</b>	<b>DEUDA PÚBLICA</b>	<b>\$0.00</b>	<b>\$116,410.00</b>	<b>\$116,410.00</b>	<b>\$0.00</b>
9900	ADEUDOS DE EJERCICIOS FISCALES ANTERIORES (.	\$0.00	\$116,410.00	\$116,410.00	\$0.00
9910	ADEFAS	\$0.00	\$116,410.00	\$116,410.00	\$0.00
9911	ADEFAS	\$0.00	\$116,410.00	\$116,410.00	\$0.00
<b>Total</b>		<b>\$30,000,000.00</b>	<b>\$2,969,883.68</b>	<b>\$1,341,662.68</b>	<b>\$31,628,221.00</b>



**TRIBUNAL ELECTORAL DEL ESTADO SAN LUIS POTOSI**  
**SAN LUIS POTOSI**  
Estado del Ejercicio del Presupuesto por Capítulo del Gasto Al 30/nov./2022

Fecha y hora de Impresión | 02/dic./2022  
02:22 p. m.

Usu: ignacio  
Rep: rptEstadoPresupuestoEgresos AprMod

Objeto del Gasto	Aprobado	Ampliación	Reducción	Modificado
------------------	----------	------------	-----------	------------

\_\_\_\_\_  
MAGDA.DENNISE ADRIANA PORRAS GUERRERO  
PRESIDENTA DEL TRIBUNAL ELECTORAL

\_\_\_\_\_  
LIC.CESAR J.PORRAS FLORES  
SECRETARIO EJECUTIVO



INDIVIDUAL ELECTORAL DEL ESTADO DE SAN LUIS POTOSÍ  
SAN LUIS POTOSÍ  
Estado Analítico Mensual de Ingresos  
Al 30/nov/2022

Rubro de Ingreso	Ene	Feb	Mar	Abr	May	Jun	Jul	Ago	Sep	Oct	Nov	Dic	Total	Diferencia (Vigente - Total)
51	\$9,834.70	\$321.47	\$676.25	\$980.48	\$666.94	\$997.07	\$978.54	\$980.82	\$974.52	\$1,176.86	\$1,457.91	\$0.00	\$9,834.70	\$0.00
51-01	\$9,834.70	\$321.47	\$676.25	\$980.48	\$666.94	\$997.07	\$978.54	\$980.82	\$974.52	\$1,176.86	\$1,457.91	\$0.00	\$9,834.70	\$0.00
51-01-001	\$9,834.70	\$321.47	\$676.25	\$980.48	\$666.94	\$997.07	\$978.54	\$980.82	\$974.52	\$1,176.86	\$1,457.91	\$0.00	\$9,834.70	\$0.00
61	\$13,500.00	\$0.00	\$0.00	\$0.00	\$0.00	\$0.00	\$0.00	\$0.00	\$0.00	\$0.00	\$0.00	\$0.00	\$13,500.00	\$0.00
61-02	\$13,500.00	\$0.00	\$0.00	\$0.00	\$0.00	\$0.00	\$0.00	\$0.00	\$0.00	\$0.00	\$0.00	\$0.00	\$13,500.00	\$0.00
61-02-01	\$13,500.00	\$0.00	\$0.00	\$0.00	\$0.00	\$0.00	\$0.00	\$0.00	\$0.00	\$0.00	\$0.00	\$0.00	\$13,500.00	\$0.00
91	\$31,614,721.00	\$0.00	\$4,767,138.00	\$3,258,114.53	\$2,599,314.00	\$2,500,000.00	\$2,383,569.00	\$2,732,862.00	\$2,383,569.00	\$3,214,037.00	\$3,383,569.00	\$0.00	\$29,766,441.53	\$1,848,279.47
91-1000	\$28,867,191.00	\$0.00	\$4,767,138.00	\$2,837,592.08	\$2,383,569.00	\$2,383,569.00	\$2,383,569.00	\$2,383,569.00	\$2,383,569.00	\$2,968,290.00	\$2,383,569.00	\$0.00	\$27,448,703.08	\$1,418,487.92
91-2000	\$161,829.00	\$0.00	\$0.00	\$51,345.00	\$116,429.00	-\$82,198.00	\$0.00	\$51,345.00	\$0.00	\$17,115.00	\$0.00	\$0.00	\$154,035.00	\$7,794.00
91-3000	\$1,585,701.00	\$0.00	\$0.00	\$369,177.45	\$99,316.00	\$198,630.00	\$0.00	\$297,948.00	\$0.00	\$198,632.00	\$1,000,000.00	\$0.00	\$2,163,703.45	-\$578,002.45
91-5000	\$1,000,000.00	\$0.00	\$0.00	\$0.00	\$0.00	\$0.00	\$0.00	\$0.00	\$0.00	\$0.00	\$0.00	\$0.00	\$0.00	\$1,000,000.00
<b>Total</b>	<b>\$31,638,058.70</b>	<b>\$327.47</b>	<b>\$4,767,814.25</b>	<b>\$3,259,095.01</b>	<b>\$2,600,180.94</b>	<b>\$2,500,997.07</b>	<b>\$2,384,547.54</b>	<b>\$2,733,642.82</b>	<b>\$2,384,543.92</b>	<b>\$3,215,213.86</b>	<b>\$3,384,038.91</b>	<b>\$0.00</b>	<b>\$29,769,776.23</b>	<b>\$1,868,279.47</b>

MAGDA DENISE ADRIANA PORRAS GUERRERO

PRESIDENTA DEL TRIBUNAL ELECTORAL

LIC. CESAR J. PORRAS FLORES

SECRETARIO EJECUTIVO



**INDIVIDUAL ELECCIONAL DEL ESTADO DE SAN LUIS POTOSÍ**  
**SAN LUIS POTOSÍ**  
**Analitico Mensual de Egresos Pagados por Capitulo del Gasto al 30/nov./2022**  
(Cuentas con Movimientos)

Objeto del Gasto	Presupuesto Vigente	Ene	Feb	Mar	Abr	May	Jun	Jul	Agosto	Sep	Oct	Nov	Dic	Total	Diferencia (Vigente - Total)
1000 SERVICIOS PERSONALES	\$28,152,965.32	\$1,480,723.18	\$1,587,403.74	\$1,809,917.41	\$1,586,246.45	\$2,016,109.87	\$1,889,848.88	\$3,435,353.12	\$1,672,302.03	\$2,011,586.89	\$1,670,572.47	\$2,009,978.53	\$0.00	\$21,270,035.37	\$6,882,925.95
1100 REMUNERACIONES AL PERSONAL DE C	\$15,163,083.88	\$995,333.88	\$1,196,859.82	\$998,029.19	\$1,178,717.70	\$1,232,695.29	\$1,232,971.23	\$1,735,193.84	\$1,258,205.68	\$1,261,833.97	\$1,260,084.62	\$1,262,455.96	\$0.00	\$13,599,291.18	\$1,563,792.70
1130 Sueldos base al personal permanente	\$15,163,083.88	\$995,333.88	\$1,196,859.82	\$998,029.19	\$1,178,717.70	\$1,232,695.29	\$1,232,971.23	\$1,735,193.84	\$1,258,205.68	\$1,261,833.97	\$1,260,084.62	\$1,262,455.96	\$0.00	\$13,599,291.18	\$1,563,792.70
1131 Sueldos base al personal permanente	\$10,274,055.00	\$793,446.25	\$798,556.62	\$797,691.00	\$794,556.67	\$814,460.50	\$813,992.09	\$821,221.97	\$823,813.60	\$822,621.45	\$824,257.88	\$824,257.88	\$0.00	\$8,887,693.88	\$1,386,001.12
1132 COMPENSACION GARANTIZADA	\$4,889,028.88	\$201,887.63	\$398,303.20	\$200,368.19	\$394,161.03	\$418,144.44	\$429,563.73	\$919,201.75	\$436,983.71	\$438,020.37	\$437,463.17	\$438,198.08	\$0.00	\$4,711,297.58	\$177,731.30
1300 REMUNERACIONES ADICIONALES Y ESP	\$3,961,765.08	\$0.00	\$1,312.58	\$0.00	\$5,828.78	\$14,785.03	\$0.00	\$198,603.78	\$0.00	\$0.00	\$0.00	\$0.00	\$0.00	\$220,630.14	\$3,741,134.94
1320 Primas de vacaciones, dominical y gratifica	\$3,005,417.28	\$0.00	\$1,312.58	\$0.00	\$5,828.78	\$14,785.03	\$0.00	\$198,603.78	\$0.00	\$0.00	\$0.00	\$0.00	\$0.00	\$220,630.14	\$2,784,787.14
1321 Primas de vacaciones, dominical y gratifica	\$414,539.12	\$0.00	\$295.16	\$0.00	\$1,333.61	\$3,220.48	\$0.00	\$194,977.61	\$0.00	\$0.00	\$0.00	\$0.00	\$0.00	\$199,626.86	\$214,712.28
1323 GRATIFICACION DE FIN DE AÑO (AGUIA)	\$2,590,878.16	\$0.00	\$1,017.42	\$0.00	\$4,595.14	\$11,564.55	\$0.00	\$3,626.17	\$0.00	\$0.00	\$0.00	\$0.00	\$0.00	\$20,003.28	\$2,570,074.88
1340 Compensaciones	\$956,347.80	\$0.00	\$0.00	\$0.00	\$0.00	\$0.00	\$0.00	\$0.00	\$0.00	\$0.00	\$0.00	\$0.00	\$0.00	\$956,347.80	\$0.00
1341 Compensaciones	\$956,347.80	\$0.00	\$0.00	\$0.00	\$0.00	\$0.00	\$0.00	\$0.00	\$0.00	\$0.00	\$0.00	\$0.00	\$0.00	\$956,347.80	\$0.00
1400 SEGURIDAD SOCIAL	\$3,835,354.60	\$0.00	\$115,255.47	\$422,348.51	\$122,156.89	\$442,519.18	\$370,250.18	\$441,878.41	\$121,051.79	\$457,691.86	\$119,287.06	\$454,156.15	\$0.00	\$3,066,516.50	\$768,838.10
1410 Aportaciones de seguridad social	\$1,000,039.00	\$0.00	\$115,255.47	\$106,229.00	\$122,156.89	\$115,362.87	\$120,251.43	\$114,844.17	\$121,051.79	\$122,721.15	\$119,287.06	\$122,406.55	\$0.00	\$1,179,576.38	\$320,462.62
1411 Aportaciones de seguridad social	\$1,000,039.00	\$0.00	\$115,255.47	\$106,229.00	\$122,156.89	\$115,362.87	\$120,251.43	\$114,844.17	\$121,051.79	\$122,721.15	\$119,287.06	\$122,406.55	\$0.00	\$1,179,576.38	\$320,462.62
1420 Aportaciones a fondos de vivienda	\$1,027,825.44	\$0.00	\$0.00	\$156,213.61	\$0.00	\$161,564.95	\$0.00	\$162,181.32	\$0.00	\$165,144.42	\$0.00	\$163,601.98	\$0.00	\$808,706.28	\$219,119.16
1421 Aportaciones a fondos de vivienda	\$1,027,825.44	\$0.00	\$0.00	\$156,213.61	\$0.00	\$161,564.95	\$0.00	\$162,181.32	\$0.00	\$165,144.42	\$0.00	\$163,601.98	\$0.00	\$808,706.28	\$219,119.16
1430 Aportaciones al sistema para el retiro	\$1,057,490.16	\$0.00	\$0.00	\$159,908.90	\$0.00	\$165,591.36	\$0.00	\$164,852.92	\$0.00	\$169,736.29	\$0.00	\$168,147.62	\$0.00	\$828,235.09	\$229,255.07
1431 Aportaciones al sistema para el retiro	\$409,969.56	\$0.00	\$0.00	\$62,485.44	\$0.00	\$64,625.96	\$0.00	\$64,872.50	\$0.00	\$68,057.72	\$0.00	\$65,440.77	\$0.00	\$323,482.39	\$86,487.17
1432 RETIRO CESANTIA Y VEJEZ	\$647,520.60	\$0.00	\$0.00	\$97,421.46	\$0.00	\$100,965.40	\$0.00	\$99,980.42	\$0.00	\$103,678.57	\$0.00	\$102,706.85	\$0.00	\$504,752.70	\$142,767.90
1440 Aportaciones para seguros	\$260,000.00	\$0.00	\$0.00	\$0.00	\$0.00	\$0.00	\$248,998.75	\$0.00	\$0.00	\$0.00	\$0.00	\$0.00	\$0.00	\$248,998.75	\$11.25
1444 SEGURO DE GASTOS MEDICOS MAYOR	\$260,000.00	\$0.00	\$0.00	\$0.00	\$0.00	\$0.00	\$248,998.75	\$0.00	\$0.00	\$0.00	\$0.00	\$0.00	\$0.00	\$248,998.75	\$11.25
1500 OTRAS PRESTACIONES SOCIALES Y EC	\$3,137,960.04	\$326,700.63	\$136,412.72	\$129,638.90	\$125,361.28	\$167,681.88	\$126,973.53	\$901,437.75	\$128,800.72	\$129,550.04	\$129,448.38	\$129,638.90	\$0.00	\$2,421,643.73	\$716,307.31
1510 Cuotas para el fondo de ahorro y fondo de	\$1,027,405.56	\$0.00	\$0.00	\$0.00	\$0.00	\$38,113.09	\$0.00	\$437,844.11	\$0.00	\$0.00	\$0.00	\$0.00	\$0.00	\$476,957.20	\$550,448.36
1511 Cuotas para el fondo de ahorro y fondo de	\$1,027,405.56	\$0.00	\$0.00	\$0.00	\$0.00	\$38,113.09	\$0.00	\$437,844.11	\$0.00	\$0.00	\$0.00	\$0.00	\$0.00	\$476,957.20	\$550,448.36
1520 Indemnizaciones	\$337,640.00	\$0.00	\$0.00	\$0.00	\$0.00	\$0.00	\$0.00	\$337,640.00	\$0.00	\$0.00	\$0.00	\$0.00	\$0.00	\$337,640.00	\$0.00
1521 Indemnizaciones	\$337,640.00	\$0.00	\$0.00	\$0.00	\$0.00	\$0.00	\$0.00	\$337,640.00	\$0.00	\$0.00	\$0.00	\$0.00	\$0.00	\$337,640.00	\$0.00
1540 Prestaciones contractuales	\$1,658,183.48	\$326,700.63	\$126,412.72	\$129,638.90	\$125,361.28	\$128,568.79	\$126,873.53	\$125,953.64	\$128,800.72	\$129,550.04	\$129,448.38	\$129,638.90	\$0.00	\$1,607,045.53	\$61,137.95
1541 Prestaciones contractuales	\$1,658,183.48	\$326,700.63	\$126,412.72	\$129,638.90	\$125,361.28	\$128,568.79	\$126,873.53	\$125,953.64	\$128,800.72	\$129,550.04	\$129,448.38	\$129,638.90	\$0.00	\$1,607,045.53	\$61,137.95
1590 Otras prestaciones sociales y económicas	\$114,721.00	\$0.00	\$0.00	\$0.00	\$0.00	\$0.00	\$0.00	\$0.00	\$0.00	\$0.00	\$0.00	\$0.00	\$0.00	\$0.00	\$114,721.00
1591 Otras prestaciones sociales y económicas	\$114,721.00	\$0.00	\$0.00	\$0.00	\$0.00	\$0.00	\$0.00	\$0.00	\$0.00	\$0.00	\$0.00	\$0.00	\$0.00	\$0.00	\$114,721.00
1700 PAGO DE ESTIMULOS A SERVIDORES PI	\$2,054,811.72	\$168,688.67	\$157,563.15	\$359,899.81	\$154,081.83	\$158,518.29	\$159,643.94	\$161,239.34	\$164,243.84	\$162,600.02	\$161,754.41	\$163,725.52	\$0.00	\$1,961,958.82	\$92,852.90
1710 Estímulos	\$2,054,811.72	\$168,688.67	\$157,563.15	\$359,899.81	\$154,081.83	\$158,518.29	\$159,643.94	\$161,239.34	\$164,243.84	\$162,600.02	\$161,754.41	\$163,725.52	\$0.00	\$1,961,958.82	\$92,852.90
1711 Estímulos	\$2,054,811.72	\$168,688.67	\$157,563.15	\$359,899.81	\$154,081.83	\$158,518.29	\$159,643.94	\$161,239.34	\$164,243.84	\$162,600.02	\$161,754.41	\$163,725.52	\$0.00	\$1,961,958.82	\$92,852.90
2000 MATERIALES Y SUMINISTROS	\$337,259.00	\$640.32	\$9,138.60	\$10,392.78	\$9,025.10	\$8,504.75	\$25,069.35	\$9,826.71	\$32,158.80	\$4,908.34	\$11,003.00	\$135,492.12	\$0.00	\$246,259.87	\$91,009.13
2100 MATERIALES DE ADMINISTRACIÓN, EMI:	\$331,840.00	\$640.32	\$9,294.60	\$8,088.28	\$6,531.10	\$5,274.10	\$22,035.81	\$2,643.32	\$19,122.72	\$1,450.00	\$7,172.06	\$105,132.12	\$0.00	\$183,384.43	\$148,455.57
2110 Materiales, útiles y equipos menores de ofi	\$109,500.00	\$0.00	\$0.00	\$3,773.32	\$80.01	\$1,090.60	\$17,223.41	\$0.00	\$14,775.00	\$0.00	\$53.01	\$58,692.57	\$0.00	\$95,687.92	\$13,812.08
2111 Materiales, útiles y equipos menores de ofi	\$109,500.00	\$0.00	\$0.00	\$3,773.32	\$80.01	\$1,090.60	\$17,223.41	\$0.00	\$14,775.00	\$0.00	\$53.01	\$58,692.57	\$0.00	\$95,687.92	\$13,812.08
2120 Materiales y útiles de impresión y reproduc	\$2,500.00	\$0.00	\$0.00	\$380.00	\$0.00	\$0.00	\$0.00	\$0.00	\$0.00	\$0.00	\$0.00	\$0.00	\$0.00	\$380.00	\$1,670.00
2121 Materiales y útiles de impresión y reproduc	\$2,500.00	\$0.00	\$0.00	\$380.00	\$0.00	\$0.00	\$0.00	\$0.00	\$0.00	\$0.00	\$0.00	\$0.00	\$0.00	\$380.00	\$1,670.00
2140 Materiales, útiles y equipos menores de tes	\$52,050.00	\$0.00	\$0.00	\$3,120.01	\$5,050.04	\$0.00	\$3,650.05	\$0.00	\$2,300.02	\$0.00	\$4,850.00	\$29,849.98	\$0.00	\$48,820.10	\$3,229.90



Ur ignacio  
Rep rptAnalisisPresupuestoEgresos

TRIDUINAL ELEUTRAL DEL EQUADU SAN LUIS FUJUI

SAN LUIS POTOSI

Analfico Mensual de Egresos Pagados por Capitulo del Gasto al 30/nov./2022

(Cifras en pesos y centavos)

Fecha y (2)/dic./2022

hora de Impresión 02:25 p. m.

Objeto del Gasto	Presupuesto Vigente	Ene	Feb	Mar	Abr	May	Jun	Jul	Agosto	Sep	Oct	Nov	Dic	Total	Diferencia (Vigente - Total)
2141 Materiales, útiles y equipos menores de fax	\$52,050.00	\$0.00	\$0.00	\$5,120.01	\$5,050.04	\$0.00	\$3,650.05	\$0.00	\$2,300.02	\$0.00	\$4,850.00	\$29,648.98	\$0.00	\$48,820.10	\$3,229.90
2150 Material impreso e información digital	\$32,950.00	\$0.00	\$1,920.00	\$0.00	\$0.00	\$1,380.40	\$0.00	\$0.00	\$0.00	\$0.00	\$0.00	\$0.00	\$0.00	\$3,300.40	\$29,649.60
2151 Material impreso e información digital	\$32,950.00	\$0.00	\$1,920.00	\$0.00	\$0.00	\$1,380.40	\$0.00	\$0.00	\$0.00	\$0.00	\$0.00	\$0.00	\$0.00	\$3,300.40	\$29,649.60
2160 Material de limpieza	\$34,840.00	\$640.32	\$3,374.60	\$1,194.95	\$1,021.05	\$2,803.10	\$1,162.35	\$2,643.32	\$2,047.70	\$1,450.00	\$2,269.05	\$16,139.57	\$0.00	\$34,746.01	\$93.99
2161 Material de limpieza	\$34,840.00	\$640.32	\$3,374.60	\$1,194.95	\$1,021.05	\$2,803.10	\$1,162.35	\$2,643.32	\$2,047.70	\$1,450.00	\$2,269.05	\$16,139.57	\$0.00	\$34,746.01	\$93.99
2200 ALIMENTOS Y UTENSILIOS	\$67,000.00	\$0.00	\$794.00	\$387.50	\$727.50	\$1,014.42	\$660.00	\$878.00	\$630.00	\$487.75	\$840.00	\$30,360.00	\$0.00	\$36,758.17	\$30,240.83
2210 Productos alimenticios para personas	\$67,000.00	\$0.00	\$794.00	\$387.50	\$727.50	\$1,014.42	\$660.00	\$878.00	\$630.00	\$487.75	\$840.00	\$30,360.00	\$0.00	\$36,758.17	\$30,240.83
2211 Productos alimenticios para personas	\$67,000.00	\$0.00	\$794.00	\$387.50	\$727.50	\$1,014.42	\$660.00	\$878.00	\$630.00	\$487.75	\$840.00	\$30,360.00	\$0.00	\$36,758.17	\$30,240.83
2212 Productos alimenticios para personas	\$67,000.00	\$0.00	\$794.00	\$387.50	\$727.50	\$1,014.42	\$660.00	\$878.00	\$630.00	\$487.75	\$840.00	\$30,360.00	\$0.00	\$36,758.17	\$30,240.83
2400 MATERIALES Y ARTICULOS DE CONSTR	\$1,100.00	\$0.00	\$0.00	\$0.00	\$0.00	\$0.00	\$0.00	\$0.00	\$0.00	\$0.00	\$0.00	\$0.00	\$0.00	\$0.00	\$297.50
2460 Material eléctrico y electrónico	\$1,100.00	\$0.00	\$0.00	\$0.00	\$0.00	\$0.00	\$0.00	\$0.00	\$0.00	\$0.00	\$0.00	\$0.00	\$0.00	\$0.00	\$297.50
2461 Material eléctrico y electrónico	\$1,100.00	\$0.00	\$0.00	\$0.00	\$0.00	\$0.00	\$0.00	\$0.00	\$0.00	\$0.00	\$0.00	\$0.00	\$0.00	\$0.00	\$297.50
2600 COMBUSTIBLES, LUBRICANTES Y ADITI	\$29,629.00	\$0.00	\$2,900.00	\$1,937.00	\$1,660.00	\$5,190.24	\$2,373.54	\$1,797.38	\$1,710.08	\$2,159.59	\$1,308.94	\$0.00	\$0.00	\$17,996.77	\$11,632.23
2610 Combustibles, lubricantes y aditivos	\$29,629.00	\$0.00	\$2,900.00	\$1,937.00	\$1,660.00	\$5,190.24	\$2,373.54	\$1,797.38	\$1,710.08	\$2,159.59	\$1,308.94	\$0.00	\$0.00	\$17,996.77	\$11,632.23
2611 Combustibles, lubricantes y aditivos	\$29,629.00	\$0.00	\$2,900.00	\$1,937.00	\$1,660.00	\$5,190.24	\$2,373.54	\$1,797.38	\$1,710.08	\$2,159.59	\$1,308.94	\$0.00	\$0.00	\$17,996.77	\$11,632.23
2700 VESTUARIO, BLANCOS, PRENDAS DE PI	\$150.00	\$0.00	\$150.00	\$0.00	\$0.00	\$0.00	\$0.00	\$0.00	\$0.00	\$0.00	\$0.00	\$0.00	\$0.00	\$150.00	\$0.00
2720 Prendas de seguridad y protección person	\$150.00	\$0.00	\$150.00	\$0.00	\$0.00	\$0.00	\$0.00	\$0.00	\$0.00	\$0.00	\$0.00	\$0.00	\$0.00	\$150.00	\$0.00
2721 Prendas de seguridad y protección person	\$150.00	\$0.00	\$150.00	\$0.00	\$0.00	\$0.00	\$0.00	\$0.00	\$0.00	\$0.00	\$0.00	\$0.00	\$0.00	\$150.00	\$0.00
2900 HERRAMIENTAS, REFACCIONES Y ACCE	\$7,650.00	\$0.00	\$0.00	\$0.00	\$0.00	\$125.99	\$0.00	\$4,548.01	\$0.00	\$811.00	\$0.00	\$0.00	\$0.00	\$7,167.00	\$483.00
2920 Refacciones y accesorios menores de edif	\$150.00	\$0.00	\$0.00	\$0.00	\$0.00	\$0.00	\$0.00	\$0.00	\$0.00	\$0.00	\$0.00	\$0.00	\$0.00	\$150.00	\$0.00
2921 Refacciones y accesorios menores de edif	\$150.00	\$0.00	\$0.00	\$0.00	\$0.00	\$0.00	\$0.00	\$0.00	\$0.00	\$0.00	\$0.00	\$0.00	\$0.00	\$150.00	\$0.00
2930 Refacciones y accesorios menores de mot	\$4,750.00	\$0.00	\$0.00	\$0.00	\$0.00	\$125.99	\$0.00	\$4,548.01	\$0.00	\$129.00	\$0.00	\$0.00	\$0.00	\$4,677.01	\$72.99
2931 Refacciones y accesorios menores de mot	\$4,750.00	\$0.00	\$0.00	\$0.00	\$0.00	\$125.99	\$0.00	\$4,548.01	\$0.00	\$129.00	\$0.00	\$0.00	\$0.00	\$4,677.01	\$72.99
2940 Refacciones y accesorios menores de equ	\$2,650.00	\$0.00	\$0.00	\$0.00	\$0.00	\$0.00	\$0.00	\$0.00	\$0.00	\$682.00	\$0.00	\$0.00	\$0.00	\$2,368.00	\$282.00
2941 Refacciones y accesorios menores de equ	\$2,650.00	\$0.00	\$0.00	\$0.00	\$0.00	\$0.00	\$0.00	\$0.00	\$0.00	\$682.00	\$0.00	\$0.00	\$0.00	\$2,368.00	\$282.00
3000 SERVICIOS GENERALES	\$2,033,286.68	\$3,683.18	\$155,944.03	\$166,053.61	\$118,814.90	\$74,509.19	\$169,959.28	\$66,260.48	\$190,215.67	\$248,990.23	\$132,673.46	\$108,592.19	\$0.00	\$1,465,596.19	\$566,890.49
3100 SERVICIOS BASICOS	\$164,020.00	\$3,167.59	\$19,563.89	\$3,588.60	\$21,934.79	\$4,898.65	\$17,176.63	\$4,026.60	\$21,147.83	\$3,766.59	\$14,114.59	\$3,766.59	\$0.00	\$117,127.26	\$46,892.74
3110 Energía eléctrica	\$90,900.00	\$0.00	\$10,236.00	\$0.00	\$11,339.00	\$0.00	\$12,359.00	\$0.00	\$10,360.00	\$0.00	\$10,129.00	\$0.00	\$0.00	\$54,422.00	\$36,478.00
3111 Energía eléctrica	\$90,900.00	\$0.00	\$10,236.00	\$0.00	\$11,339.00	\$0.00	\$12,359.00	\$0.00	\$10,360.00	\$0.00	\$10,129.00	\$0.00	\$0.00	\$54,422.00	\$36,478.00
3130 Agua	\$2,990.00	\$0.00	\$203.01	\$0.00	\$204.01	\$0.00	\$212.99	\$0.00	\$219.00	\$0.00	\$219.00	\$0.00	\$0.00	\$1,058.01	\$1,931.99
3131 Agua	\$2,990.00	\$0.00	\$203.01	\$0.00	\$204.01	\$0.00	\$212.99	\$0.00	\$219.00	\$0.00	\$219.00	\$0.00	\$0.00	\$1,058.01	\$1,931.99
3140 Telefonía tradicional	\$29,950.00	\$1,982.59	\$1,982.59	\$1,982.59	\$2,581.41	\$2,581.59	\$2,581.59	\$2,581.59	\$2,581.59	\$2,581.59	\$2,581.59	\$2,581.59	\$0.00	\$26,600.31	\$3,349.69
3141 Telefonía tradicional	\$29,950.00	\$1,982.59	\$1,982.59	\$1,982.59	\$2,581.41	\$2,581.59	\$2,581.59	\$2,581.59	\$2,581.59	\$2,581.59	\$2,581.59	\$2,581.59	\$0.00	\$26,600.31	\$3,349.69
3170 Servicios de acceso de internet, redes y pr	\$17,400.00	\$1,185.00	\$1,185.00	\$1,185.00	\$1,185.00	\$1,185.00	\$1,185.00	\$1,185.00	\$1,185.00	\$1,185.00	\$1,185.00	\$1,185.00	\$0.00	\$13,035.00	\$4,365.00
3171 Servicios de acceso de internet, redes y pr	\$17,400.00	\$1,185.00	\$1,185.00	\$1,185.00	\$1,185.00	\$1,185.00	\$1,185.00	\$1,185.00	\$1,185.00	\$1,185.00	\$1,185.00	\$1,185.00	\$0.00	\$13,035.00	\$4,365.00
3180 Servicios postales y telegráficos	\$22,780.00	\$0.00	\$5,958.29	\$402.01	\$6,625.28	\$1,132.06	\$832.05	\$260.01	\$6,802.24	\$0.00	\$0.00	\$0.00	\$0.00	\$22,011.94	\$768.06
3181 Servicios postales y telegráficos	\$22,780.00	\$0.00	\$5,958.29	\$402.01	\$6,625.28	\$1,132.06	\$832.05	\$260.01	\$6,802.24	\$0.00	\$0.00	\$0.00	\$0.00	\$22,011.94	\$768.06
3200 SERVICIOS DE ARRENDAMIENTO	\$660,169.00	\$0.00	\$50,181.60	\$106,859.20	\$53,429.60	\$60,841.51	\$50,181.60	\$50,181.60	\$56,677.60	\$56,181.60	\$61,359.27	\$53,429.60	\$0.00	\$606,278.23	\$53,890.77
3220 Arrendamiento de edificios	\$602,179.00	\$0.00	\$50,181.60	\$100,363.20	\$50,181.60	\$50,181.60	\$50,181.60	\$50,181.60	\$50,181.60	\$50,181.60	\$50,181.60	\$50,181.60	\$0.00	\$551,997.60	\$50,181.40
3221 Arrendamiento de edificios	\$602,179.00	\$0.00	\$50,181.60	\$100,363.20	\$50,181.60	\$50,181.60	\$50,181.60	\$50,181.60	\$50,181.60	\$50,181.60	\$50,181.60	\$50,181.60	\$0.00	\$551,997.60	\$50,181.40



Ur Ignacio  
Rep: rptAnaliticoPresupuestoEgresos

**TRIBUNAL ELECTORAL DEL ESTADO DE SAN LUIS POTOSÍ**  
**SAN LUIS POTOSÍ**  
**Analfítico Mensual de Egresos Pagados por Capítulo del Gasto al 30/nov./2022**  
(Cifras en pesos y centavos)

Fecha y hora de Impresión | 02/11/2022 | 02:25 p. m.

Objeto del Gasto	Presupuesto Vigente	Ene	Feb	Mar	Abr	May	Jun	Jul	Ago	Sep	Oct	Nov	Dic	Total (Vigente - Total)	Diferencia (Vigente - Total)
3230	Arrendamiento de mobiliario y equipo de a	\$42,600.00	\$0.00	\$6,496.00	\$3,248.00	\$0.00	\$8,283.05	\$0.00	\$6,496.00	\$0.00	\$11,177.67	\$3,248.00	\$0.00	\$38,948.72	\$3,651.28
3231	Arrendamiento de mobiliario y equipo de a	\$42,600.00	\$0.00	\$6,496.00	\$3,248.00	\$0.00	\$8,283.05	\$0.00	\$6,496.00	\$0.00	\$11,177.67	\$3,248.00	\$0.00	\$38,948.72	\$3,651.28
3270	Arrendamiento de activos intangibles	\$15,390.00	\$0.00	\$0.00	\$0.00	\$10,459.91	\$4,872.00	\$0.00	\$0.00	\$0.00	\$0.00	\$0.00	\$0.00	\$15,331.91	\$58.09
3271	Arrendamiento de activos intangibles	\$15,390.00	\$0.00	\$0.00	\$0.00	\$10,459.91	\$4,872.00	\$0.00	\$0.00	\$0.00	\$0.00	\$0.00	\$0.00	\$15,331.91	\$58.09
3300	SERVICIOS PROFESIONALES, CIENFÍFIC	\$122,888.68	\$38,934.34	\$3,150.00	\$0.00	\$0.00	\$0.00	\$0.00	\$0.00	\$0.00	\$0.00	\$0.00	\$0.00	\$88,328.66	\$35,940.02
3310	Servicios legales, de contabilidad, auditorí	\$3,150.00	\$0.00	\$3,150.00	\$0.00	\$0.00	\$0.00	\$0.00	\$0.00	\$0.00	\$0.00	\$0.00	\$0.00	\$3,150.00	\$10.00
3311	Servicios legales, de contabilidad, auditorí	\$3,150.00	\$0.00	\$3,150.00	\$0.00	\$0.00	\$0.00	\$0.00	\$0.00	\$0.00	\$0.00	\$0.00	\$0.00	\$3,150.00	\$10.00
3340	Servicios de capacitación	\$35,870.00	\$0.00	\$0.00	\$0.00	\$0.00	\$0.00	\$0.00	\$0.00	\$0.00	\$0.00	\$0.00	\$0.00	\$35,870.00	\$0.00
3341	Servicios de capacitación	\$35,870.00	\$0.00	\$0.00	\$0.00	\$0.00	\$0.00	\$0.00	\$0.00	\$0.00	\$0.00	\$0.00	\$0.00	\$35,870.00	\$0.00
3380	Servicios de vigilancia	\$5,370.00	\$0.00	\$0.00	\$0.00	\$0.00	\$0.00	\$0.00	\$0.00	\$0.00	\$0.00	\$0.00	\$0.00	\$5,370.00	\$60.02
3381	Servicios de vigilancia	\$5,370.00	\$0.00	\$0.00	\$0.00	\$0.00	\$0.00	\$0.00	\$0.00	\$0.00	\$0.00	\$0.00	\$0.00	\$5,370.00	\$60.02
3390	Servicios profesionales, científicos y técn	\$77,868.68	\$38,934.34	\$0.00	\$0.00	\$0.00	\$0.00	\$0.00	\$0.00	\$0.00	\$0.00	\$0.00	\$0.00	\$77,868.68	\$0.00
3391	Servicios profesionales, científicos y técn	\$77,868.68	\$38,934.34	\$0.00	\$0.00	\$0.00	\$0.00	\$0.00	\$0.00	\$0.00	\$0.00	\$0.00	\$0.00	\$77,868.68	\$0.00
3400	SERVICIOS FINANCIEROS, BANCARIOS	\$13,430.00	\$23.20	\$11.60	\$11.60	\$6,782.27	\$0.00	\$0.00	\$0.00	\$11.60	\$11.60	\$0.00	\$0.00	\$13,123.14	\$396.86
3410	Servicios financieros y bancarios	\$230.00	\$23.20	\$11.60	\$11.60	\$6,782.27	\$0.00	\$0.00	\$0.00	\$11.60	\$11.60	\$0.00	\$0.00	\$75.40	\$154.60
3411	Servicios financieros y bancarios	\$230.00	\$23.20	\$11.60	\$11.60	\$6,782.27	\$0.00	\$0.00	\$0.00	\$11.60	\$11.60	\$0.00	\$0.00	\$75.40	\$154.60
3450	Seguro de bienes patrimoniales	\$13,200.00	\$0.00	\$0.00	\$0.00	\$0.00	\$0.00	\$0.00	\$0.00	\$0.00	\$0.00	\$0.00	\$0.00	\$13,047.74	\$152.26
3451	Seguro de bienes patrimoniales	\$13,200.00	\$0.00	\$0.00	\$0.00	\$0.00	\$0.00	\$0.00	\$0.00	\$0.00	\$0.00	\$0.00	\$0.00	\$13,047.74	\$152.26
3500	SERVICIOS DE INSTALACIÓN, REPARAC	\$21,320.00	\$0.00	\$9,438.21	\$0.00	\$1,901.40	\$115.00	\$1,843.45	\$0.00	\$3,483.40	\$2,088.00	\$0.00	\$0.00	\$18,994.46	\$2,325.54
3510	Conservación y mantenimiento menor de h	\$3,250.00	\$0.00	\$1,740.00	\$0.00	\$0.00	\$0.00	\$0.00	\$0.00	\$1,160.00	\$0.00	\$0.00	\$0.00	\$2,900.00	\$350.00
3511	Conservación y mantenimiento menor de h	\$3,250.00	\$0.00	\$1,740.00	\$0.00	\$0.00	\$0.00	\$0.00	\$0.00	\$1,160.00	\$0.00	\$0.00	\$0.00	\$2,900.00	\$350.00
3520	Instalación, reparación y mantenimiento de	\$800.00	\$0.00	\$23.20	\$0.00	\$46.40	\$0.00	\$0.00	\$0.00	\$104.40	\$0.00	\$0.00	\$0.00	\$174.00	\$626.00
3521	Instalación, reparación y mantenimiento de	\$800.00	\$0.00	\$23.20	\$0.00	\$46.40	\$0.00	\$0.00	\$0.00	\$104.40	\$0.00	\$0.00	\$0.00	\$174.00	\$626.00
3530	Instalación, reparación y mantenimiento de	\$510.00	\$0.00	\$500.01	\$0.00	\$0.00	\$0.00	\$0.00	\$0.00	\$0.00	\$0.00	\$0.00	\$0.00	\$500.01	\$9.99
3531	Instalación, reparación y mantenimiento de	\$510.00	\$0.00	\$500.01	\$0.00	\$0.00	\$0.00	\$0.00	\$0.00	\$0.00	\$0.00	\$0.00	\$0.00	\$500.01	\$9.99
3550	Reparación y mantenimiento de equipo de	\$11,160.00	\$115.00	\$7,175.00	\$0.00	\$115.00	\$115.00	\$103.45	\$0.00	\$2,229.00	\$0.00	\$0.00	\$0.00	\$9,852.45	\$1,307.55
3551	Reparación y mantenimiento de equipo de	\$11,160.00	\$115.00	\$7,175.00	\$0.00	\$115.00	\$115.00	\$103.45	\$0.00	\$2,229.00	\$0.00	\$0.00	\$0.00	\$9,852.45	\$1,307.55
3580	Servicios de limpieza y manejo de desech	\$1,750.00	\$0.00	\$0.00	\$0.00	\$0.00	\$0.00	\$1,740.00	\$0.00	\$0.00	\$0.00	\$0.00	\$0.00	\$1,740.00	\$10.00
3581	Servicios de limpieza y manejo de desech	\$1,750.00	\$0.00	\$0.00	\$0.00	\$0.00	\$0.00	\$1,740.00	\$0.00	\$0.00	\$0.00	\$0.00	\$0.00	\$1,740.00	\$10.00
3590	Servicios de jardinería y fumigación	\$3,850.00	\$0.00	\$0.00	\$0.00	\$1,740.00	\$0.00	\$0.00	\$0.00	\$0.00	\$0.00	\$0.00	\$0.00	\$3,828.00	\$22.00
3591	Servicios de jardinería y fumigación	\$3,850.00	\$0.00	\$0.00	\$0.00	\$1,740.00	\$0.00	\$0.00	\$0.00	\$0.00	\$0.00	\$0.00	\$0.00	\$3,828.00	\$22.00
3700	SERVICIOS DE TRASLADOS Y VIÁTICOS	\$94,005.00	\$0.00	\$1,500.00	\$0.00	\$0.00	\$1,456.00	\$0.00	\$0.00	\$9,724.04	\$0.00	\$6,045.00	\$0.00	\$18,725.04	\$75,279.96
3750	Viáticos en el país	\$87,900.00	\$0.00	\$1,500.00	\$0.00	\$0.00	\$1,456.00	\$0.00	\$0.00	\$9,724.04	\$0.00	\$0.00	\$0.00	\$12,680.04	\$75,219.96
3751	Viáticos en el país	\$87,900.00	\$0.00	\$1,500.00	\$0.00	\$0.00	\$1,456.00	\$0.00	\$0.00	\$9,724.04	\$0.00	\$0.00	\$0.00	\$12,680.04	\$75,219.96
3780	Servicios integrales de traslado y viáticos	\$5,105.00	\$0.00	\$0.00	\$0.00	\$0.00	\$0.00	\$0.00	\$0.00	\$0.00	\$0.00	\$5,105.00	\$0.00	\$5,105.00	\$0.00
3781	Servicios integrales de traslado y viáticos	\$5,105.00	\$0.00	\$0.00	\$0.00	\$0.00	\$0.00	\$0.00	\$0.00	\$0.00	\$0.00	\$5,105.00	\$0.00	\$5,105.00	\$0.00
3790	Otros servicios de traslado y hospedaje	\$1,000.00	\$0.00	\$0.00	\$0.00	\$0.00	\$0.00	\$0.00	\$0.00	\$0.00	\$0.00	\$940.00	\$0.00	\$940.00	\$60.00
3791	Otros servicios de traslado y hospedaje	\$1,000.00	\$0.00	\$0.00	\$0.00	\$0.00	\$0.00	\$0.00	\$0.00	\$0.00	\$0.00	\$940.00	\$0.00	\$940.00	\$60.00
3900	OTROS SERVICIOS GENERALES	\$958,074.00	\$0.00	\$45,628.00	\$43,439.00	\$285.36	\$87,881.00	\$208.80	\$112,390.24	\$181,713.00	\$46,100.80	\$46,381.00	\$0.00	\$606,018.40	\$352,054.60
3920	Impuestos y derechos	\$4,000.00	\$0.00	\$2,382.00	\$0.00	\$285.36	\$0.00	\$208.80	\$306.24	\$0.00	\$0.00	\$0.00	\$0.00	\$3,182.40	\$817.60



Utr Ignacio  
Rep: rptAnaliticoPresupuestoEgresos

TRIBUNAL ELECTORAL DEL ESTADO DE SAN LUIS POTOSÍ  
SAN LUIS POTOSÍ  
Analítico Mensual de Egresos Pagados por Capítulo del Gasto al 30/nov./2022  
(Cuentas con Movimientos)  
(Cifras en pesos y centavos)


Fecha y hora de Impresión 02/dic./2022 02:25 p. m.

Objeto del Gasto	Presupuesto Vigiente	Ene	Feb	Mar	Abr	May	Jun	Jul	Ago	Sep	Oct	Nov	Dic	Total	Diferencia (Vigente - Total)
3921 Impuestos y derechos	\$4,000.00	\$0.00	\$2,382.00	\$0.00	\$0.00	\$285.36	\$0.00	\$208.80	\$306.24	\$0.00	\$0.00	\$0.00	\$0.00	\$3,182.40	\$817.60
3950 Penas, multas, accesorios y actualizaciones	\$23,847.00	\$0.00	\$0.00	\$0.00	\$0.00	\$0.00	\$629.00	\$0.00	\$2,601.00	\$19,847.00	\$668.00	\$0.00	\$0.00	\$23,845.00	\$2.00
3951 Penas, multas, accesorios y actualizaciones	\$23,847.00	\$0.00	\$0.00	\$0.00	\$0.00	\$0.00	\$629.00	\$0.00	\$2,601.00	\$19,847.00	\$668.00	\$0.00	\$0.00	\$23,845.00	\$2.00
3960 Impuesto sobre nóminas y otros que se de	\$930,227.00	\$0.00	\$43,244.00	\$43,025.00	\$43,439.00	\$0.00	\$87,252.00	\$0.00	\$109,483.00	\$161,766.00	\$45,432.00	\$45,351.00	\$0.00	\$578,592.00	\$351,235.00
3981 Impuesto sobre nóminas y otros que se de	\$930,227.00	\$0.00	\$43,244.00	\$43,025.00	\$43,439.00	\$0.00	\$87,252.00	\$0.00	\$109,483.00	\$161,766.00	\$45,432.00	\$45,351.00	\$0.00	\$578,592.00	\$351,235.00
5000 BIENES MUEBLES, INMUEBLES E IN	\$1,104,700.00	\$0.00	\$0.00	\$0.00	\$0.00	\$0.00	\$0.00	\$0.00	\$0.00	\$0.00	\$0.00	\$104,674.08	\$0.00	\$104,674.08	\$25.92
5100 MOBILIARIO Y EQUIPO DE ADMINISTRAC	\$104,700.00	\$0.00	\$0.00	\$0.00	\$0.00	\$0.00	\$0.00	\$0.00	\$0.00	\$0.00	\$0.00	\$104,674.08	\$0.00	\$104,674.08	\$25.92
5150 Equipo de cómputo y de tecnologías de la	\$104,700.00	\$0.00	\$0.00	\$0.00	\$0.00	\$0.00	\$0.00	\$0.00	\$0.00	\$0.00	\$0.00	\$104,674.08	\$0.00	\$104,674.08	\$25.92
5151 Equipo de cómputo y de tecnologías de la i	\$104,700.00	\$0.00	\$0.00	\$0.00	\$0.00	\$0.00	\$0.00	\$0.00	\$0.00	\$0.00	\$0.00	\$104,674.08	\$0.00	\$104,674.08	\$25.92
5400 VEHICULOS Y EQUIPO DE TRANSPORTE	\$1,000,000.00	\$0.00	\$0.00	\$0.00	\$0.00	\$0.00	\$0.00	\$0.00	\$0.00	\$0.00	\$0.00	\$969,990.00	\$0.00	\$969,990.00	\$30,010.00
5410 Vehículos y equipo terrestre	\$1,000,000.00	\$0.00	\$0.00	\$0.00	\$0.00	\$0.00	\$0.00	\$0.00	\$0.00	\$0.00	\$0.00	\$969,990.00	\$0.00	\$969,990.00	\$30,010.00
5411 Vehículos y equipo terrestre	\$1,000,000.00	\$0.00	\$0.00	\$0.00	\$0.00	\$0.00	\$0.00	\$0.00	\$0.00	\$0.00	\$0.00	\$969,990.00	\$0.00	\$969,990.00	\$30,010.00
<b>Total</b>	\$31,639,221.00	\$1,535,048.68	\$1,752,498.37	\$2,086,363.80	\$1,714,086.45	\$2,099,223.61	\$2,084,877.51	\$3,501,440.38	\$1,864,676.50	\$2,355,384.46	\$1,805,248.33	\$3,328,724.32	\$0.00	\$24,697,659.51	\$17,570,861.49

MAGDA DENISE ADRIANA PORRAS GUERRERO  
PRESIDENTA DEL TRIBUNAL ELECTORAL

LIC. CESAR J. PORRAS FLORES  
SECRETARIO EJECUTIVO

### 3.-INFORMACIÓN PROGRAMÁTICA





**TRIBUNAL ELECTORAL DEL ESTADO SAN LUIS POTOSI**  
**SAN LUIS POTOSI**

**Gasto por Categoría Programática**  
**Del 01/ene./2022 Al 30/nov./2022**

Fecha y hora de Impresión | 02/dic./2022 02:27 p. m.

Usu: ignacio  
 Rep: rptEstadoPresupuestoEgresos\_PC

Concepto	Egresos					Subejercicio
	Aprobado 1	Ampliaciones / (Reducciones) 2	Modificado 3=(1+2)	Devengado 4	Pagado 5	
<b>Programas</b>						
<b>Desempeño de las Funciones</b>						
Prestación de Servicios Públicos	\$30,000,000.00	\$1,628,221.00	\$31,628,221.00	\$24,632,513.41	\$24,057,559.51	\$6,995,707.59
<b>Total del Gasto</b>	<b>\$30,000,000.00</b>	<b>\$1,628,221.00</b>	<b>\$31,628,221.00</b>	<b>\$24,632,513.41</b>	<b>\$24,057,559.51</b>	<b>\$6,995,707.59</b>

\_\_\_\_\_  
 MAGDA DENNISE ADRIANA PORRAS GUERRERO  
 PRESIDENTA DEL TRIBUNAL ELECTORAL

\_\_\_\_\_  
 LIC. CESAR J. PORRAS FLORES  
 SECRETARIO EJECUTIVO



TITULAR DE LA ENTIDAD DE FISCALIZACIÓN LOCAL DEL ESTADO DE SAN LUIS POTOSÍ.  
P R E S E N T E.-



INFORME PROGRAMAS Y PROYECTOS DE INVERSIÓN  
DEL 1 DE ENERO AL 30 DE NOVIEMBRE 2022

NO APLICA

En cumplimiento a lo dispuesto por los artículos 16,19 fracción IV,40,46,47,48,51,56 y 58 de la Ley General de Contabilidad Gubernamental en relación a Programas y Proyectos de Inversion,se manifiesta que el Tribunal Electoral del Estado de San Luis Potosí al 30 **de Noviembre de 2022**,no ha llevado acciones de programas y proyectos de inversion,como lo son erogaciones de gasto de capital destinado a obra pública e infraestructura,en consecuencia no es aplicable el informe que se menciona.Lo anterior,de conformidad con lo establecido en el Manual de Contabilidad Gubernamental emitido por el CONAC en el Capítulo VII de los Estados e Informes Contables,Presupuestarios, Programaticos y de los indicadores de Postura Fiscal.

MAGDA.DENNISE ADRIANA PORRAS GUERRERO


PRESIDENTA DEL TRIBUNAL ELECTORAL

LIC.CÉSAR JESÚS PORRAS FLORES

SECRETARIO EJECUTIVO



## 4.-ANEXOS





TRIBUNAL ELECTORAL DEL ESTADO SAN LUIS POTOSI  
SAN LUIS POTOSI  
Informe sobre Pasivos Contingentes  
al 30/nov./2022

Usu: ignacio  
Rep: rptPasivosContingentes

Fecha y hora de Impresión | 02/dic./2022  
02:30 p. m.

"En Cumplimiento a lo dispuesto en los artículos 46, Fracción I, Inciso f), y 52 de la Ley General de Contabilidad Gubernamental y de conformidad con lo establecido en el Capítulo VII, Numeral, II, Inciso h) del Manual de Contabilidad Gubernamental emitido por el CONAC, el Ente Público informa lo siguiente:"

SIN INFORMACIÓN QUE  
REVELAR

"Bajo protesta de decir verdad declaramos que los Estados Financieros y sus notas, son razonablemente correctos y son responsabilidad del emisor".

MAGDA.DENNISE ADRIANA PORRAS GUERRERO

PRESIDENTA DEL TRIBUNAL ELECTORAL

LIC.CESAR J.PORRAS FLORES

SECRETARIO EJECUTIVO



TRIBUNAL ELECTORAL DEL ESTADO SAN LUIS POTOSI  
SAN LUIS POTOSI  
Endeudamiento Neto

Del 01/ene./2022 Al 30/nov./2022

Fecha y hora de Impresión 02/dic./2022  
02:31 p. m.

Usu: ignacio  
Rep: rptEndeudamientoNeto

Identificación de Crédito o Instrumento	Contratación/Colocación	Amortización	Endeudamiento Neto
	A	B	C=A-B
<b>Créditos Bancarios</b>			
Total Créditos Bancarios	\$0.00	\$0.00	\$0.00
<b>Otros Instrumentos de Deuda</b>			
Total Otros Instrumentos de Deuda	\$0.00	\$0.00	\$0.00
<b>Total</b>	<b>\$0.00</b>	<b>\$0.00</b>	<b>\$0.00</b>

\_\_\_\_\_  
MAGDA.DENNISE ADRIANA PORRAS GUERRERO

PRESIDENTA DEL TRIBUNAL ELECTORAL

\_\_\_\_\_  
LIC.CESAR J.PORRAS FLORES

SECRETARIO EJECUTIVO



TRIBUNAL ELECTORAL DEL ESTADO SAN LUIS POTOSI  
SAN LUIS POTOSI  
Intereses de la Deuda

Del 01/ene./2022 Al 30/nov./2022

Fecha y hora de Impresión | 02/dic./2022  
02:31 p. m.

Usu: ignacio  
Rep: rptInteresesdeLaDeuda

Identificación de Crédito o Instrumento	Devengado	Pagado
<b>Créditos Bancarios</b>		
Total de Intereses de Créditos Bancarios	\$0.00	\$0.00
<b>Otros Instrumentos de Deuda</b>		
Total de Intereses de Otros Instrumentos de Deuda	\$0.00	\$0.00
<b>Total</b>	<b>\$0.00</b>	<b>\$0.00</b>

\_\_\_\_\_  
MAGDA.DENNISE ADRIANA PORRAS GUERRERO

PRESIDENTA DEL TRIBUNAL ELECTORAL

\_\_\_\_\_  
LIC.CESAR J.PORRAS FLORES

SECRETARIO EJECUTIVO



TRIBUNAL ELECTORAL DEL ESTADO SAN LUIS POTOSI  
SAN LUIS POTOSI

Indicadores de Postura Fiscal

del 01/ene./2022 al 30/nov./2022

(Cifras en pesos)

Usu: ignacio  
Rep: rptIndicadoresPosturaFiscal

Fecha y hora de Impresión | 02/dic./2022  
02:32 p. m.

Concepto	Estimado / Aprobado	Devengado	Recaudado / Pagado
<b>I. Ingresos Presupuestarios (I=1+2)</b>	<b>\$30,000,000.00</b>	<b>\$29,789,776.23</b>	<b>\$29,789,776.23</b>
1. Ingresos del Gobierno de la Entidad Federativa	\$30,000,000.00	\$29,789,776.23	\$29,789,776.23
2. Ingresos del Sector Paraestatal	\$0.00	\$0.00	\$0.00
<b>II. Egresos Presupuestarios (II=3+4)</b>	<b>\$30,000,000.00</b>	<b>\$24,632,513.41</b>	<b>\$24,057,559.51</b>
3. Egresos del Gobierno de la Entidad Federativa	\$30,000,000.00	\$24,632,513.41	\$24,057,559.51
4. Egresos del Sector Paraestatal	\$0.00	\$0.00	\$0.00
<b>III. Balance Presupuestario (Superávit o Déficit) (III = I - II)</b>	<b>\$0.00</b>	<b>\$5,157,262.82</b>	<b>\$5,732,216.72</b>

Concepto	Estimado / Aprobado	Devengado	Recaudado / Pagado
III. Balance Presupuestario (Superávit o Déficit)	\$0.00	\$5,157,262.82	\$5,732,216.72
IV. Intereses, Comisiones y Gastos de la Deuda	\$0.00	\$0.00	\$0.00
V. Balance Primario ( Superávit o Déficit) (V= III + IV)	\$0.00	\$5,157,262.82	\$5,732,216.72

Concepto	Estimado / Aprobado	Devengado	Recaudado / Pagado
A. Financiamiento	\$0.00	\$0.00	\$0.00
B. Amortización de la deuda	\$0.00	\$0.00	\$0.00
C. Financiamiento Neto	\$0.00	\$0.00	\$0.00

MAGDA.DENNISE ADRIANA PORRAS GUERRERO  
PRESIDENTA DEL TRIBUNAL ELECTORAL

LIC.CESAR J.PORRAS FLORES  
SECRETARIO EJECUTIVO



TRIBUNAL ELECTORAL DEL ESTADO DE SAN LUIS POTOSÍ  
RESUMEN RELACIÓN DE BIENES MUEBLES AL 30 DE NOVIEMBRE DE 2022

CUENTA	DESCRIPCIÓN	VALOR EN LIBROS
1241-01-001	DONACIONES	\$ 235.00
1241-1-5111	MUEBLES DE OFICINAY ESTANTERÍA	\$ 211,259.00
1241-2-5121	MUEBLES EXCEPTO OFICINA Y ESTANTERÍA	\$ 8,077.98
1241-3-5151	EQUIPO DE COMPUTO	\$ 1,047,029.23
1241-9-5191	OTROS MOBILIARIOS Y EQUIPOS DE ADMINISTRACIÓN	\$ 44,585.44
1242-1-5211	EQUIPOS Y APARATOS AUDIOVISUALES	\$ 25,085.00
1242-3-01	CAMARAS FOTOGRAFICAS Y DE VIDEO	\$ 7,799.00
1242-3-5231	CAMARAS FOTOGRAFICAS Y DE VIDEO	\$ 22,472.36
1244-1-5411	VEHICULOS Y EQUIPO TERRESTRE	\$ 1,404,851.00
1246-01-001	HERRAMIENTAS Y MAQUINAS	\$ 1,969.00
1246-01-002	EQUIPOS DE GENERACIÓN ELECTRICA	\$ 2,818.94
1246-4-5641	SISTEMA DE AIRE ACONDICIONADO,CALEFACCION Y DE REFRIGERACIÓN	\$ 7,475.02
1246-5-5651	EQUIPOS DE COMUNICACIÓN Y TELECOMUNICACIÓN	\$ 66,065.12
1246-6-5661	EQUIPOS DE GENERACIÓN ELÉCTRICA	\$ 2,470.80
1246-9-5691	OTROS EQUIPOS	\$ 55,500.01
	<b>TOTAL BIENES MUEBLES</b>	<b>\$ 2,907,692.90</b>
1251-1-5911	SOFTWARE	\$ 21,034.08
1254-1-5971	LICENCIAS INFORMÁTICAS E INTELECTUALES	\$ 12,296.00
	<b>TOTAL ACTIVOS INTANGIBLES</b>	<b>\$ 33,330.08</b>

MAGDA.DENNISE ADRIANA PORRAS GUERRERO  
PRESIDENTA DEL TRIBUNAL ELECTORAL

LIC.CÉSAR JESÚS PORRAS FLORES  
SECRETARIO EJECUTIVO



**TITULAR DE LA ENTIDAD DE FISCALIZACIÓN LOCAL**

**P R E S E N T E.-**

Por medio de la presente me permito informarle que el Tribunal Electoral del Estado de San Luis Potosí, no cuenta con bienes inmuebles propios.

**LIC.CÉSAR JESÚS PORRAS FLORES  
SECRETARIO EJECUTIVO**



## TRIBUNAL ELECTORAL DEL ESTADO SAN LUIS POTOSÍ

### RELACIÓN DE CUENTAS BANCARIAS

FONDO, PROGRAMA O CONVENIO	INSTITUCION BANCARIA	NUMERO DE CUENTA
Fondo Estatal	Banorte	4386
Fondo Estatal	Banorte	4407
Fondo Ahorro	Banorte	4395
Fondo Multas	Banorte	4256

MAGDA.DENISE ADRIANA PORRAS GUERRERO  
PRESIDENTA DEL TRIBUNAL ELECTORAL

LIC CÉSAR JESÚS PORRAS FLORES  
SECRETARIO EJECUTIVO



TITULAR DE LA ENTIDAD DE FISCALIZACIÓN LOCAL  
DEL ESTADO DE SAN LUIS POTOSÍ .



PRESENTE.-

Relación de esquemas bursátiles y coberturas financieras

**Le Informamos que el Tribunal Electoral del Estado de San Luis Potosí, no cuenta con esquemas bursátiles y coberturas financieras .**

MAGDA.DENNISE ADRIANA PORRAS GUERRERO  
PRESIDENTA DEL TRIBUNAL ELECTORAL

LIC.CÉSAR JESÚS PORRAS FLORES  
SECRETARIO EJECUTIVO



**TITULAR DE LA ENTIDAD DE FISCALIZACION LOCAL  
DEL ESTADO DE SAN LUIS POTOSÍ .**

**P R E S E N T E .**

**AYUDA Y SUBSIDIOS**

Con fundamento a lo establecido en el artículo 67, último párrafo de la Ley General de Contabilidad Gubernamental que a la letra dice :

"Los entes públicos publicaran en internet la información sobre los montos pagados durante el periodo por concepto de ayudas sociales (.....) "

**Al respecto manifestamos que este Ente Público no otorgo Ayudas y Subsidios, ya que estas acciones no se encuentran dentro de los fines y objetivos de la Institución ,por lo que al 30 de Noviembre de 2022,no se ha realizado pago por estos conceptos.**

**A T E N T A M E N T E .**

**LIC.CESAR JESÚS PORRAS FLORES  
SAN LUÍS POTOSI A 30 DE NOVIEMBRE DE 2022**

**SECRETARIO EJECUTIVO DEL TRIBUNAL  
ELECTORAL DEL ESTADO DE SAN LUIS POTOSÍ.**

## 5.-INDICADORES DE GESTIÓN



Indicador	Resultado	Parametro
<b>01.- LIQUIDEZ (Activo Circulante / Pasivo Circulante)</b>		
\$7,298,996.89 / \$1,635,618.69 Se dispone de 4.46 de activo circulante para pagar cada \$1.00 de obligaciones a corto plazo. Por lo que se cuenta con liquidez.	4.46	a) Positivo = mayor de 1.1 veces b) Aceptable = de 1.0 a 1.1 veces c) No aceptable = menor a 1.0 veces
<b>02.- MÁRGEN DE SEGURIDAD ( (Activo Circulante - Pasivo Circulante) / Pasivo Circulante)</b>		
(\$7,298,996.89 - \$1,635,618.69) / \$1,635,618.69 Se cuenta con un nivel positivo de margen de seguridad para solventar contingencias.	346.25%	a) Positivo = mayor a 35% b) Aceptable = de 0% a 35% c) No aceptable = menor a 0%
<b>03.- PROPORCIÓN DEL PASIVO A CORTO PLAZO SOBRE EL PASIVO TOTAL (Pasivo Circulante/Pasivo Total)</b>		
(\$1,635,618.69 / \$1,635,618.69) El resultado indica que el financiamiento a corto plazo predomina respecto al pasivo a largo plazo.	100.00%	a) Positivo = mayor o igual a 50% b) No Aceptable = menor a 50%
<b>04.- SOLVENCIA (Pasivo Total / Activo Total)</b>		
\$1,635,618.69 / \$9,366,349.97 Se cuenta con un nivel positivo de solvencia para cumplir con sus compromisos a largo plazo.	17.46%	a) Positivo = mayor a 35% b) Aceptable = de 0% a 35% c) No aceptable = menor a 0%
<b>05.- AUTONOMÍA FINANCIERA (Ingresos Propios / Ingresos Totales)</b>		
\$29,789,776.23 / \$29,789,776.23 El resultado refleja el porcentaje de los ingresos propios, por lo que se cuenta con autonomía financiera.	100.00%	a) Positivo = mayor o igual a 50% b) No aceptable = menor a 50%
<b>06.- AUTONOMÍA FINANCIERA PARA CUBRIR EL GASTO CORRIENTE (Ingresos Propios / Gasto Corriente)</b>		
\$29,789,776.23 / \$23,557,849.33 El gasto corriente es cubierto en un 126.45% con recursos propios, por lo cual se cuenta con un nivel positivo de autonomía financiera, para cubrir su gasto corriente.	126.45%	a) Positivo = mayor al 55% b) Aceptable = 45% al 55% c) No aceptable = menor al 45%
<b>07.- REALIZACIÓN DE INVERSIONES, SERVICIOS Y BENEFICIO SOCIAL (Gasto de capital / Otros Ingresos)</b>		
	0.00	a) Positivo = mayor al 70% b) Aceptable = 60% al 70% c) No aceptable = menor al 60%
<b>08.- RESULTADO FINANCIERO ((Saldo Inicial + Ingresos Totales) / Gasto Total)</b>		
\$6,791,731.52 + \$29,789,776.23 / \$24,632,513.41 Se cuenta con un nivel Positivo de equilibrio financiero en la administración de los recursos.	1.49	a) Positivo = Igual o mayor a 1 b) No Aceptable = Menor a 1
<b>09.- PROPORCIÓN DEL GASTO CORRIENTE SOBRE EL GASTO TOTAL (Gasto corriente / Gasto Total)</b>		
\$23,557,849.33 / \$24,632,513.41 El gasto corriente representan el 95.63% del gasto total.	95.63%	
<b>10.- PROPORCIÓN DE LOS SERVICIOS PERSONALES S/GASTO CORRIENTE (Servicios Personales/Gasto corriente)</b>		
\$21,799,506.27 / \$23,557,849.33 Los servicios personales representan el 92.53% del gasto corriente.	92.53%	



TRIBUNAL ELECTORAL DEL ESTADO SAN LUIS POTOSI  
SAN LUIS POTOSI

Indicadores Financieros  
Del 01/ene/2022 Al 30/nov./2022

Usu: ignacio  
Rep: rptIndicadores

Fecha y hora de Impresión | 02/dic./2022  
02:36 p. m.

---

Indicador	Resultado	Parametro
-----------	-----------	-----------

---

---

MAGDA.DENNISE ADRIANA PORRAS GUERRERO

PRESIDENTA DEL TRIBUNAL ELECTORAL

---

LIC.CESAR J.PORRAS FLORES

SECRETARIO EJECUTIVO



TRIBUNAL ELECTORAL DEL ESTADO SAN LUIS POTOSI  
SAN LUIS POTOSI  
Proporción Gasto Programable

Usu: ignacio  
Rep: rptIndicadoresFinancieros

Al 30/nov./2022

Fecha y hora de Impresión 02/dic./2022 02:37 p. m.

PRESUPUESTO  
INDICADORES DE GASTO

Nombre del Indicador:

Proporción Gasto Programable

Objetivo del Indicador:

Determinar la participación del gasto programable con respecto al total de egresos

Variables que intervienen:

TGP=Total de Gasto Programable TE=Total de Egreso

Unidad de Medida:

Porcentaje

Base de Comparación

Presupuesto de Egresos de ejercicios anteriores

Formula:

$$\frac{\text{TGP}}{\text{TE}} \times 100$$

Medios de Verificación:

Presupuesto de Egresos o Cuenta Pública

	Miles de pesos	Indicador
TGP	\$24,632,513.00	77.88 %
TE	\$31,628,221.00	



77.88 %  
22.12 %



**TRIBUNAL ELECTORAL DEL ESTADO SAN LUIS POTOSI**  
**SAN LUIS POTOSI**  
**Proporción Gasto Programable**  
**Al 30/nov./2022**

Usu: ignacio  
Rep: rptIndicadoresFinancieros

Fecha y hora de Impresión | 02/dic./2022  
02:37 p. m.

---

MAGDA.DENNISE ADRIANA PORRAS GUERRERO  
PRESIDENTA DEL TRIBUNAL ELECTORAL

---

LIC.CESAR J.PORRAS FLORES  
SECRETARIO EJECUTIVO



TRIBUNAL ELECTORAL DEL ESTADO SAN LUIS POTOSI  
SAN LUIS POTOSI

Proporción Gasto de Operación (corriente)

Al 30/nov./2022

Usu: ignacio  
Rep: rptIndicadoresFinancieros

Fecha y hora de Impresión 02/dic./2022 02:38 p. m.

PRESUPUESTO  
INDICADORES DE GASTO

Nombre del Indicador:

Proporción Gasto de Operación (corriente)

Objetivo del Indicador:

Determinar la participación del gasto de operacion con respecto al total de egresos

Variables que intervienen:

TGO= Total de Gasto de Operación(corriente) TE= Total de Egresos

Unidad de Medida:

Porcentaje

Base de Comparación

Presupuesto de Egresos de ejercicios anteriores

Formula:

$$\frac{TGO}{TE} \times 100$$

Medios de Verificación:

Presupuesto de Egresos o Cuenta Pública


Miles de pesos

Indicador

TGO \$23,557,849.00

74.48 %

TE \$31,628,221.00



74.48 %  
25.52 %



**TRIBUNAL ELECTORAL DEL ESTADO SAN LUIS POTOSI  
SAN LUIS POTOSI**

**Proporción Gasto de Operación (corriente)**

**Al 30/nov./2022**

Usu: ignacio  
Rep: rptIndicadoresFinancieros

Fecha y hora de Impresión | 02/dic./2022  
02:38 p. m.

---

MAGDA.DENNISE ADRIANA PORRAS GUERRERO  
PRESIDENTA DEL TRIBUNAL ELECTORAL

---

LIC.CESAR J.PORRAS FLORES  
SECRETARIO EJECUTIVO



TRIBUNAL ELECTORAL DEL ESTADO SAN LUIS POTOSI  
SAN LUIS POTOSI

Servicios Personales en el Gasto de Operación

Al 30/nov./2022

Usu: ignacio

Rep: rptIndicadoresFinancieros

Fecha y hora de Impresión | 02/dic./2022  
02:38 p. m.

PRESUPUESTO  
INDICADORES DE GASTO

Nombre del Indicador:

Servicios Personales en el Gasto de Operación

Objetivo del Indicador:

Determinar la participación de los servicios personales con respecto al total de gastos de operación

Variables que intervienen:

SP= Servicios Personales TGO= Total de Gastos de Operación  
(corriente)

Unidad de Medida:

Porcentaje

Base de Comparación

Presupuesto de Egresos de ejercicios anteriores


Formula:

$$\frac{SP}{TGO} \times 100$$

Medios de Verificación:

Presupuesto de Egresos o Cuenta Pública

	Miles de pesos	Indicador
SP	\$21,799,506.00	92.54 %
TGO	\$23,557,849.00	



92.54 %  
7.46 %



**TRIBUNAL ELECTORAL DEL ESTADO SAN LUIS POTOSI  
SAN LUIS POTOSI**

**Servicios Personales en el Gasto de Operación**

**Al 30/nov./2022**

Usu: ignacio  
Rep: rptIndicadoresFinancieros

Fecha y hora de Impresión | 02/dic./2022  
02:38 p. m.

---

MAGDA.DENNISE ADRIANA PORRAS GUERRERO  
PRESIDENTA DEL TRIBUNAL ELECTORAL

---

LIC.CESAR J.PORRAS FLORES  
SECRETARIO EJECUTIVO



TRIBUNAL ELECTORAL DEL ESTADO SAN LUIS POTOSI  
SAN LUIS POTOSI  
Proporción de los Servicios Personales  
Al 30/nov./2022

Usu: ignacio  
Rep: rptIndicadoresFinancieros

Fecha y hora de Impresión 02/dic./2022 02:39 p. m.

PRESUPUESTO  
INDICADORES DE GASTO

Nombre del Indicador:

Proporción de los Servicios Personales

Objetivo del Indicador:

Determinar la participación de los servicios personales con respecto al total de egresos

Variables que intervienen:

SP= Servicios Personales TE= Total de Egresos

Unidad de Medida:

Porcentaje

Base de Comparación

Presupuesto de Egresos de ejercicios anteriores


Formula:

$$\frac{SP}{TE} \times 100$$

Medios de Verificación:

Presupuesto de Egresos o Cuenta Pública

	Miles de pesos	Indicador
SP	\$23,557,849.00	74.48 %
TE	\$31,628,221.00	





**TRIBUNAL ELECTORAL DEL ESTADO SAN LUIS POTOSI**  
**SAN LUIS POTOSI**  
**Proporción de los Servicios Personales**  
**Al 30/nov./2022**

Usu: ignacio  
Rep: rptIndicadoresFinancieros

Fecha y hora de Impresión | 02/dic./2022  
02:39 p. m.

---

MAGDA.DENNISE ADRIANA PORRAS GUERRERO  
PRESIDENTA DEL TRIBUNAL ELECTORAL

---

LIC.CESAR J.PORRAS FLORES  
SECRETARIO EJECUTIVO